Vážený zákazník, aby bolo vaše stávkovanie ešte pohodlnejšie a príjemnejšie, pripravili sme pre vás nový, prehľadnejší časopis OK tip. V aktuálne tlačenej ponuke nájdete všetky potrebné podklady pre výber správnej stávky. Upozorňujeme však, že materiál je spracovaný z dostupných informácií vždy v pondelok kalendárneho týždňa a aktuálne a jediné správne údaje nájdete v dennej ponuke a na nástenkách stávkovej kancelárie . Nový časopis si môžete vybrať ako celok alebo po jednotlivých športoch. Presné informácie vám poskytne obsluha stávkovej kancelárie.

OK Tip 12/2016

FUTBAL

© **TIPSPORT, A.S.** AUTORSKÉ PRÁVA SÚ VYHRADENÉ A VYKONÁVA ICH VYDAVATEĽ. AKÉKOĽVEK ROZMNOŽOVANIE ČASTÍ ALEBO CELKU TEXTOV AKÝMKOĽVEK SPÔSOBOM BEZ PÍSOMNÉHO SÚHLASU VYDAVATEĽA JE ZAKÁZANÉ. ČASOPIS NEPRECHÁDZA JAZYKOVOU ÚPRAVOU. NA ZÁKLADE ÚDAJOV Z ČASOPISU O.K. TIP NIE JE MOŽNÁ REKLAMÁCIA UZAVRETEJ STÁVKY.

VYSVETLIVKY: **LM** – LIGA MAJSTROV; **EL** – EURÓPSKA LIGA; **VP** – VÍŤAZ NÁRODNÉHO POHÁRA; **LP** – VÍŤAZ LIGOVÉHO POHÁRA; **(V)** – ZÁPAS HRANÝ VONKU; **M** – MAJSTER; **VM** – VICEMAJSTER; **L3, ... L6** – UMIESTNENIE V LIGE; **P** – PREDKOLO; **K** – KOLO

LIGA MAJSTROV

ČÍSLO UDAL.	DEŇ	OSEMFINÁLE - ODVETY			STAV	PREDBEŽNÉ KURZY / SKUTOČNÉ KURZY 1	10	0	02	2	VÁŠ TIP	VÝSL.
709	16.03.	FC BARCELONA	-	ARSENAL	2:0	1,18	1,02	7,00	4,20	13,50		
710	16.03.	BAYERN	-	JUVENTUS	2:2	1,42	1,06	4,30	2,60	7,30		
763	15.03.	ATL. MADRID	-	PSV EINDHOVEN	0:0	1,31	1,03	5,05	3,35	11,90		
764	15.03.	MANCHESTER C.	-	D. KYJEV	3:1	1,56	1,13	4,20	2,37	5,70		

ČÍSLO UDAL.	DEŇ	1. POLČASY			PREDBEŽNÉ KURZY / SKUTOČNÉ KURZY 1	10	0	02	2	VÁŠ TIP	VÝSLEDOK
16651	16.03.	FC BARCELONA	-	ARSENAL	1,48	1,03	3,25	2,30	8,90		
16653	16.03.	BAYERN	-	JUVENTUS	1,90	1,06	2,40	1,72	6,60		
16575	15.03.	ATL. MADRID	-	PSV EINDHOVEN	1,75	1,02	2,40	1,86	9,30		
16577	15.03.	MANCHESTER C.	-	D. KYJEV	2,02	1,10	2,40	1,62	5,35		

ČÍSLO UDAL.	DEŇ	2. POLČASY			PREDBEŽNÉ KURZY / SKUTOČNÉ KURZY 1	10	0	02	2	VÁŠ TIP	VÝSLEDOK
16652	16.03.	FC BARCELONA	-	ARSENAL	1,44	1,03	3,60	2,40	8,40		
16654	16.03.	BAYERN	-	JUVENTUS	1,74	1,08	2,80	1,86	6,00		
16576	15.03.	ATL. MADRID	-	PSV EINDHOVEN	1,60	1,03	2,80	2,04	8,50		
16578	15.03.	MANCHESTER C.	-	D. KYJEV	1,90	1,12	2,70	1,72	4,95		

ČÍSLO UDAL.	DEŇ	POSTUPY			PREDBEŽNÉ KURZY / SKUTOČNÉ KURZY 1	2	VÁŠ TIP	VÝSLEDOK
703	16.03.	ARSENAL	-	FC BARCELONA	20,00	1,01		
704	16.03.	JUVENTUS	-	BAYERN	6,00	1,10		
705	15.03.	PSV EINDHOVEN	-	ATL.MADRID	3,20	1,30		
707	15.03.	D.KYJEV	-	MANCHESTER C.	20,00	1,01		

EURÓPSKA LIGA

ČÍSLO UDAL.	DEŇ	OSEMFINÁLE - ODVETY			STAV	PREDBEŽNÉ KURZY / SKUTOČNÉ KURZY 1	10	0	02	2	VÁŠ TIP	VÝSL.
725	17.03.	ANDERLECHT	-	Š. DONECK	1:3	2,60	1,40	3,04	1,43	2,70		
726	17.03.	FC SEVILLA	-	BASEL	0:0	1,40	1,05	4,45	2,70	7,50		
727	17.03.	LEVERKUSEN	-	VILLARREAL	0:2	1,75	1,16	3,40	1,94	4,75		
728	17.03.	VALENCIA	-	BILBAO	0:1	2,50	1,38	3,10	1,45	2,75		
729	17.03.	MANCHESTER U.	-	LIVERPOOL	0:2	2,40	1,33	3,00	1,50	2,97		
730	17.03.	LAZIO ROMA	-	SPARTA PRAHA	1:1	1,66	1,14	3,80	2,07	4,80		
731	17.03.	TOTTENHAM	-	DORTMUND	0:3	3,30	1,60	3,13	1,28	2,20		
732	17.03.	BRAGA	-	FENERBAHCE	0:1	2,17	1,28	3,13	1,60	3,30		

ČÍSLO UDAL.	DEŇ	1. POLČASY			PREDBEŽNÉ KURZY / SKUTOČNÉ KURZY 1	10	0	02	2	VÁŠ TIP	VÝSLEDOK
16890	17.03.	ANDERLECHT	-	Š. DONECK	3,24	1,25	2,04	1,26	3,30		
16897	17.03.	FC SEVILLA	-	BASEL	1,85	1,06	2,45	1,75	6,70		
16894	17.03.	LEVERKUSEN	-	VILLARREAL	2,33	1,12	2,12	1,47	5,00		
16896	17.03.	VALENCIA	-	BILBAO	3,17	1,24	2,03	1,26	3,40		
16898	17.03.	MANCHESTER U.	-	LIVERPOOL	3,05	1,21	2,02	1,28	3,60		
16900	17.03.	LAZIO ROMA	-	SPARTA PRAHA	2,18	1,12	2,27	1,53	4,95		
16902	17.03.	TOTTENHAM	-	DORTMUND	3,83	1,34	2,10	1,19	2,75		
16904	17.03.	BRAGA	-	FENERBAHCE	2,80	1,18	2,05	1,33	3,90		

ČÍSLO UDAL.	DEŇ	2. POLČASY			PREDBEŽNÉ KURZY / SKUTOČNÉ KURZY 1	10	0	02	2	VÁŠ TIP	VÝSLEDOK
16891	17.03.	ANDERLECHT	-	Š. DONECK	2,85	1,30	2,40	1,32	2,90		
16893	17.03.	FC SEVILLA	-	BASEL	1,73	1,07	2,80	1,88	6,20		
16895	17.03.	LEVERKUSEN	-	VILLARREAL	2,10	1,14	2,46	1,57	4,50		
16897	17.03.	VALENCIA	-	BILBAO	2,85	1,28	2,33	1,32	3,06		
16899	17.03.	MANCHESTER U.	-	LIVERPOOL	2,70	1,26	2,40	1,35	3,17		
16901	17.03.	LAZIO ROMA	-	SPARTA PRAHA	2,08	1,13	2,45	1,60	4,70		
16903	17.03.	TOTTENHAM	-	DORTMUND	3,34	1,42	2,50	1,24	2,46		
16905	17.03.	BRAGA	-	FENERBAHCE	2,53	1,22	2,34	1,40	3,50		

ČÍSLO UDAL.	DEŇ	POSTUPY			PREDBEŽNÉ KURZY / SKUTOČNÉ KURZY 1	2	VÁŠ TIP	VÝSLEDOK
30000	17.03.	Š.DONECK	-	ANDERLECHT	1,10	6,00		
30001	17.03.	BASEL	-	FC SEVILLA	2,90	1,35		
30002	17.03.	VILLARREAL	-	LEVERKUSEN	1,15	4,70		
30003	17.03.	BILBAO	-	VALENCIA	1,20	4,00		
30004	17.03.	LIVERPOOL	-	MANCHESTER U.	1,07	7,00		
30005	17.03.	SPARTA PRAHA	-	LAZIO ROMA	3,20	1,35		
30006	17.03.	DORTMUND	-	TOTTENHAM	1,01	17,00		
30007	17.03.	FENERBAHCE	-	BRAGA	1,25	3,50		

SLOVENSKÝ FUTBALOVÝ POHÁR

ČÍSLO UDAL.	DEŇ	ŠTVRŤFINÁLE			PREDBEŽNÉ KURZY / SKUTOČNÉ KURZY 1	10	0	02	2	VÁŠ TIP	VÝSLEDOK
	15.03.	Z. MORAVCE	-	RUŽOMBEROK	2,50	1,36	3,00	1,41	2,65		
	16.03.	VSS KOŠICE	-	TRENČÍN	8,40	2,93	4,50	1,03	1,30		
	15,03,	ŽILINA	-	D. STREDA	1,60	1,10	3,50	2,06	5,00		
	15,03,	SENICA	-	SLOVAN	4,37	1,91	3,40	1,13	1,70		

ČESKÝ FUTBALOVÝ POHÁR

ČÍSLO UDAL.	DEŇ	ŠTVRŤFINÁLE - ODVETY			STAV	PREDBEŽNÉ KURZY / SKUTOČNÉ KURZY 1	10	0	02	2	VÁŠ TIP	VÝSL.
	16.03.	OLOMOUC	-	PLZEŇ	2:4	5,00	2,06	3,50	1,10	1,60		
	15.03.	JABLONEC	-	DUKLA	0:0	1,90	1,20	3,25	1,71	3,61		

ČÍSLO UDAL.	DEŇ	ŠTVRŤFINÁLE - 1. ZÁPAS			PREDBEŽNÉ KURZY / SKUTOČNÉ KURZY 1	10	0	02	2	VÁŠ TIP	VÝSLEDOK
	16.03.	HR.KRÁLOVÉ	-	M.BOLESLAV	4,07	1,85	3,40	1,16	1,75		

BELGICKÝ FUTBALOVÝ POHÁR

ČÍSLO UDAL.	DEŇ	FINÁLE			PREDBEŽNÉ KURZY / SKUTOČNÉ KURZY 1	10	0	02	2	VÁŠ TIP	VÝSLEDOK
	20.03.	ST. LIEGE	-	FC BRUGGY	3,35	1,64	3,20	1,23	2,00		

CHORVÁTSKY FUTBALOVÝ POHÁR

ČÍSLO UDAL.	DEŇ	SEMIFINÁLE - 1. ZÁPASY			PREDBEŽNÉ KURZY / SKUTOČNÉ KURZY 1	10	0	02	2	VÁŠ TIP	VÝSLEDOK
	15.03.	RIJEKA	-	SLAVEN BELUPO	1,25	1,02	4,90	3,21	9,30		
	16.03.	HAJDUK SPLIT	-	D. ZAGREB	3,00	1,55	3,20	1,29	2,15		

DÁNSKY FUTBALOVÝ POHÁR

ČÍSLO UDAL.	DEŇ	ŠTVRŤFINÁLE			PREDBEŽNÉ KURZY / SKUTOČNÉ KURZY 1	10	0	02	2	VÁŠ TIP	VÝSLEDOK
	16.03.	FC KÖBENHAVN	-	RANDERS	1,55	1,07	3,50	2,15	5,50		

FÍNSKY LIGOVÝ POHÁR

ČÍSLO UDAL.	DEŇ	FINÁLE			PREDBEŽNÉ KURZY / SKUTOČNÉ KURZY 1	10	0	02	2	VÁŠ TIP	VÝSLEDOK
	19.03.	SJK SEINÄJOEN	-	LAHTI	1,75	1,16	3,40	1,85	4,07		

MAĎARSKÝ FUTBALOVÝ POHÁR

ČÍSLO UDAL.	DEŇ	SEMIFINÁLE - 1. ZÁPASY			PREDBEŽNÉ KURZY / SKUTOČNÉ KURZY 1	10	0	02	2	VÁŠ TIP	VÝSLEDOK
	16.03.	DEBRECEN	-	FERENCVÁROS	2,75	1,48	3,20	1,34	2,30		

	16.03.	ÚJPEST	-	BÉKÉSCSABA	1,40		1,04		4,10		2,52		6,50					

POĽSKÝ FUTBALOVÝ POHÁR

ČÍSLO UDAL.	DEŇ	SEMIFINÁLE - 1. ZÁPASY			PREDBEŽNÉ KURZY / SKUTOČNÉ KURZY 1		10		0		02		2		VÁŠ TIP	VÝSLEDOK
	15.03.	LECH POZNAŃ	-	SOSNOWIEC	1,30		1,02		4,50		3,00		8,40			
	16.03.	L.WARSZAWA	-	BYDGOSZCZ	1,30		1,02		4,50		3,00		8,40			

ŠKÓTSKY FUTBALOVÝ POHÁR

ČÍSLO UDAL.	DEŇ	5. KOLO			PREDBEŽNÉ KURZY / SKUTOČNÉ KURZY 1		10		0		02		2		VÁŠ TIP	VÝSLEDOK
	16.03.	CALEDONIAN	-	HIBERNIAN	2,20		1,30		3,20		1,52		2,91			

ŠVÉDSKY FUTBALOVÝ POHÁR

ČÍSLO UDAL.	DEŇ	ŠTVRŤFINÁLE			PREDBEŽNÉ KURZY / SKUTOČNÉ KURZY 1		10		0		02		2		VÁŠ TIP	VÝSLEDOK
3502	15,03,	AIK STOCKHOLM	-	HAMMARBY IF	1,83		1,19		3,40		1,77		3,85			

1. SLOVENSKÁ FUTBALOVÁ LIGA

ČÍSLO UDAL.	DEŇ	ZÁPASY 24. KOLA			VÝSLEDKY V ROKU 2015-2016 D	D	V	V	2014-2015 D	D	V	V	PREDBEŽNÉ KURZY 1	10	0	02	2	VÁŠ TIP	VÝSLEDOK
109	19.03.	SKALICA	-	MICHALOVCE	1: 0		1: 3						2,10	1,27	3,20	1,57	3,10		
110	19.03.	TRENČÍN	-	PODBREZOVÁ	2: 0	2: 1			2: 0	4: 1	2: 2		1,20	1,01	5,50	3,60	10,50		
111	18.03.	ŽILINA	-	Z. MORAVCE	5: 1		0: 4		4: 0	4: 1	6: 1		1,35	1,04	4,30	2,70	7,30		
112	19.03.	TRNAVA	-	D. STREDA	1: 2	2: 0			3: 1		0: 0	1: 0	1,50	1,06	3,60	2,25	6,00		
113	19.03.	SENICA	-	RUŽOMBEROK	1: 1		1: 0		1: 0	4: 2	1: 2		2,15	1,29	3,20	1,55	3,00		
114	20.03.	SLOVAN	-	MYJAVA	0: 1		2: 0		0: 1		1: 2	6: 3	1,35	1,04	4,30	2,70	7,30		

VÝSLEDKY POSLEDNÝCH ZÁPASOV (OZNAČENIE PÍSMENOM (V) ZNAMENÁ ZÁPAS HRANÝ VONKU)

D. STREDA	SENICA	3: 1	RUŽOMBEROK	1: 1	SKALICA	1: 0	MYJAVA	1: 1	Z. MORAVCE	2: 0	PODBREZOVÁ (V) 0: 0
MICHALOVCE	TRENČÍN	1: 3	SLOVAN (V)	0: 1	ŽILINA (V)	3: 2	TRNAVA	0: 1	SENICA (V)	1: 1	RUŽOMBEROK 1: 3
MYJAVA	TRNAVA	1: 0	SENICA	0: 0	RUŽOMBEROK (V)	0: 1	D. STREDA (V)	1: 1	SKALICA	3: 0	Z. MORAVCE (V) 3: 1
PODBREZOVÁ	ŽILINA	2: 0	SLOVAN	0: 1	TRNAVA (V)	0: 0	SENICA	1: 0	RUŽOMBEROK (V)	2: 3	D. STREDA 0: 0
RUŽOMBEROK	SKALICA	3: 1	D. STREDA (V)	1: 1	MYJAVA	1: 0	Z. MORAVCE (V)	2: 0	PODBREZOVÁ	3: 2	MICHALOVCE (V) 3: 1
SENICA	D. STREDA (V)	1: 3	MYJAVA (V)	0: 0	Z. MORAVCE	1: 1	PODBREZOVÁ (V)	0: 1	MICHALOVCE	1: 1	TRENČÍN (V) 0: 2
SKALICA	RUŽOMBEROK (V)	1: 3	TRENČÍN	1: 2	D. STREDA (V)	0: 1	ŽILINA	1: 0	MYJAVA (V)	0: 3	SLOVAN 0: 2
SLOVAN	Z. MORAVCE (V)	0: 0	MICHALOVCE	1: 0	PODBREZOVÁ (V)	1: 0	TRENČÍN (V)	2: 0	ŽILINA	2: 1	SKALICA (V) 2: 0
TRENČÍN	MICHALOVCE (V)	3: 1	ŽILINA (V)	3: 2	SKALICA (V)	2: 1	SLOVAN	0: 2	TRNAVA (V)	1: 1	SENICA 2: 0
TRNAVA	MYJAVA (V)	0: 1	Z. MORAVCE (V)	2: 2	PODBREZOVÁ	0: 0	MICHALOVCE (V)	1: 0	TRENČÍN	1: 1	ŽILINA (V) 0: 2
Z. MORAVCE	SLOVAN	0: 0	TRNAVA	2: 2	SENICA (V)	1: 1	RUŽOMBEROK	0: 2	D. STREDA (V)	0: 2	MYJAVA 1: 3
ŽILINA	PODBREZOVÁ (V)	0: 2	TRENČÍN	2: 3	MICHALOVCE	2: 3	SKALICA (V)	0: 1	SLOVAN (V)	1: 2	TRNAVA 2: 0

	TABUĽKA PO 23. KOLE	CELKOM						DOMA						VONKU					POZN.
1.	TRENČÍN	23	18	3	2	51: 20	3.09	57	10	1	2	31: 14	3.46	8	2	0	20: 6	2.60	LM
2.	SLOVAN	23	15	6	2	33: 14	2.04	51	9	1	1	19: 6	2.27	6	5	1	14: 8	1.83	EL
3.	MYJAVA	23	12	4	7	28: 26	2.35	40	6	2	2	15: 11	2.60	6	2	5	13: 15	2.15	EL
4.	D. STREDA	23	10	6	7	33: 25	2.52	36	7	3	2	20: 9	2.42	3	3	5	13: 16	2.64	
5.	RUŽOMBEROK	23	9	7	7	32: 29	2.65	34	5	4	3	19: 17	3.00	4	3	4	13: 12	2.27	
6.	ŽILINA	23	10	3	10	43: 34	3.35	33	7	2	3	29: 14	3.58	3	1	7	14: 20	3.09	
7.	TRNAVA	23	9	6	8	27: 27	2.35	33	6	3	3	14: 9	1.92	3	3	5	13: 18	2.82	
8.	SENICA	23	7	6	10	25: 32	2.48	27	3	5	3	14: 14	2.55	4	1	7	11: 18	2.42	
9.	Z. MORAVCE	23	5	7	11	31: 42	3.17	22	4	4	4	19: 15	2.83	1	3	7	12: 27	3.55	
10.	PODBREZOVÁ	23	5	5	13	29: 38	2.91	20	4	2	5	17: 13	2.73	1	3	8	12: 25	3.08	
11.	MICHALOVCE	23	5	3	15	24: 43	2.91	18	3	0	8	12: 20	2.91	2	3	7	12: 23	2.92	
12.	SKALICA	23	3	4	16	20: 46	2.87	13	2	3	6	9: 16	2.27	1	1	10	11: 30	3.42	ZOSTUP

2. SLOVENSKÁ FUTBALOVÁ LIGA

ČÍSLO UDAL.	DEŇ	DOHRÁVKY 19. KOLA			VÝSLEDKY V ROKU 2015-2016 D	D	V	V	2014-2015 D	D	V	V	PREDBEŽNÉ KURZY 1	10	0	02	2	VÁŠ TIP	VÝSLEDOK
	16.03.	FK POHRONIE	-	SEREĎ			1: 2		1: 3		0: 0		1,30	1,03	4,50	2,93	8,40		
	16.03.	SPIŠSKÁ N. V.	-	L. MIKULÁŠ			2: 1						2,60	1,36	2,85	1,38	2,66		

ČÍSLO UDAL.	DEŇ	ZÁPASY 21. KOLA			VÝSLEDKY V ROKU 2015-2016 D	D	V	V	2014-2015 D	D	V	V	PREDBEŽNÉ KURZY 1	10	0	02	2	VÁŠ TIP	VÝSLEDOK
	20.03.	ŠALA	-	SENEC			0: 2		5: 1		1: 1		1,85	1,19	3,30	1,75	3,74		
	20.03.	TRNAVA B	-	NITRA			0: 1		0: 3		1: 4		2,50	1,36	3,00	1,41	2,65		
	20.03.	B. BYSTRICA	-	SEREĎ			0: 2						2,00	1,23	3,20	1,64	3,35		
	20.03.	D. LUŽNÁ	-	NOVÉ MESTO			0: 0						2,30	1,34	3,20	1,48	2,75		
	20.03.	FK POHRONIE	-	ISKRA BORČICE			0: 4						2,10	1,27	3,20	1,57	3,10		
	19.03.	SLOVAN B	-	ŽILINA B			1: 4		0: 3		0: 1		2,35	1,34	3,15	1,46	2,72		
	20.03.	LOKO KOŠICE	-	L. MIKULÁŠ			1: 0		0: 3		0: 1		2,30	1,34	3,20	1,48	2,75		
	20.03.	SPIŠSKÁ N. V.	-	R. SOBOTA			0: 1						1,90	1,20	3,25	1,71	3,61		
	20.03.	POPRAD	-	PREŠOV			0: 1		1: 3		1: 5		2,45	1,37	3,10	1,42	2,63		
	20.03.	FK HANISKA	-	ZVOLEN			1: 3						2,30	1,34	3,20	1,48	2,75		
	20.03.	TEPLIČKA N. V.	-	BARDEJOV			1: 2						2,40	1,36	3,15	1,44	2,65		

VÝSLEDKY POSLEDNÝCH ZÁPASOV (OZNAČENIE PÍSMENOM (V) ZNAMENÁ ZÁPAS HRANÝ VONKU)

B. BYSTRICA	NITRA (V)	1: 1	ŠALA	2: 0	TRNAVA B (V)	2: 0	SENEC	1: 0	D. LUŽNÁ	3: 0	FK POHRONIE (V) 0: 1
BARDEJOV	VSS KOŠICE (V)	1: 4	L. MIKULÁŠ (V)	0: 2	ZVOLEN	0: 1	PREŠOV (V)	1: 2	R. SOBOTA	2: 0	LOKO KOŠICE (V) 2: 3
D. LUŽNÁ	SEREĎ (V)	2: 1	NITRA	0: 1	ŠALA (V)	2: 0	TRNAVA B	1: 0	B. BYSTRICA (V)	0: 3	SENEC 1: 0
DOLNÝ KUBÍN	PREŠOV (V)	0: 2	R. SOBOTA	4: 2	LOKO KOŠICE (V)	2: 1	SPIŠSKÁ N. V.	1: 3	POPRAD (V)	1: 4	FK HANISKA (V) 0: 1
FK HANISKA	PREŠOV (V)	0: 6	R. SOBOTA	2: 1	LOKO KOŠICE (V)	0: 1	SPIŠSKÁ N. V.	1: 0	POPRAD (V)	1: 4	L. MIKULÁŠ 1: 1
FK POHRONIE	NOVÉ MESTO (V)	1: 0	NITRA (V)	2: 2	ŠALA	1: 0	TRNAVA B (V)	2: 0	B. BYSTRICA	1: 0	D. LUŽNÁ (V) 1: 1
ISKRA BORČICE	SLOVAN B	2: 0	ŽILINA B (V)	0: 0	SENEC (V)	5: 3	NOVÉ MESTO	0: 0	SEREĎ (V)	0: 1	NITRA 1: 0
L. MIKULÁŠ	VSS KOŠICE	3: 0	BARDEJOV	2: 0	POPRAD (V)	2: 1	ZVOLEN	2: 0	FK HANISKA (V)	1: 1	PREŠOV 4: 3
LOKO KOŠICE	SPIŠSKÁ N. V.	3: 0	POPRAD (V)	1: 1	FK HANISKA	1: 0	ZVOLEN (V)	0: 1	TEPLIČKA N. V. (V)	1: 0	DOLNÝ KUBÍN 1: 2
NITRA	B. BYSTRICA	1: 1	D. LUŽNÁ (V)	1: 0	FK POHRONIE	2: 2	SLOVAN B (V)	2: 3	ŽILINA B	5: 1	ISKRA BORČICE (V) 0: 1
NOVÉ MESTO	FK POHRONIE	0: 1	SLOVAN B (V)	0: 3	ŽILINA B	2: 0	ISKRA BORČICE (V)	0: 0	SENEC (V)	2: 4	SEREĎ 2: 0
POPRAD	LOKO KOŠICE	1: 1	SPIŠSKÁ N. V. (V)	1: 0	L. MIKULÁŠ	1: 2	FK HANISKA	4: 1	TEPLIČKA N. V. (V)	4: 2	DOLNÝ KUBÍN 4: 1
PREŠOV	FK HANISKA	6: 0	TEPLIČKA N. V. (V)	4: 0	DOLNÝ KUBÍN	2: 0	VSS KOŠICE (V)	1: 1	BARDEJOV	2: 1	ZVOLEN (V) 1: 1
R. SOBOTA	FK HANISKA (V)	1: 2	TEPLIČKA N. V.	2: 2	DOLNÝ KUBÍN (V)	2: 4	VSS KOŠICE	1: 2	BARDEJOV (V)	0: 2	ZVOLEN 0: 1
SENEC	ŽILINA B	1: 3	TRNAVA B (V)	1: 2	ISKRA BORČICE	3: 5	B. BYSTRICA (V)	0: 1	NOVÉ MESTO	4: 2	D. LUŽNÁ (V) 0: 1
SEREĎ	D. LUŽNÁ	1: 2	SLOVAN B	2: 3	ŽILINA B (V)	0: 0	ISKRA BORČICE	1: 0	NOVÉ MESTO (V)	0: 2	SENEC (V) 3: 1
SLOVAN B	ISKRA BORČICE (V)	0: 2	NOVÉ MESTO	3: 0	SEREĎ (V)	3: 2	NITRA	3: 2	ŠALA (V)	1: 2	TRNAVA B 1: 3
SPIŠSKÁ N. V.	LOKO KOŠICE (V)	0: 3	POPRAD	0: 1	FK HANISKA (V)	0: 1	TEPLIČKA N. V.	1: 0	DOLNÝ KUBÍN (V)	3: 1	VSS KOŠICE 0: 3
TEPLIČKA N. V.	ZVOLEN (V)	0: 1	PREŠOV	0: 4	R. SOBOTA (V)	2: 2	LOKO KOŠICE	0: 1	SPIŠSKÁ N. V. (V)	0: 1	POPRAD 2: 4
TRNAVA B	ŠALA (V)	0: 1	SENEC	2: 1	B. BYSTRICA	0: 2	D. LUŽNÁ (V)	0: 1	FK POHRONIE	0: 2	SLOVAN B (V) 3: 1
VSS KOŠICE	L. MIKULÁŠ (V)	0: 3	BARDEJOV	4: 1	ZVOLEN (V)	0: 0	PREŠOV	1: 1	R. SOBOTA (V)	2: 1	LOKO KOŠICE 3: 1
ZVOLEN	TEPLIČKA N. V.	1: 0	VSS KOŠICE	0: 0	LOKO KOŠICE	1: 0	BARDEJOV (V)	1: 0	L. MIKULÁŠ (V)	0: 2	PREŠOV 1: 1
ŽILINA B	SENEC (V)	3: 1	ISKRA BORČICE	0: 0	NOVÉ MESTO (V)	0: 2	SEREĎ	0: 0	NITRA (V)	1: 5	ŠALA 6: 2
ŠALA	TRNAVA B	1: 0	B. BYSTRICA (V)	0: 2	D. LUŽNÁ	0: 2	FK POHRONIE (V)	0: 1	SLOVAN B	2: 1	ŽILINA B (V) 2: 6

	TABUĽKA SKUPINA VÝCHOD	CELKOM						DOMA						VONKU					POZN.
1.	VSS KOŠICE	19	12	3	4	33:15	2.53	39	8	2	0	26:5	3.10	4	1	4	7:10	1.89	0 TITUL
2.	PREŠOV	18	10	6	2	42:15	3.17	36	8	2	0	25:2	2.70	2	4	2	17:13	3.75	0 TITUL
3.	L. MIKULÁŠ	18	9	5	4	29:16	2.50	32	7	1	2	21:6	2.70	2	4	2	8:10	2.25	0 TITUL
4.	ZVOLEN	18	9	3	6	22:19	2.28	30	6	3	1	16:4	2.00	3	0	5	6:15	2.63	0 TITUL
5.	LOKO KOŠICE	18	8	4	6	25:20	2.50	28	6	1	3	19:12	3.10	2	3	3	6:8	1.75	0 TITUL
6.	BARDEJOV	18	8	3	7	28:25	2.94	27	7	1	1	20:8	3.11	1	2	6	8:17	2.78	0 TITUL
7.	POPRAD	17	7	3	7	25:21	2.71	24	6	2	2	22:11	3.30	1	1	5	3:10	1.86	0 ZOSTUP
8.	FK HANISKA	18	7	3	8	18:29	2.61	24	7	1	2	12:8	2.00	0	2	6	6:21	3.38	0 ZOSTUP
9.	TEPLIČKA N. V.	18	3	4	11	14:34	2.67	13	2	3	5	10:18	2.80	1	1	6	4:16	2.50	0 ZOSTUP
10.	SPIŠSKÁ N. V.	17	3	3	11	12:32	2.59	12	3	2	4	10:13	2.56	0	1	7	2:19	2.63	0 ZOSTUP
11.	R. SOBOTA	17	2	3	12	12:34	2.71	6	3	2	4	7:10	1.89	-1	1	8	5:24	3.63	0 ZOSTUP

	TABUĽKA SKUPINA ZÁPAD	CELKOM						DOMA						VONKU					POZN.
1.	ISKRA BORČICE	20	12	3	5	39:18	2.85	39	7	2	1	23:6	2.90	5	1	4	16:12	2.80	0 TITUL
2.	FK POHRONIE	19	12	3	4	26:18	2.32	39	8	0	1	15:4	2.11	4	3	3	11:14	2.50	0 TITUL
3.	ŽILINA B	20	8	8	4	35:26	3.05	32	4	6	0	18:9	2.70	4	2	4	17:17	3.40	0 TITUL
4.	NITRA	20	9	3	8	37:26	3.15	30	7	2	1	28:8	3.60	2	1	7	9:18	2.70	0 TITUL
5.	NOVÉ MESTO	20	8	4	8	22:22	2.20	28	5	2	3	13:10	2.30	3	2	5	9:12	2.10	0 TITUL
6.	D. LUŽNÁ	20	8	4	8	25:30	2.75	28	5	2	3	16:12	2.80	3	2	5	9:18	2.70	0 TITUL
7.	B. BYSTRICA	20	8	3	9	21:24	2.25	27	7	1	2	15:7	2.20	1	2	7	6:17	2.30	0 ZOSTUP
8.	SEREĎ	19	8	3	8	21:25	2.42	27	6	1	3	14:9	2.30	2	2	5	7:16	2.56	0 ZOSTUP
9.	ŠALA	20	8	1	11	24:34	2.90	25	6	0	4	13:12	2.50	2	1	7	11:22	3.30	0 ZOSTUP
10.	SLOVAN B	20	7	3	10	32:39	3.55	24	5	2	3	21:14	3.50	2	1	7	11:25	3.60	0 ZOSTUP
11.	TRNAVA B	20	7	0	13	15:24	1.95	21	5	0	5	9:10	1.90	2	0	8	6:14	2.00	0 ZOSTUP

12.	SENEC	20	5	3	12	26:37	3.15	18	5	1	4	20:17	3.70	0	2	8	6:20	2.60	0 ZOSTUP

ČESKÁ FUTBALOVÁ LIGA - U21

TABUĽKA		CELKOM						DOMA				VONKU				POZN.
1.	SPARTA PRAHA	21	18	0	3	62:18	54	9	0	1	28:5	9	0	2	34:13	
2.	OSTRAVA	20	13	2	5	48:28	41	6	2	2	26:12	7	0	3	22:16	
3.	TEPLICE	21	11	4	6	40:30	37	7	1	3	24:15	4	3	3	16:15	
4.	PŘÍBRAM	21	11	4	6	38:32	37	8	1	2	24:10	3	3	4	14:22	
5.	M. BOLESLAV	22	11	3	8	51:36	36	8	1	2	32:12	3	2	6	19:24	
6.	BRNO	21	11	2	8	46:27	35	8	0	2	35:8	3	2	6	11:19	
7.	SLAVIA PRAHA	21	10	5	6	45:36	35	4	4	2	22:13	6	1	4	23:23	
8.	PLZEŇ	22	9	7	6	35:30	34	7	3	1	23:12	2	4	5	12:18	
9.	JABLONEC	21	9	3	9	44:28	30	5	1	5	27:15	4	2	4	17:13	
10.	JIHLAVA	20	7	6	7	36:31	27	3	3	4	17:19	4	3	3	19:12	
11.	LIBEREC	21	6	7	8	31:39	25	4	3	3	17:15	2	4	5	14:24	
12.	BOHEMIANS 1905	21	8	1	12	27:36	25	5	0	6	17:21	3	1	6	10:15	
13.	HR. KRÁLOVÉ	21	6	5	10	28:42	23	3	4	4	18:20	3	1	6	10:22	
14.	TŘINEC	22	6	5	11	24:47	23	4	3	4	12:13	2	2	7	12:34	
15.	DUKLA	22	4	5	13	30:55	17	3	3	5	20:21	1	2	8	10:34	
16.	Č. BUDEJOVICE	20	4	4	12	30:50	16	2	3	5	16:22	2	1	7	14:28	
17.	ZNOJMO	21	2	3	16	32:82	9	2	1	7	21:35	0	2	9	11:47	

1. ČESKÁ FUTBALOVÁ LIGA

ČÍSLO UDAL.	DEŇ	ZÁPASY 22. KOLA			VÝSLEDKY V ROKU 2015-2016 D	VÝSLEDKY V ROKU 2015-2016 V	VÝSLEDKY V ROKU 2014-2015 D	VÝSLEDKY V ROKU 2014-2015 V	PREDBEŽNÉ KURZY 1	10	0	02	2	VÁŠ TIP	VÝSLEDOK
1	19.03.	ZLÍN	-	OLOMOUC		1: 1			2,25	1,32	3,20	1,50	2,82		
2	19.03.	BRNO	-	DUKLA		2: 1	0: 1	1: 1	2,15	1,29	3,20	1,55	3,00		
3	19.03.	M. BOLESLAV	-	JABLONEC		2: 1	1: 1	0: 1	1,80	1,16	3,30	1,80	3,96		
4	20.03.	SPARTA PRAHA	-	SLAVIA PRAHA		0: 1	2: 1	2: 0	1,55	1,07	3,50	2,15	5,50		
5	20.03.	LIBEREC	-	PLZEŇ		1: 2	1: 1	0: 2	3,10	1,57	3,20	1,27	2,10		
6	18.03.	JIHLAVA	-	PŘÍBRAM		1: 4	0: 1	1: 1	2,20	1,30	3,20	1,52	2,91		
7	19.03.	BOHEMIANS 1905	-	SLOVÁCKO		0: 1	1: 2	1: 4	2,15	1,29	3,20	1,55	3,00		
8	19.03.	OSTRAVA	-	TEPLICE		0: 1	1: 1	0: 1	3,74	1,75	3,30	1,19	1,85		

VÝSLEDKY POSLEDNÝCH ZÁPASOV (OZNAČENIE PÍSMENOM (V) ZNAMENÁ ZÁPAS HRANÝ VONKU)

BOHEMIANS 1905	PLZEŇ (V)	0: 2	TEPLICE	1: 1	PŘÍBRAM (V)	0: 0	DUKLA	1: 0	OLOMOUC (V)	2: 2	JABLONEC 2: 1
BRNO	SLOVÁCKO (V)	1: 2	ZLÍN	2: 0	JABLONEC (V)	0: 3	OLOMOUC	2: 0	SLAVIA PRAHA (V)	0: 2	M. BOLESLAV 1: 1
DUKLA	JIHLAVA	0: 1	OSTRAVA (V)	2: 1	BOHEMIANS 1905 (V)	0: 1	LIBEREC	2: 0	PLZEŇ (V)	0: 3	TEPLICE 4: 0
JABLONEC	OSTRAVA	1: 1	SPARTA PRAHA (V)	1: 2	BRNO	3: 0	LIBEREC (V)	2: 3	JIHLAVA	2: 0	BOHEMIANS 1905 (V) 1: 2
JIHLAVA	DUKLA (V)	1: 0	OLOMOUC	2: 1	SLOVÁCKO (V)	1: 3	SLAVIA PRAHA	0: 0	JABLONEC (V)	0: 2	ZLÍN 2: 2
LIBEREC	PŘÍBRAM (V)	1: 0	SLOVÁCKO	0: 0	TEPLICE (V)	3: 0	JABLONEC	3: 2	DUKLA (V)	0: 2	SLAVIA PRAHA 2: 1
M. BOLESLAV	TEPLICE (V)	0: 0	SLAVIA PRAHA	2: 1	ZLÍN (V)	2: 0	SPARTA PRAHA (V)	0: 2	OSTRAVA	3: 0	BRNO (V) 1: 1
OLOMOUC	SPARTA PRAHA	0: 2	JIHLAVA (V)	1: 2	PLZEŇ	0: 1	BRNO (V)	0: 2	BOHEMIANS 1905	2: 2	PŘÍBRAM (V) 0: 3
OSTRAVA	JABLONEC (V)	1: 1	DUKLA	1: 2	SLAVIA PRAHA (V)	1: 3	ZLÍN	3: 0	M. BOLESLAV (V)	0: 3	SPARTA PRAHA 0: 1
PLZEŇ	BOHEMIANS 1905	2: 0	PŘÍBRAM	4: 0	OLOMOUC (V)	1: 0	TEPLICE	1: 0	SLOVÁCKO (V)	2: 1	DUKLA 3: 0
PŘÍBRAM	LIBEREC	0: 1	PLZEŇ (V)	0: 4	BOHEMIANS 1905	0: 0	SLOVÁCKO	0: 1	TEPLICE (V)	0: 2	OLOMOUC 3: 0
SLAVIA PRAHA	ZLÍN	1: 0	M. BOLESLAV (V)	1: 2	OSTRAVA	3: 1	JIHLAVA (V)	0: 0	BRNO	2: 0	LIBEREC (V) 1: 2
SLOVÁCKO	BRNO	2: 1	LIBEREC (V)	0: 0	JIHLAVA	3: 1	PŘÍBRAM (V)	1: 0	PLZEŇ	1: 2	TEPLICE 4: 2
SPARTA PRAHA	OLOMOUC (V)	2: 0	JABLONEC	2: 1	M. BOLESLAV	2: 0	ZLÍN (V)	2: 1	OSTRAVA (V)	1: 0	BRNO 2: 1
TEPLICE	M. BOLESLAV	0: 0	BOHEMIANS 1905 (V)	1: 1	LIBEREC	0: 3	PLZEŇ (V)	0: 1	PŘÍBRAM	2: 0	SLOVÁCKO (V) 2: 4
ZLÍN	SLAVIA PRAHA (V)	0: 1	BRNO (V)	0: 2	M. BOLESLAV	0: 2	OSTRAVA (V)	0: 3	SPARTA PRAHA	1: 2	JIHLAVA (V) 2: 2

TABUĽKA PO 21. KOLE		CELKOM							DOMA					VONKU					POZN.
1.	PLZEŇ	21	17	2	2	44: 14	2.76	53	10	1	0	25: 7	2.91	7	1	2	19: 7	2.60	LM
2.	SPARTA PRAHA	20	15	2	3	43: 12	2.75	47	10	0	0	28: 4	3.20	5	2	3	15: 8	2.30	LM
3.	M. BOLESLAV	21	11	6	4	46: 27	3.48	39	8	1	1	33: 13	4.60	3	5	3	13: 14	2.45	EL
4.	LIBEREC	21	11	6	4	34: 23	2.71	39	8	2	0	21: 8	2.90	3	4	4	13: 15	2.55	EL
5.	SLAVIA PRAHA	21	10	6	5	30: 18	2.29	36	6	4	1	19: 10	2.64	4	2	4	11: 8	1.90	
6.	SLOVÁCKO	21	9	3	9	28: 35	3.00	30	7	1	3	21: 16	3.36	2	2	6	7: 19	2.60	
7.	BRNO	21	8	4	9	22: 29	2.43	28	7	1	2	14: 10	2.40	1	3	7	8: 19	2.45	
8.	JABLONEC	21	6	9	6	35: 27	2.95	27	3	6	2	18: 11	2.64	3	3	4	17: 16	3.30	
9.	DUKLA	20	6	7	7	28: 26	2.70	25	5	2	3	16: 8	2.40	1	5	4	12: 18	3.00	
10.	ZLÍN	21	7	3	11	23: 35	2.76	24	5	1	4	13: 12	2.50	2	2	7	10: 23	3.00	
11.	TEPLICE	21	6	5	10	28: 35	3.00	23	4	4	3	13: 12	2.27	2	1	7	15: 23	3.80	
12.	JIHLAVA	21	6	5	10	22: 37	2.81	23	3	5	2	13: 12	2.50	3	0	8	9: 25	3.09	
13.	BOHEMIANS 1905	21	4	10	7	23: 29	2.48	22	4	4	2	12: 9	2.10	0	6	5	11: 20	2.82	
14.	PŘÍBRAM	21	6	3	12	23: 38	2.90	21	3	2	6	14: 19	3.00	3	1	6	9: 19	2.80	
15.	OLOMOUC	21	3	7	11	17: 35	2.48	16	2	5	4	11: 14	2.27	1	2	7	6: 21	2.70	ZOSTUP
16.	OSTRAVA	21	2	2	17	18: 44	2.95	8	2	1	7	10: 18	2.80	0	1	10	8: 26	3.09	ZOSTUP

2. ČESKÁ FUTBALOVÁ LIGA

ČÍSLO UDAL.	DEŇ	ZÁPASY 19. KOLA			VÝSLEDKY V ROKU 2015-2016 D	VÝSLEDKY V ROKU 2015-2016 V	VÝSLEDKY V ROKU 2014-2015 D	VÝSLEDKY V ROKU 2014-2015 V	PREDBEŽNÉ KURZY 1	10	0	02	2	VÁŠ TIP	VÝSLEDOK
1309	19.03.	VLAŠIM	-	ÚSTÍ N. L.		0: 3	1: 0	0: 2	2,65	1,36	2,80	1,36	2,65		
1310	18.03.	OPAVA	-	KARVINÁ		0: 3	0: 0	0: 1	2,50	1,36	3,00	1,41	2,65		
1311	19.03.	PARDUBICE	-	FK TÁBORSKO		1: 2	0: 3	1: 0	2,00	1,23	3,20	1,64	3,35		
1312	19.03.	FR. MÍSTEK	-	HR. KRÁLOVÉ		0: 1			2,75	1,48	3,20	1,34	2,30		
1313	19.03.	VYŠEHRAD	-	TŘINEC		3: 3			2,30	1,34	3,20	1,48	2,75		
1314	20.03.	VARNSDORF	-	OLOMOUC B		0: 5			2,40	1,36	3,15	1,44	2,65		

VÝSLEDKY POSLEDNÝCH ZÁPASOV (OZNAČENIE PÍSMENOM (V) ZNAMENÁ ZÁPAS HRANÝ VONKU)

FK TÁBORSKO	OLOMOUC B (V)	1: 1	HR. KRÁLOVÉ (V)	0: 1	SOKOLOV	0: 0	KARVINÁ	0: 2	ZNOJMO (V)	2: 4	TŘINEC 5: 1
FR. MÍSTEK	VLAŠIM	2: 1	TŘINEC (V)	1: 1	VYŠEHRAD	3: 2	Č. BUDEJOVICE (V)	1: 1	ZNOJMO	0: 2	PARDUBICE 3: 3
HR. KRÁLOVÉ	OLOMOUC B	3: 0	FK TÁBORSKO	1: 0	ÚSTÍ N. L.	0: 0	SOKOLOV (V)	1: 1	TŘINEC	5: 0	KARVINÁ (V) 1: 0
KARVINÁ	VYŠEHRAD (V)	2: 0	ZNOJMO	3: 0	PARDUBICE (V)	0: 1	ÚSTÍ N. L.	1: 0	FK TÁBORSKO (V)	2: 0	HR. KRÁLOVÉ 0: 1
OLOMOUC B	HR. KRÁLOVÉ (V)	0: 3	FK TÁBORSKO	1: 1	ÚSTÍ N. L. (V)	1: 2	OPAVA (V)	0: 4	SOKOLOV	1: 2	VLAŠIM (V) 1: 3
OPAVA	VYŠEHRAD	1: 1	VLAŠIM (V)	0: 0	Č. BUDEJOVICE	2: 2	ZNOJMO (V)	1: 3	OLOMOUC B	4: 0	PARDUBICE (V) 1: 2
PARDUBICE	TŘINEC (V)	1: 0	KARVINÁ	1: 0	Č. BUDEJOVICE (V)	1: 1	OPAVA	2: 1	VYŠEHRAD (V)	0: 1	VLAŠIM 2: 0
SOKOLOV	VLAŠIM	1: 0	VARNSDORF	3: 0	FK TÁBORSKO (V)	0: 0	HR. KRÁLOVÉ	1: 1	OLOMOUC B (V)	2: 1	ÚSTÍ N. L. 1: 1
TŘINEC	Č. BUDEJOVICE (V)	1: 3	PARDUBICE	0: 1	VARNSDORF (V)	0: 2	FR. MÍSTEK	1: 1	HR. KRÁLOVÉ (V)	0: 5	FK TÁBORSKO (V) 1: 5
VARNSDORF	ÚSTÍ N. L. (V)	0: 0	SOKOLOV (V)	0: 3	TŘINEC	2: 0	VYŠEHRAD (V)	0: 1	VLAŠIM	2: 2	OPAVA (V) 0: 1
VLAŠIM	SOKOLOV (V)	0: 1	OPAVA	0: 0	VYŠEHRAD	3: 0	FR. MÍSTEK (V)	1: 2	ZNOJMO	1: 1	VARNSDORF (V) 2: 2
VYŠEHRAD	OPAVA (V)	1: 1	KARVINÁ	0: 2	VLAŠIM (V)	0: 3	Č. BUDEJOVICE (V)	0: 2	VARNSDORF	1: 0	FR. MÍSTEK (V) 2: 3
ZNOJMO	ÚSTÍ N. L.	2: 1	KARVINÁ (V)	0: 3	OPAVA	3: 1	VLAŠIM (V)	1: 1	Č. BUDEJOVICE	3: 1	FK TÁBORSKO 4: 2
Č. BUDEJOVICE	TŘINEC	3: 1	OPAVA (V)	2: 2	VYŠEHRAD	2: 0	PARDUBICE	1: 1	ZNOJMO (V)	1: 3	FR. MÍSTEK 1: 1
ÚSTÍ N. L.	VARNSDORF	0: 0	ZNOJMO (V)	1: 2	OLOMOUC B	2: 1	HR. KRÁLOVÉ (V)	0: 0	KARVINÁ (V)	0: 1	SOKOLOV (V) 1: 1

TABUĽKA PO 18. KOLE		CELKOM							DOMA					VONKU					POZN.
1.	ZNOJMO	16	11	3	2	35: 16	3.19	36	8	1	0	25: 9	3.78	3	2	2	10: 7	2.43	POSTUP
2.	SOKOLOV	16	8	8	0	23: 10	2.06	32	5	4	0	15: 6	2.33	3	4	0	8: 4	1.71	POSTUP
3.	KARVINÁ	16	9	4	3	26: 6	2.00	31	6	1	1	17: 1	2.25	3	3	2	9: 5	1.75	
4.	HR. KRÁLOVÉ	16	8	7	1	26: 9	2.19	31	5	4	0	18: 5	2.56	3	3	1	8: 4	1.71	
5.	ÚSTÍ N. L.	17	7	7	3	27: 16	2.53	28	4	3	1	17: 9	3.25	3	4	2	10: 7	1.89	
6.	PARDUBICE	15	6	5	4	19: 17	2.40	23	5	2	0	11: 4	2.14	1	3	4	8: 13	2.63	
7.	FK TÁBORSKO	16	5	7	4	24: 22	2.88	22	4	3	1	12: 7	2.38	1	4	3	12: 15	3.38	
8.	OPAVA	17	4	8	5	23: 24	2.76	20	4	3	2	15: 10	2.78	0	5	3	8: 14	2.75	
9.	Č. BUDEJOVICE	16	3	8	5	21: 27	3.00	17	2	4	2	11: 10	2.63	1	4	3	10: 17	3.38	
10.	VLAŠIM	17	3	7	7	17: 21	2.24	16	3	6	0	11: 4	1.67	0	1	7	6: 17	2.88	
11.	OLOMOUC B	17	4	2	11	18: 35	3.12	14	3	2	3	11: 10	2.63	1	0	8	7: 25	3.56	
12.	TŘINEC	16	3	4	9	18: 32	3.13	13	2	3	2	11: 7	2.57	1	1	7	7: 25	3.56	
13.	VYŠEHRAD	17	3	4	10	11: 32	2.53	13	3	1	4	4: 11	1.88	0	3	6	7: 21	3.11	
14.	FR. MÍSTEK	14	2	6	6	14: 22	2.57	12	2	3	2	12: 14	3.71	0	3	4	2: 8	1.43	
15.	VARNSDORF	16	2	6	8	15: 28	2.69	12	2	3	2	10: 10	2.86	0	3	6	5: 18	2.56	ZOSTUP

1. NEMECKÁ FUTBALOVÁ LIGA

ČÍSLO UDAL.	DEŇ	ZÁPASY 27. KOLA			VÝSLEDKY V ROKU 2015-2016 D	VÝSLEDKY V ROKU 2015-2016 V	VÝSLEDKY V ROKU 2014-2015 D	VÝSLEDKY V ROKU 2014-2015 V	PREDBEŽNÉ KURZY 1	10	0	02	2	VÁŠ TIP	VÝSLEDOK
47	18.03.	SCHALKE	-	M'GLADBACH		1: 3	1: 0	1: 4	2,30	1,34	3,20	1,48	2,75		
48	19.03.	WOLFSBURG	-	DARMSTADT		1: 0			1,50	1,06	3,60	2,25	6,00		
49	19.03.	HAMBURG	-	HOFFENHEIM		1: 0	1: 1	0: 3	2,20	1,30	3,20	1,52	2,91		
50	20.03.	STUTTGART	-	LEVERKUSEN		3: 4	3: 3	0: 4	2,65	1,41	3,00	1,36	2,50		
51	20.03.	AUGSBURG	-	DORTMUND		1: 5	2: 3	1: 0	6,00	2,25	3,60	1,06	1,50		
52	19.03.	BREMEN	-	MAINZ		3: 1	0: 0	2: 1	2,35	1,34	3,15	1,46	2,72		
53	19.03.	FRANKFURT	-	HANNOVER		2: 1	2: 2	0: 1	1,85	1,19	3,30	1,75	3,74		
54	19.03.	1. FC KOLÍN	-	BAYERN		0: 4	0: 2	1: 4	8,40	2,93	4,50	1,03	1,30		

55	19.03.	HERTHA	-	INGOLSTADT		1: 0			2,05	1,25	3,20	1,60	3,22		

VÝSLEDKY POSLEDNÝCH ZÁPASOV (OZNAČENIE PÍSMENOM (V) ZNAMENÁ ZÁPAS HRANÝ VONKU)

1. FC KOLÍN	HANNOVER (V)	2: 0	SCHALKE	1: 3	INGOLSTADT (V)	1: 1	HERTHA	0: 1	M'GLADBACH (V)	0: 1	FRANKFURT	3: 1
AUGSBURG	DARMSTADT (V)	2: 2	LEVERKUSEN	3: 3	HOFFENHEIM (V)	1: 2	M'GLADBACH	2: 2	HANNOVER (V)	1: 0	BAYERN	1: 3
BAYERN	BREMEN	5: 0	DORTMUND (V)	0: 0	MAINZ	1: 2	WOLFSBURG (V)	2: 0	DARMSTADT	3: 1	AUGSBURG (V)	3: 1
BREMEN	BAYERN (V)	0: 5	HANNOVER	4: 1	LEVERKUSEN (V)	4: 1	DARMSTADT	2: 2	INGOLSTADT (V)	0: 2	HOFFENHEIM	1: 1
DARMSTADT	AUGSBURG	2: 2	MAINZ (V)	0: 0	DORTMUND	0: 2	BREMEN (V)	2: 2	BAYERN (V)	1: 3	LEVERKUSEN	1: 2
DORTMUND	MAINZ	2: 0	BAYERN	0: 0	DARMSTADT (V)	2: 0	HOFFENHEIM	3: 1	LEVERKUSEN (V)	1: 0	HANNOVER	1: 0
FRANKFURT	M'GLADBACH (V)	0: 3	INGOLSTADT	1: 1	HERTHA (V)	0: 2	SCHALKE	0: 0	HAMBURG	0: 0	1. FC KOLÍN (V)	1: 3
HAMBURG	LEVERKUSEN (V)	0: 1	HERTHA	2: 0	SCHALKE (V)	2: 3	INGOLSTADT	1: 1	FRANKFURT (V)	0: 0	M'GLADBACH	3: 2
HANNOVER	1. FC KOLÍN	0: 2	BREMEN (V)	1: 4	WOLFSBURG	0: 4	STUTTGART (V)	2: 1	AUGSBURG	0: 1	DORTMUND (V)	0: 1
HERTHA	SCHALKE	2: 0	HAMBURG (V)	0: 2	FRANKFURT	2: 0	1. FC KOLÍN (V)	1: 0	WOLFSBURG	1: 1	STUTTGART (V)	0: 2
HOFFENHEIM	WOLFSBURG	1: 0	STUTTGART (V)	1: 5	AUGSBURG	2: 1	DORTMUND (V)	1: 3	MAINZ	3: 2	BREMEN (V)	1: 1
INGOLSTADT	STUTTGART	3: 3	FRANKFURT (V)	1: 1	1. FC KOLÍN	1: 1	HAMBURG (V)	1: 1	BREMEN	2: 0	WOLFSBURG (V)	0: 2
LEVERKUSEN	HAMBURG	1: 0	AUGSBURG (V)	3: 3	BREMEN	1: 4	MAINZ (V)	1: 3	DORTMUND	0: 1	DARMSTADT (V)	2: 1
M'GLADBACH	FRANKFURT	3: 0	WOLFSBURG (V)	1: 2	STUTTGART	4: 0	AUGSBURG (V)	2: 2	1. FC KOLÍN	1: 0	HAMBURG (V)	2: 3
MAINZ	DORTMUND (V)	0: 2	DARMSTADT	0: 0	BAYERN (V)	2: 1	LEVERKUSEN	3: 1	HOFFENHEIM (V)	2: 3	SCHALKE	2: 1
SCHALKE	HERTHA (V)	0: 2	1. FC KOLÍN (V)	3: 1	HAMBURG	3: 2	FRANKFURT (V)	0: 0	STUTTGART	1: 1	MAINZ (V)	1: 2
STUTTGART	INGOLSTADT (V)	3: 3	HOFFENHEIM	5: 1	M'GLADBACH (V)	0: 4	HANNOVER	1: 2	SCHALKE (V)	1: 1	HERTHA	2: 0
WOLFSBURG	HOFFENHEIM (V)	0: 1	M'GLADBACH	2: 1	HANNOVER (V)	4: 0	BAYERN	0: 2	HERTHA (V)	1: 1	INGOLSTADT	2: 0

TABUĽKA PO 26. KOLE		CELKOM							DOMA						VONKU						POZN.
1.	BAYERN	26	21	3	2	64: 13	2.96	66	12	0	1	43: 6	3.77	9	3	1	21: 7	2.15	LM
2.	DORTMUND	26	19	4	3	61: 25	3.31	61	11	2	0	36: 9	3.46	8	2	3	25: 16	3.15	LM
3.	HERTHA	26	13	6	7	35: 26	2.35	45	8	4	1	19: 8	2.08	5	2	6	16: 18	2.62	LM
4.	M'GLADBACH	26	13	3	10	53: 42	3.65	42	10	1	3	32: 16	3.43	3	2	7	21: 26	3.92	LM
5.	SCHALKE	26	12	5	9	37: 34	2.73	41	7	3	3	21: 17	2.92	5	2	6	16: 17	2.54	EL
6.	MAINZ	26	12	4	10	34: 32	2.54	40	7	2	4	17: 13	2.31	5	2	6	17: 19	2.77	EL
7.	LEVERKUSEN	26	11	6	9	37: 33	2.69	39	6	3	4	20: 14	2.62	5	3	5	17: 19	2.77	
8.	WOLFSBURG	26	10	7	9	38: 33	2.73	37	8	3	2	27: 12	3.00	2	4	7	11: 21	2.46	
9.	1. FC KOLÍN	26	8	9	9	28: 33	2.35	33	4	4	5	12: 14	2.00	4	5	4	16: 19	2.69	
10.	INGOLSTADT	26	8	9	9	22: 29	1.96	33	5	4	4	15: 14	2.23	3	5	5	7: 15	1.69	
11.	STUTTGART	26	9	5	12	43: 52	3.65	32	6	1	6	20: 21	3.15	3	4	6	23: 31	4.15	
12.	HAMBURG	26	8	7	11	30: 35	2.50	31	4	4	5	16: 16	2.46	4	3	6	14: 19	2.54	
13.	AUGSBURG	26	6	9	11	32: 40	2.77	27	2	5	6	15: 21	2.77	4	4	5	17: 19	2.77	
14.	DARMSTADT	26	6	9	11	27: 40	2.58	27	1	5	7	10: 23	2.54	5	4	4	17: 17	2.62	
15.	BREMEN	26	7	6	13	35: 53	3.38	27	2	4	6	15: 23	3.17	5	2	7	20: 30	3.57	
16.	FRANKFURT	26	5	9	12	28: 43	2.73	24	3	6	4	18: 21	3.00	2	3	8	10: 22	2.46	BARÁŽ
17.	HOFFENHEIM	26	5	9	12	27: 42	2.65	24	4	5	4	16: 18	2.62	1	4	8	11: 24	2.69	ZOSTUP
18.	HANNOVER	26	5	2	19	22: 48	2.69	17	2	0	11	11: 24	2.69	3	2	8	11: 24	2.69	ZOSTUP

2. NEMECKÁ FUTBALOVÁ LIGA

ČÍSLO UDAL.	DEŇ	DOHRÁVKA 26. KOLA			VÝSLEDKY V ROKU 2015-2016 D	VÝSLEDKY V ROKU 2015-2016 V	VÝSLEDKY V ROKU 2014-2015 D	VÝSLEDKY V ROKU 2014-2015 V	PREDBEŽNÉ KURZY 1	10	0	02	2	VÁŠ TIP	VÝSLEDOK
1576	14.03.	K'LAUTERN	-	BOCHUM		2: 1	2: 2	2: 0	2,54	1,40	3,16	1,44	2,67		

ČÍSLO UDAL.	DEŇ	ZÁPASY 27. KOLA			VÝSLEDKY V ROKU 2015-2016 D	VÝSLEDKY V ROKU 2015-2016 V	VÝSLEDKY V ROKU 2014-2015 D	VÝSLEDKY V ROKU 2014-2015 V	PREDBEŽNÉ KURZY 1	10	0	02	2	VÁŠ TIP	VÝSLEDOK
1275	21.03.	FREIBURG	-	KARLSRUHE		1: 1			2,00	1,23	3,20	1,64	3,35		
1276	18.03.	PADERBORN	-	DUISBURG		0: 1			1,90	1,20	3,25	1,71	3,61		
1277	20.03.	NÜRNBERG	-	RB LEIPZIG		2: 3	1: 0	1: 2	2,65	1,36	2,80	1,36	2,65		
1278	19.03.	DÜSSELDORF	-	K'LAUTERN		0: 3	1: 1	1: 1	2,65	1,36	2,80	1,36	2,65		
1279	18.03.	UNION BERLIN	-	BRAUNSCHWEIG		1: 2	2: 0	1: 1	2,30	1,34	3,20	1,48	2,75		
1280	20.03.	BOCHUM	-	FÜRTH		5: 0	1: 1	0: 0	2,15	1,29	3,20	1,55	3,00		
1281	20.03.	MÜNCHEN 1860	-	BIELEFELD		1: 1			2,05	1,25	3,20	1,60	3,22		
1282	18.03.	HEIDENHEIM	-	FSV FRANKFURT		4: 0	2: 1	0: 2	1,95	1,21	3,20	1,67	3,50		
1283	19.03.	SANDHAUSEN	-	ST. PAULI		3: 1	0: 0	1: 2	2,50	1,36	3,00	1,41	2,65		

VÝSLEDKY POSLEDNÝCH ZÁPASOV (OZNAČENIE PÍSMENOM (V) ZNAMENÁ ZÁPAS HRANÝ VONKU)

BIELEFELD	NÜRNBERG	0: 4	BOCHUM (V)	2: 2	FREIBURG	1: 4	HEIDENHEIM (V)	2: 3	PADERBORN	1: 1	BRAUNSCHWEIG (V)	0: 1
BOCHUM	BIELEFELD	2: 2	DÜSSELDORF (V)	3: 1	SANDHAUSEN	3: 2	MÜNCHEN 1860 (V)	1: 1	NÜRNBERG (V)	1: 1	FREIBURG	2: 0
BRAUNSCHWEIG	FÜRTH (V)	0: 3	DUISBURG	1: 1	ST. PAULI (V)	0: 1	FSV FRANKFURT	0: 0	KARLSRUHE (V)	2: 2	BIELEFELD	1: 0
DUISBURG	UNION BERLIN	2: 1	BRAUNSCHWEIG (V)	1: 1	FSV FRANKFURT (V)	3: 3	ST. PAULI	0: 2	FÜRTH (V)	1: 1	KARLSRUHE	0: 1
DÜSSELDORF	SANDHAUSEN (V)	0: 1	KARLSRUHE	0: 1	BOCHUM	1: 3	MÜNCHEN 1860 (V)	2: 3	NÜRNBERG	1: 1	FREIBURG (V)	2: 1
FSV FRANKFURT	FREIBURG	1: 3	UNION BERLIN (V)	0: 4	DUISBURG	3: 3	BRAUNSCHWEIG (V)	0: 0	ST. PAULI (V)	3: 1	FÜRTH	1: 2
FREIBURG	FSV FRANKFURT (V)	3: 1	RB LEIPZIG	2: 1	BIELEFELD (V)	4: 1	K'LAUTERN	2: 0	SANDHAUSEN (V)	2: 0	DÜSSELDORF	1: 2
FÜRTH	BRAUNSCHWEIG	3: 0	PADERBORN (V)	1: 1	UNION BERLIN	2: 0	NÜRNBERG (V)	1: 2	DUISBURG	1: 1	FSV FRANKFURT (V)	2: 1
HEIDENHEIM	KARLSRUHE (V)	0: 0	ST. PAULI	2: 0	RB LEIPZIG (V)	1: 3	BIELEFELD	3: 2	K'LAUTERN (V)	2: 2	SANDHAUSEN	1: 1
K'LAUTERN	NÜRNBERG (V)	1: 2	MÜNCHEN 1860	0: 1	FREIBURG (V)	0: 2	HEIDENHEIM	2: 2	PADERBORN (V)	4: 0	UNION BERLIN	2: 2
KARLSRUHE	HEIDENHEIM	0: 0	DÜSSELDORF (V)	1: 0	PADERBORN	0: 0	UNION BERLIN (V)	1: 2	BRAUNSCHWEIG	2: 2	DUISBURG (V)	1: 0
MÜNCHEN 1860	RB LEIPZIG (V)	1: 2	SANDHAUSEN	3: 2	K'LAUTERN (V)	1: 0	DÜSSELDORF	3: 2	BOCHUM	1: 1	UNION BERLIN (V)	0: 3
NÜRNBERG	BIELEFELD (V)	4: 0	K'LAUTERN	2: 1	SANDHAUSEN (V)	2: 0	FÜRTH	2: 1	DÜSSELDORF (V)	1: 1	BOCHUM	1: 1
PADERBORN	ST. PAULI (V)	4: 3	FÜRTH	1: 1	KARLSRUHE (V)	0: 0	RB LEIPZIG	0: 1	BIELEFELD (V)	1: 1	K'LAUTERN	0: 4
RB LEIPZIG	MÜNCHEN 1860	2: 1	FREIBURG (V)	1: 2	HEIDENHEIM	3: 1	PADERBORN (V)	1: 0	UNION BERLIN	3: 0	ST. PAULI (V)	0: 1
SANDHAUSEN	DÜSSELDORF	1: 0	MÜNCHEN 1860 (V)	2: 3	NÜRNBERG	0: 2	BOCHUM (V)	2: 3	FREIBURG	0: 2	HEIDENHEIM (V)	1: 1
ST. PAULI	PADERBORN	3: 4	HEIDENHEIM (V)	0: 2	BRAUNSCHWEIG	1: 0	DUISBURG (V)	2: 0	FSV FRANKFURT	1: 3	RB LEIPZIG	1: 0
UNION BERLIN	DUISBURG (V)	1: 2	FSV FRANKFURT	4: 0	FÜRTH (V)	0: 2	KARLSRUHE	2: 1	RB LEIPZIG (V)	0: 3	MÜNCHEN 1860	3: 0

TABUĽKA PO 26. KOLE		CELKOM							DOMA						VONKU						POZN.
1.	RB LEIPZIG	26	17	5	4	43: 23	2.54	56	9	2	2	27: 14	3.15	8	3	2	16: 9	1.92	POSTUP
2.	FREIBURG	26	16	5	5	57: 29	3.31	53	9	2	2	37: 17	4.15	7	3	3	20: 12	2.46	POSTUP
3.	NÜRNBERG	26	14	8	4	51: 31	3.15	50	8	5	0	22: 13	2.69	6	3	4	29: 18	3.62	BARÁŽ
4.	ST. PAULI	26	12	6	8	32: 29	2.35	42	7	1	5	19: 18	2.85	5	5	3	13: 11	1.85	
5.	BOCHUM	25	10	10	5	40: 25	2.60	40	6	5	2	22: 12	2.62	4	5	3	18: 13	2.58	
6.	HEIDENHEIM	26	9	9	8	31: 28	2.27	36	6	3	4	16: 15	2.38	3	6	4	15: 13	2.15	
7.	FÜRTH	26	10	6	10	35: 39	2.85	36	6	2	5	17: 18	2.69	4	4	5	18: 21	3.00	
8.	BRAUNSCHWEIG	26	9	8	9	31: 24	2.12	35	5	5	3	14: 9	1.77	4	3	6	17: 15	2.46	
9.	KARLSRUHE	26	9	8	9	25: 30	2.12	35	4	6	3	14: 11	1,92	5	2	6	11: 19	2.31	
10.	UNION BERLIN	26	8	9	9	43: 40	3.19	33	5	6	2	25: 18	3.31	3	3	7	18: 22	3.08	
11.	SANDHAUSEN (-3)	26	10	6	10	34: 34	2.62	33	5	4	4	14: 15	2.23	5	2	6	20: 19	3.00	
12.	K'LAUTERN	25	8	7	10	33: 33	2.64	31	3	4	5	12: 15	2.25	5	3	5	21: 18	3.00	
13.	BIELEFELD	26	5	14	7	25: 32	2.19	29	2	7	4	8: 16	1.85	3	7	3	17: 16	2.54	
14.	FSV FRANKFURT	26	7	7	12	27: 41	2.62	28	3	1	9	15: 27	3.23	4	6	3	12: 14	2.00	
15.	MÜNCHEN 1860	26	5	9	12	24: 37	2.35	24	4	4	5	14: 15	2.23	1	5	7	10: 22	2.46	
16.	DÜSSELDORF	26	6	6	14	21: 35	2.15	24	4	2	7	11: 15	2.00	2	4	7	10: 20	2.31	BARÁŽ
17.	PADERBORN	26	5	8	13	23: 44	2.58	23	2	6	5	12: 21	2.54	3	2	8	11: 23	2.62	ZOSTUP
18.	DUISBURG	26	3	9	14	23: 44	2.58	18	3	5	5	12: 18	2.31	0	4	9	11: 26	2.85	ZOSTUP

3. NEMECKÁ FUTBALOVÁ LIGA

TABUĽKA		CELKOM						DOMA				VONKU				POZN.
1.	D. DRESDEN	30	17	11	2	59:27	62	11	2	1	32:11	6	9	1	27:16	POSTUP
2.	AUE	30	13	12	5	26:19	51	7	8	0	14:4	6	4	5	12:15	POSTUP
3.	OSNABRÜCK	30	12	12	6	36:28	48	7	6	2	22:13	5	6	4	14:15	BARÁŽ
4.	SÖN. GROSSASPACH	30	12	10	8	50:38	46	5	6	4	21:19	7	4	4	29:19	
5.	MAGDEBURG	30	11	12	7	40:29	45	9	4	1	28:12	2	8	6	12:17	
6.	WÜRZBURGER	30	10	14	6	29:19	44	3	9	3	13:11	7	5	3	16:8	
7.	MÜNSTER	30	10	11	9	35:31	41	6	5	4	20:12	4	6	5	15:19	
8.	MAINZ (AM)	30	10	10	10	34:31	40	6	7	2	16:10	4	3	8	18:21	
9.	FORTUNA KÖLN	30	11	7	12	47:53	40	9	2	4	34:25	2	5	8	13:28	
10.	HALLESCHER	30	10	9	11	40:35	39	7	5	4	28:18	3	4	7	12:17	
11.	AALEN	30	8	13	9	27:28	37	5	8	2	14:8	3	5	7	13:20	
12.	KIEL	30	10	7	13	40:42	37	5	3	7	21:22	5	4	6	19:20	
13.	ERFURT	30	9	8	13	33:41	35	7	3	5	19:17	2	5	8	14:24	
14.	ROSTOCK	30	8	11	11	30:38	35	6	4	5	19:15	2	7	6	11:23	
15.	COTTBUS	29	7	13	9	27:33	34	3	6	6	14:18	4	7	3	13:15	
16.	BREMEN (AM)	30	8	9	13	32:44	33	5	5	6	16:18	3	4	7	16:26	
17.	STUTTGART K.	30	8	9	13	29:44	33	5	5	5	13:18	3	4	8	16:26	
18.	CHEMNITZER	29	7	10	12	31:40	31	6	5	4	20:16	1	5	8	11:24	ZOSTUP
19.	WEHEN	30	6	13	11	29:40	31	5	7	2	22:14	1	6	9	7:26	ZOSTUP
20.	STUTTGART (AM)	30	7	9	14	35:49	30	3	5	7	18:24	4	4	7	17:25	ZOSTUP

ANGLICKÁ FUTBALOVÁ LIGA - U21

SKUPINA 1		CELKOM						DOMA				VONKU				POZN.
1.	SUNDERLAND	19	12	3	4	34:15	39	7	1	2	16:8	5	2	2	18:7	
2.	MANCHESTER U.	17	12	2	3	37:14	38	9	0	0	29:5	3	2	3	8:9	

3.	MANCHESTER C.	17	8	4	5	29:21	28	5	2	2	18:11	3	2	3	11:10	
4.	CHELSEA	15	7	4	4	29:22	25	4	1	4	18:15	3	3	0	11:7	
5.	EVERTON	15	6	5	4	25:21	23	3	3	0	13:7	3	2	4	12:14	
6.	READING	19	6	5	8	28:33	23	5	2	3	16:17	1	3	5	12:16	
7.	LIVERPOOL	18	6	4	8	22:29	22	4	1	4	10:12	2	3	4	12:17	
8.	TOTTENHAM	18	5	6	7	35:37	21	2	2	4	20:21	3	4	3	15:16	
9.	LEICESTER	17	5	3	9	21:39	18	3	3	1	9:11	2	0	8	12:28	
10.	SOUTHAMPTON	17	4	5	8	24:34	17	1	5	3	9:12	3	0	5	15:22	
11.	NORWICH	17	4	3	10	21:39	15	3	2	4	16:16	1	1	6	5:23	ZOSTUP
12.	MIDDLESBROUGH	15	3	4	8	24:25	13	2	2	3	11:9	1	2	5	13:16	ZOSTUP
	SKUPINA 2	**CELKOM**						**DOMA**				**VONKU**				**POZN.**
1.	DERBY	20	12	3	5	42:24	39	7	2	1	23:10	5	1	4	19:14	POSTUP
2.	ARSENAL	16	10	4	2	33:16	34	5	2	2	18:9	5	2	0	15:7	BARÁŽ
3.	ASTON VILLA	18	9	5	4	22:22	32	5	3	1	10:6	4	2	3	12:16	BARÁŽ
4.	WEST HAM	20	8	5	7	34:31	29	4	3	3	17:13	4	2	4	17:18	BARÁŽ
5.	STOKE	19	9	2	8	22:21	29	6	0	3	14:10	3	2	5	8:11	BARÁŽ
6.	W. B. A.	19	6	9	4	20:17	27	4	5	1	14:9	2	4	3	6:8	
7.	SWANSEA	16	7	2	7	23:18	23	5	0	2	17:6	2	2	5	6:12	
8.	FULHAM	18	6	5	7	21:25	23	3	3	4	10:15	3	2	3	11:10	
9.	BLACKBURN	15	6	3	6	21:22	21	5	0	1	12:5	1	3	5	9:17	
10.	NEWCASTLE	18	4	5	9	24:35	17	2	3	5	10:17	2	2	4	14:18	
11.	WOLVES	19	2	6	11	18:29	12	1	3	5	11:16	1	3	6	7:13	
12.	BRIGHTON	18	1	7	10	12:32	10	1	4	4	7:13	0	3	6	5:19	

1. ANGLICKÁ FUTBALOVÁ LIGA

ČÍSLO UDAL.	DEŇ	DOHRÁVANÝ ZÁPAS 30. KOLA			VÝSLEDKY V ROKU 2015-2016 D	VÝSLEDKY V ROKU 2015-2016 V	VÝSLEDKY V ROKU 2014-2015 D	VÝSLEDKY V ROKU 2014-2015 V	PREDBEŽNÉ KURZY 1	10	0	02	2	VÁŠ TIP	VÝSLEDOK
515	14.03.	LEICESTER	-	NEWCASTLE		3: 0	3: 0	0: 1	1,65	1,12	3,50	1,98	4,56		
ČÍSLO UDAL.	**DEŇ**	**ZÁPASY 31. KOLA**			**VÝSLEDKY V ROKU 2015-2016 D**	**VÝSLEDKY V ROKU 2015-2016 V**	**VÝSLEDKY V ROKU 2014-2015 D**	**VÝSLEDKY V ROKU 2014-2015 V**	**PREDBEŽNÉ KURZY 1**	**10**	**0**	**02**	**2**	**VÁŠ TIP**	**VÝSLEDOK**
11	19.03.	EVERTON	-	ARSENAL		1: 2	2: 2	0: 2	2,72	1,46	3,15	1,34	2,35		
12	19.03.	SWANSEA	-	ASTON VILLA		2: 1	1: 0	1: 0	1,50	1,06	3,60	2,25	6,00		
13	20.03.	TOTTENHAM	-	BOURNEMOUTH		5: 1			1,55	1,07	3,50	2,15	5,50		
14	19.03.	CRYSTAL P.	-	LEICESTER		0: 1	2: 0	1: 0	2,65	1,44	3,15	1,36	2,40		
15	20.03.	SOUTHAMPTON	-	LIVERPOOL		1: 1	0: 2	1: 2	2,55	1,37	2,95	1,39	2,63		
16	20.03.	MANCHESTER C.	-	MANCHESTER U.		0: 0	1: 0	2: 4	1,80	1,16	3,30	1,80	3,96		
17	19.03.	W. B. A.	-	NORWICH		1: 0			2,00	1,23	3,20	1,64	3,35		
18	19.03.	WATFORD	-	STOKE		2: 0			2,30	1,34	3,20	1,48	2,75		
19	20.03.	NEWCASTLE	-	SUNDERLAND		0: 3	0: 1	0: 1	2,15	1,29	3,20	1,55	3,00		
20	19.03.	CHELSEA	-	WEST HAM		1: 2	2: 0	1: 0	1,55	1,07	3,50	2,15	5,50		

VÝSLEDKY POSLEDNÝCH ZÁPASOV (OZNAČENIE PÍSMENOM (V) ZNAMENÁ ZÁPAS HRANÝ VONKU)

ARSENAL	TOTTENHAM (V)	2: 2	SWANSEA	1: 2	MANCHESTER U. (V)	2: 3	LEICESTER	2: 1	BOURNEMOUTH (V)	2: 0	SOUTHAMPTON	0: 0
ASTON VILLA	TOTTENHAM	0: 2	MANCHESTER C. (V)	0: 4	EVERTON	1: 3	STOKE (V)	1: 2	LIVERPOOL	0: 6	NORWICH	2: 0
BOURNEMOUTH	SWANSEA	3: 2	NEWCASTLE (V)	3: 1	SOUTHAMPTON	2: 0	WATFORD (V)	0: 0	STOKE	1: 3	ARSENAL	0: 2
CHELSEA	STOKE	1: 1	NORWICH (V)	2: 1	SOUTHAMPTON (V)	2: 1	NEWCASTLE	5: 1	MANCHESTER U.	1: 1	WATFORD (V)	0: 0
CRYSTAL P.	LIVERPOOL	1: 2	SUNDERLAND (V)	2: 2	W. B. A. (V)	2: 3	WATFORD	1: 2	SWANSEA (V)	1: 1	BOURNEMOUTH	1: 2
EVERTON	WEST HAM	2: 3	ASTON VILLA (V)	3: 1	W. B. A.	0: 1	STOKE (V)	3: 0	NEWCASTLE	3: 0	SWANSEA	1: 2
LEICESTER	WATFORD (V)	1: 0	W. B. A.	2: 2	NORWICH	1: 0	ARSENAL (V)	1: 2	MANCHESTER C. (V)	3: 1	LIVERPOOL	2: 0
LIVERPOOL	CRYSTAL P. (V)	2: 1	MANCHESTER C.	3: 0	ASTON VILLA (V)	6: 0	SUNDERLAND	2: 2	LEICESTER (V)	0: 2	NORWICH (V)	5: 4
MANCHESTER C.	NORWICH (V)	0: 0	ASTON VILLA	4: 0	LIVERPOOL (V)	0: 3	TOTTENHAM	1: 2	LEICESTER	1: 3	SUNDERLAND (V)	1: 0
MANCHESTER U.	W. B. A. (V)	0: 1	WATFORD	1: 0	ARSENAL	3: 2	SUNDERLAND (V)	1: 2	CHELSEA (V)	1: 1	STOKE	3: 0
NEWCASTLE	BOURNEMOUTH	1: 3	STOKE (V)	0: 1	CHELSEA (V)	1: 5	W. B. A.	1: 0	EVERTON (V)	0: 3	WATFORD (V)	1: 2
NORWICH	MANCHESTER C.	0: 0	SWANSEA (V)	0: 1	CHELSEA	1: 2	LEICESTER (V)	0: 1	WEST HAM	2: 2	ASTON VILLA (V)	0: 2
SOUTHAMPTON	STOKE (V)	2: 1	SUNDERLAND	1: 1	BOURNEMOUTH (V)	0: 2	CHELSEA	1: 2	SWANSEA (V)	1: 0	WEST HAM	1: 0
STOKE	SOUTHAMPTON	1: 2	CHELSEA (V)	1: 1	NEWCASTLE	1: 0	ASTON VILLA	2: 1	BOURNEMOUTH (V)	3: 1	EVERTON	0: 3
SUNDERLAND	SOUTHAMPTON (V)	1: 1	CRYSTAL P.	2: 2	WEST HAM (V)	0: 1	MANCHESTER U.	2: 1	LIVERPOOL (V)	2: 2	MANCHESTER C.	0: 1
SWANSEA	BOURNEMOUTH (V)	2: 3	NORWICH	1: 0	ARSENAL (V)	2: 1	TOTTENHAM (V)	1: 2	SOUTHAMPTON	0: 1	CRYSTAL P.	1: 1
TOTTENHAM	ASTON VILLA (V)	2: 0	ARSENAL	2: 2	WEST HAM (V)	0: 1	SWANSEA	2: 1	MANCHESTER C. (V)	2: 1	WATFORD	1: 0
W. B. A.	MANCHESTER U.	1: 0	LEICESTER (V)	2: 2	CRYSTAL P.	3: 2	EVERTON (V)	1: 0	NEWCASTLE (V)	0: 1	SWANSEA	1: 1
WATFORD	LEICESTER	0: 1	MANCHESTER U. (V)	0: 1	BOURNEMOUTH	0: 0	CRYSTAL P. (V)	2: 1	TOTTENHAM (V)	0: 1	CHELSEA	0: 0
WEST HAM	EVERTON (V)	3: 2	TOTTENHAM	1: 0	SUNDERLAND	1: 0	NORWICH (V)	2: 2	SOUTHAMPTON (V)	0: 1	ASTON VILLA	2: 0

	TABUĽKA PO 30. KOLE	CELKOM							DOMA					VONKU					POZN.
1.	LEICESTER	29	17	9	3	52: 31	2.86	60	8	5	1	24: 15	2.79	9	4	2	28: 16	2.93	LM
2.	TOTTENHAM	30	16	10	4	53: 24	2.57	58	8	5	2	27: 12	2.60	8	5	2	26: 12	2.53	LM
3.	ARSENAL	29	15	7	7	46: 30	2.62	52	8	3	3	19: 10	2.07	7	4	4	27: 20	3.13	LM
4.	MANCHESTER C.	29	15	6	8	52: 31	2.86	51	10	1	4	39: 17	3.73	5	5	4	13: 14	1.93	LM
5.	WEST HAM	29	13	10	6	45: 33	2.69	49	7	5	2	22: 14	2.57	6	5	4	23: 19	2.80	EL
6.	MANCHESTER U.	29	13	8	8	37: 27	2.21	47	8	4	2	19: 7	1.86	5	4	6	18: 20	2.53	
7.	SOUTHAMPTON	30	12	8	10	38: 30	2.27	44	7	3	5	25: 16	2.73	5	5	5	13: 14	1.80	
8.	LIVERPOOL	28	12	8	8	43: 37	2.86	44	5	5	3	19: 17	2.77	7	3	5	24: 20	2.93	
9.	STOKE	30	12	7	11	32: 36	2.27	43	7	2	6	17: 16	2.20	5	5	5	15: 20	2.33	
10.	CHELSEA	29	10	10	9	43: 39	2.83	40	5	6	4	27: 22	3.27	5	4	5	16: 17	2.36	
11.	W. B. A.	29	10	9	10	30: 36	2.28	39	6	4	5	19: 20	2.60	4	5	5	11: 16	1.93	
12.	EVERTON	28	9	11	8	51: 39	3.21	38	4	4	7	29: 26	3.67	5	7	1	22: 13	2.69	
13.	BOURNEMOUTH	30	10	8	12	38: 47	2.83	38	5	4	6	20: 23	2.87	5	4	6	18: 24	2.80	
14.	WATFORD	29	10	7	12	29: 30	2.03	37	5	4	6	13: 12	1.67	5	3	6	16: 18	2.43	
15.	CRYSTAL P.	29	9	6	14	32: 39	2.45	33	4	2	9	16: 21	2.47	5	4	5	16: 18	2.43	
16.	SWANSEA	30	8	9	13	30: 40	2.33	33	5	5	5	14: 18	2.13	3	4	8	16: 22	2.53	
17.	SUNDERLAND	29	6	7	16	35: 54	3.07	25	4	4	6	17: 16	2.36	2	3	10	18: 38	3.73	
18.	NORWICH	30	6	7	17	31: 54	2.83	25	4	5	6	19: 22	2.73	2	2	11	12: 32	2.93	ZOSTUP
19.	NEWCASTLE	28	6	6	16	28: 53	2.89	24	4	5	5	21: 21	3.00	2	1	11	7: 32	2.79	ZOSTUP
20.	ASTON VILLA	30	3	7	20	22: 57	2.63	16	2	4	9	11: 25	2.40	1	3	11	11: 32	2.87	ZOSTUP

2. ANGLICKÁ FUTBALOVÁ LIGA

ČÍSLO UDAL.	DEŇ	DOHRÁVKY			VÝSLEDKY V ROKU 2015-2016 D	VÝSLEDKY V ROKU 2015-2016 V	VÝSLEDKY V ROKU 2014-2015 D	VÝSLEDKY V ROKU 2014-2015 V	PREDBEŽNÉ KURZY 1	10	0	02	2	VÁŠ TIP	VÝSLEDOK
	15.03.	HULL	-	NOTTINGHAM		1: 0			1,60	1,10	3,50	2,06	5,00		
	15.03.	IPSWICH	-	BLACKBURN		0: 2	1: 1	2: 3	1,70	1,13	3,40	1,91	4,37		
	15.03.	BRIGHTON	-	READING		1: 1	2: 2	1: 2	1,70	1,13	3,40	1,91	4,37		
ČÍSLO UDAL.	**DEŇ**	**ZÁPASY 38. KOLA**			**VÝSLEDKY V ROKU 2015-2016 D**	**VÝSLEDKY V ROKU 2015-2016 V**	**VÝSLEDKY V ROKU 2014-2015 D**	**VÝSLEDKY V ROKU 2014-2015 V**	**PREDBEŽNÉ KURZY 1**	**10**	**0**	**02**	**2**	**VÁŠ TIP**	**VÝSLEDOK**
1550	19.03.	DERBY	-	NOTTINGHAM		0: 1	1: 2	1: 1	1,75	1,16	3,40	1,85	4,07		
1551	19.03.	BIRMINGHAM	-	FULHAM		5: 2	1: 2	1: 1	1,75	1,16	3,40	1,85	4,07		
1552	19.03.	BRENTFORD	-	BLACKBURN		1: 1	3: 1	3: 2	2,10	1,27	3,20	1,57	3,10		
1553	19.03.	BRISTOL C.	-	BOLTON		0: 0			1,90	1,20	3,25	1,71	3,61		
1554	19.03.	BURNLEY	-	WOLVES		0: 0			1,55	1,07	3,50	2,15	5,50		
1555	19.03.	IPSWICH	-	ROTHERHAM		5: 2	2: 0	0: 2	1,55	1,07	3,50	2,15	5,50		
1556	19.03.	LEEDS	-	HUDDERSFIELD		3: 0	3: 0	2: 1	1,95	1,21	3,20	1,67	3,50		
1557	18.03.	MIDDLESBROUGH	-	HULL		0: 3			1,95	1,21	3,20	1,67	3,50		
1558	19.03.	MILTON	-	BRIGHTON		1: 2			2,65	1,36	2,80	1,36	2,65		
1559	19.03.	PRESTON	-	Q. P. R.		0: 0			1,95	1,21	3,20	1,67	3,50		
1560	19.03.	READING	-	CARDIFF CITY		0: 2	1: 1	1: 2	2,40	1,36	3,15	1,44	2,65		
1561	19.03.	SHEFFIELD W.	-	CHARLTON		1: 3	1: 1	1: 1	1,75	1,16	3,40	1,85	4,07		

VÝSLEDKY POSLEDNÝCH ZÁPASOV (OZNAČENIE PÍSMENOM (V) ZNAMENÁ ZÁPAS HRANÝ VONKU)

BIRMINGHAM	WOLVES (V)	0: 0	BLACKBURN (V)	0: 2	HULL	1: 0	Q. P. R. (V)	0: 2	BOLTON	1: 0	ROTHERHAM (V)	0: 0
BLACKBURN	LEEDS	1: 2	BIRMINGHAM	2: 0	BURNLEY (V)	0: 1	MIDDLESBROUGH	2: 1	MILTON	3: 2	DERBY (V)	0: 1
BOLTON	PRESTON	1: 2	IPSWICH	2: 2	LEEDS (V)	1: 2	BURNLEY	1: 2	BIRMINGHAM (V)	0: 1	Q. P. R.	1: 1
BRENTFORD	Q. P. R. (V)	0: 3	CHARLTON	1: 2	ROTHERHAM (V)	1: 2	WOLVES	3: 0	DERBY	1: 3	SHEFFIELD W. (V)	0: 4
BRIGHTON	SHEFFIELD W.	0: 0	PRESTON (V)	0: 0	LEEDS	4: 0	BRISTOL C. (V)	4: 0	CARDIFF CITY (V)	1: 4	HULL (V)	0: 0
BRISTOL C.	FULHAM (V)	2: 1	WOLVES (V)	1: 2	CARDIFF CITY	0: 2	NOTTINGHAM (V)	2: 1	BRIGHTON	0: 4	MILTON (V)	2: 0
BURNLEY	HUDDERSFIELD (V)	3: 1	FULHAM (V)	3: 2	BLACKBURN	1: 0	BOLTON (V)	2: 1	NOTTINGHAM	1: 0	ROTHERHAM	2: 0
CARDIFF CITY	IPSWICH	1: 0	LEEDS	0: 2	BRISTOL C. (V)	2: 0	PRESTON	2: 1	MIDDLESBROUGH (V)	1: 3	BRIGHTON	4: 1
CHARLTON	MIDDLESBROUGH	2: 0	MILTON	0: 0	BRENTFORD (V)	2: 1	READING	3: 4	PRESTON (V)	1: 2	FULHAM (V)	0: 3
DERBY	ROTHERHAM (V)	3: 3	Q. P. R. (V)	0: 2	HUDDERSFIELD	2: 0	WOLVES (V)	1: 2	BLACKBURN	1: 0	BRENTFORD (V)	3: 1
FULHAM	BRISTOL C.	1: 2	BURNLEY	2: 3	READING (V)	2: 2	MIDDLESBROUGH	0: 2	LEEDS (V)	1: 1	CHARLTON	3: 0
HUDDERSFIELD	BURNLEY	1: 3	READING	3: 1	DERBY (V)	0: 2	IPSWICH	0: 1	MILTON (V)	1: 1	WOLVES	1: 0
HULL	MILTON	1: 1	BIRMINGHAM (V)	0: 1	SHEFFIELD W.	0: 0	IPSWICH (V)	1: 0	BRIGHTON	0: 0	BLACKBURN (V)	2: 0
IPSWICH	CARDIFF CITY (V)	0: 1	BOLTON (V)	2: 2	NOTTINGHAM	1: 0	HUDDERSFIELD (V)	1: 0	HULL	0: 1	BRISTOL C. (V)	1: 2
LEEDS	BLACKBURN (V)	2: 1	CARDIFF CITY (V)	2: 0	BOLTON	2: 1	BRIGHTON (V)	0: 4	FULHAM	1: 1	MIDDLESBROUGH	0: 0

MIDDLESBROUGH	CHARLTON (V)	0: 2	ROTHERHAM (V)	0: 1	WOLVES	2: 1	BLACKBURN (V)	1: 2	FULHAM (V)	2: 0	CARDIFF CITY	3: 1
MILTON	HULL (V)	1: 1	CHARLTON (V)	0: 0	Q. P. R.	2: 0	BLACKBURN (V)	2: 3	HUDDERSFIELD	1: 1	BRISTOL C.	0: 2
NOTTINGHAM	SHEFFIELD W.	0: 3	PRESTON	1: 0	IPSWICH (V)	0: 1	BRISTOL C.	1: 2	BURNLEY (V)	0: 1	HUDDERSFIELD	0: 2
PRESTON	BOLTON (V)	2: 1	NOTTINGHAM (V)	0: 1	BRIGHTON	0: 0	CARDIFF CITY (V)	1: 2	CHARLTON	2: 1	SHEFFIELD W.	1: 0
Q. P. R.	BRENTFORD	3: 0	DERBY	2: 0	MILTON (V)	0: 2	BIRMINGHAM	2: 0	SHEFFIELD W. (V)	1: 1	BOLTON (V)	1: 1
READING	HUDDERSFIELD (V)	1: 3	FULHAM	2: 2	CHARLTON (V)	4: 3	ROTHERHAM	1: 0	BURNLEY	0: 0	WOLVES	0: 0
ROTHERHAM	DERBY	3: 3	MIDDLESBROUGH	1: 0	SHEFFIELD W. (V)	1: 0	BRENTFORD	2: 1	READING (V)	0: 1	BURNLEY (V)	0: 2
SHEFFIELD W.	NOTTINGHAM (V)	3: 0	BRIGHTON (V)	0: 0	ROTHERHAM	0: 1	HULL (V)	0: 0	Q. P. R.	1: 1	PRESTON (V)	0: 1
WOLVES	BIRMINGHAM	0: 0	BRISTOL C.	2: 1	MIDDLESBROUGH (V)	1: 2	DERBY	2: 1	BRENTFORD (V)	0: 3	HUDDERSFIELD (V)	0: 1

TABUĽKA		CELKOM							DOMA					VONKU					POZN.
1.	BURNLEY	37	21	11	5	60: 30	2.43	74	13	3	2	34: 12	2.56	8	8	3	26: 18	2.32	POSTUP
2.	MIDDLESBROUGH	36	20	7	9	47: 23	1.94	67	12	3	2	26: 6	1.88	8	4	7	21: 17	2.00	POSTUP
3.	HULL	35	19	8	8	49: 21	2.00	65	11	5	1	31: 7	2.24	8	3	7	18: 14	1.78	BARÁŽ
4.	BRIGHTON	36	17	14	5	49: 34	2.31	65	12	3	3	27: 15	2.33	5	11	2	22: 19	2.28	BARÁŽ
5.	DERBY	37	16	13	8	50: 35	2.30	61	9	6	3	27: 13	2.22	7	7	5	23: 22	2.37	BARÁŽ
6.	SHEFFIELD W.	37	15	14	8	53: 36	2.41	59	10	6	2	33: 15	2.67	5	8	6	20: 21	2.16	BARÁŽ
7.	CARDIFF CITY	37	15	13	9	48: 40	2.38	58	10	7	2	28: 17	2.37	5	6	7	20: 23	2.39	
8.	BIRMINGHAM	36	15	10	11	40: 34	2.06	55	9	2	6	19: 16	2.06	6	8	5	21: 18	2.05	
9.	IPSWICH	36	15	10	11	44: 43	2.42	55	7	6	4	21: 17	2.24	8	4	7	23: 26	2.58	
10.	PRESTON	37	13	13	11	35: 34	1.86	52	7	7	4	17: 15	1.78	6	6	7	18: 19	1.95	
11.	Q. P. R.	37	12	14	11	46: 42	2.38	50	8	8	3	31: 20	2.68	4	6	8	15: 22	2.06	
12.	WOLVES	37	12	11	14	45: 50	2.57	47	6	7	6	24: 25	2.58	6	4	8	21: 25	2.56	
13.	LEEDS	36	11	14	11	36: 41	2.14	47	5	7	6	15: 18	1.83	6	7	5	21: 23	2.44	
14.	NOTTINGHAM	36	11	12	13	33: 34	1.86	45	7	6	6	22: 19	2.16	4	6	7	11: 15	1.53	
15.	READING	35	11	11	13	41: 41	2.34	44	7	8	3	20: 12	1.78	4	3	10	21: 29	2.94	
16.	BLACKBURN	36	10	13	13	36: 34	1.94	43	7	7	5	23: 16	2.05	3	6	8	13: 18	1.82	
17.	BRENTFORD	36	12	7	17	48: 58	2.94	43	7	3	8	24: 26	2.78	5	4	9	24: 32	3.11	
18.	HUDDERSFIELD	37	11	9	17	48: 52	2.70	42	7	4	8	29: 24	2.79	4	5	9	19: 28	2.61	
19.	BRISTOL C.	37	10	10	17	34: 58	2.49	40	4	6	8	17: 29	2.56	6	4	9	17: 29	2.42	
20.	FULHAM	37	8	13	16	56: 63	3.22	37	5	5	9	30: 31	3.21	3	8	7	26: 32	3.22	
21.	MILTON	37	9	10	18	31: 49	2.16	37	7	3	8	17: 23	2.22	2	7	10	14: 26	2.11	
22.	ROTHERHAM	37	10	6	21	43: 62	2.84	36	7	4	8	28: 31	3.11	3	2	13	15: 31	2.56	ZOSTUP
23.	CHARLTON	37	7	11	19	34: 66	2.70	32	4	8	7	20: 27	2.47	3	3	12	14: 39	2.94	ZOSTUP
24.	BOLTON	37	4	14	19	36: 62	2.65	26	4	10	5	22: 23	2.37	0	4	14	14: 39	2.94	ZOSTUP

3. ANGLICKÁ FUTBALOVÁ LIGA

ČÍSLO UDAL.	DEŇ	DOHRÁVKY			VÝSLEDKY V ROKU 2015-2016 D	VÝSLEDKY V ROKU 2015-2016 V	VÝSLEDKY V ROKU 2014-2015 D	VÝSLEDKY V ROKU 2014-2015 V	PREDBEŽNÉ KURZY 1	10	0	02	2	VÁŠ TIP	VÝSLEDOK
	15.03.	FLEETWOOD	-	WALSALL			0: 1	0: 1	2,50	1,36	3,00	1,41	2,65		
	15.03.	OLDHAM	-	BLACKPOOL					2,10	1,27	3,20	1,57	3,10		

ČÍSLO UDAL.	DEŇ	ZÁPASY 37. KOLA			VÝSLEDKY V ROKU 2015-2016 D	VÝSLEDKY V ROKU 2015-2016 V	VÝSLEDKY V ROKU 2014-2015 D	VÝSLEDKY V ROKU 2014-2015 V	PREDBEŽNÉ KURZY 1	10	0	02	2	VÁŠ TIP	VÝSLEDOK
1460	19.03.	BURY	-	SHREWSBURY		0: 2			2,00	1,23	3,20	1,64	3,35		
1461	19.03.	COVENTRY	-	SWINDON		2: 2	0: 3	1: 1	1,75	1,16	3,40	1,85	4,07		
1462	19.03.	CREWE	-	BLACKPOOL		0: 2			2,20	1,30	3,20	1,52	2,91		
1463	19.03.	DONCASTER	-	PETERBOROUGH		0: 4	0: 2	0: 0	2,25	1,32	3,20	1,50	2,82		
1464	19.03.	FLEETWOOD	-	BARNSLEY		1: 0	0: 0	2: 1	2,30	1,34	3,20	1,48	2,75		
1465	19.03.	MILLWALL	-	SHEFFIELD UTD.		2: 1			1,70	1,13	3,40	1,91	4,37		
1466	19.03.	OLDHAM	-	ROCHDALE		0: 0	3: 0	3: 0	2,40	1,36	3,15	1,44	2,65		
1467	19.03.	PORT VALE	-	BURTON		0: 2			2,50	1,36	3,00	1,41	2,65		
1468	19.03.	SCUNTHORPE	-	CHESTERFIELD		3: 0	2: 0	1: 4	1,80	1,16	3,30	1,80	3,96		
1469	19.03.	SOUTHEND	-	GILLINGHAM		1: 1			2,55	1,37	2,95	1,39	2,63		
1470	19.03.	WALSALL	-	COLCHESTER		4: 4	0: 0	2: 0	1,65	1,12	3,50	1,98	4,56		
1471	19.03.	WIGAN	-	BRADFORD		1: 1			1,80	1,16	3,30	1,80	3,96		

VÝSLEDKY POSLEDNÝCH ZÁPASOV (OZNAČENIE PÍSMENOM (V) ZNAMENÁ ZÁPAS HRANÝ VONKU)

BARNSLEY	SOUTHEND	0: 2	WALSALL (V)	3: 1	COVENTRY	2: 0	CREWE (V)	2: 1	BURY (V)	0: 0	DONCASTER	1: 0
BLACKPOOL	COVENTRY	0: 1	MILLWALL (V)	0: 3	CHESTERFIELD (V)	1: 1	BRADFORD	0: 1	SWINDON (V)	2: 3	OLDHAM	0: 0
BRADFORD	DONCASTER	2: 1	BURTON	2: 0	BURY (V)	0: 0	COLCHESTER	1: 2	BLACKPOOL (V)	1: 0	ROCHDALE	2: 2
BURTON	FLEETWOOD	2: 1	BRADFORD (V)	0: 2	CREWE (V)	1: 1	SHEFFIELD UTD. (V)	1: 0	WALSALL	0: 0	SOUTHEND (V)	1: 3
BURY	ROCHDALE (V)	0: 3	BRADFORD	0: 0	PETERBOROUGH	3: 1	WIGAN (V)	0: 3	BARNSLEY	0: 0	COLCHESTER	5: 2
CHESTERFIELD	WALSALL	1: 4	SOUTHEND (V)	1: 0	BLACKPOOL	1: 1	GILLINGHAM (V)	2: 1	CREWE	3: 1	COLCHESTER (V)	1: 1
COLCHESTER	WIGAN	3: 3	PORT VALE (V)	0: 2	BRADFORD (V)	2: 1	SHREWSBURY	0: 0	BURY (V)	2: 5	CHESTERFIELD	1: 1
COVENTRY	BLACKPOOL (V)	1: 0	SHREWSBURY (V)	1: 2	ROCHDALE	0: 1	BARNSLEY (V)	0: 2	FLEETWOOD	1: 2	BURY	6: 0
CREWE	GILLINGHAM (V)	0: 3	BURTON	1: 1	SOUTHEND (V)	1: 1	BARNSLEY	1: 2	CHESTERFIELD (V)	1: 3	ROCHDALE (V)	2: 2
DONCASTER	BRADFORD (V)	1: 2	SCUNTHORPE (V)	0: 2	SHREWSBURY	0: 1	SWINDON (V)	0: 2	MILLWALL	1: 1	BARNSLEY (V)	0: 1
FLEETWOOD	BURTON (V)	1: 2	SHEFFIELD UTD.	2: 2	GILLINGHAM	2: 1	COVENTRY (V)	2: 1	ROCHDALE (V)	0: 1	SCUNTHORPE	2: 1
GILLINGHAM	CREWE	3: 0	SCUNTHORPE (V)	0: 0	FLEETWOOD (V)	1: 2	CHESTERFIELD	1: 2	OLDHAM (V)	1: 2	BARNSLEY	2: 1
MILLWALL	SWINDON (V)	2: 2	BLACKPOOL	3: 0	WIGAN	0: 0	DONCASTER (V)	1: 1	PETERBOROUGH	3: 0	SCUNTHORPE	0: 2
OLDHAM	SHEFFIELD UTD. (V)	0: 3	PORT VALE	1: 1	SCUNTHORPE (V)	1: 1	PETERBOROUGH (V)	2: 1	GILLINGHAM	2: 1	BLACKPOOL (V)	0: 0
PETERBOROUGH	PORT VALE	2: 3	WIGAN (V)	1: 1	BURY (V)	1: 3	SWINDON	1: 2	OLDHAM	1: 2	MILLWALL (V)	0: 3
PORT VALE	PETERBOROUGH (V)	3: 2	COLCHESTER	2: 0	OLDHAM (V)	1: 1	SOUTHEND	3: 1	SHEFFIELD UTD. (V)	0: 1	FLEETWOOD	0: 0
ROCHDALE	BURY	3: 0	COVENTRY (V)	1: 0	SHREWSBURY (V)	0: 2	SHEFFIELD UTD.	2: 0	FLEETWOOD	1: 0	BRADFORD (V)	2: 2
SCUNTHORPE	SHREWSBURY (V)	2: 2	DONCASTER	2: 0	GILLINGHAM	0: 0	WALSALL (V)	0: 0	OLDHAM	1: 1	FLEETWOOD (V)	1: 2
SHEFFIELD UTD.	OLDHAM	3: 0	FLEETWOOD (V)	2: 2	BURTON	0: 1	ROCHDALE (V)	0: 2	PORT VALE	1: 0	BURY (V)	0: 1
SHREWSBURY	SCUNTHORPE	2: 2	COVENTRY	2: 1	DONCASTER (V)	1: 0	ROCHDALE	2: 0	COLCHESTER (V)	0: 0	BLACKPOOL (V)	3: 2
SOUTHEND	BARNSLEY (V)	2: 0	CHESTERFIELD	0: 1	CREWE	1: 1	PORT VALE (V)	1: 3	BURTON	3: 1	BRADFORD (V)	0: 2
SWINDON	MILLWALL	2: 2	DONCASTER	2: 0	PETERBOROUGH (V)	2: 1	BLACKPOOL	3: 2	COLCHESTER (V)	4: 1	GILLINGHAM (V)	0: 0
WALSALL	CHESTERFIELD (V)	4: 1	BARNSLEY	1: 3	SCUNTHORPE	0: 0	BURTON (V)	0: 0	WIGAN	1: 2	CREWE (V)	1: 1
WIGAN	COLCHESTER (V)	3: 3	PETERBOROUGH	1: 1	MILLWALL (V)	0: 0	BURY	3: 0	WALSALL (V)	2: 1	OLDHAM	0: 0

TABUĽKA		CELKOM							DOMA					VONKU					POZN.
1.	BURTON	36	22	5	9	46: 31	2.14	71	12	4	2	28: 13	2.28	10	1	7	18: 18	2.00	POSTUP
2.	WIGAN	36	17	14	5	59: 34	2.58	65	10	6	2	31: 12	2.39	7	8	3	28: 22	2.78	POSTUP
3.	GILLINGHAM	36	18	8	10	63: 43	2.94	62	13	3	2	37: 15	2.89	5	5	8	26: 28	3.00	BARÁŽ
4.	WALSALL	35	17	11	7	54: 37	2.60	62	7	5	6	22: 22	2.44	10	6	1	32: 15	2.76	BARÁŽ
5.	MILLWALL	36	17	8	11	57: 43	2.78	59	8	3	7	24: 21	2.50	9	5	4	33: 22	3.06	BARÁŽ
6.	BRADFORD	36	16	10	10	43: 37	2.22	58	9	5	4	23: 16	2.17	7	5	6	20: 21	2.28	BARÁŽ
7.	COVENTRY	36	15	10	11	58: 40	2.72	55	9	5	4	35: 21	3.11	6	5	7	23: 19	2.33	
8.	BARNSLEY	36	17	4	15	57: 48	2.92	55	9	2	7	29: 19	2.67	8	2	8	28: 29	3.17	
9.	PORT VALE	37	15	10	12	44: 41	2.30	55	10	7	1	28: 14	2.33	5	3	11	16: 27	2.26	
10.	SOUTHEND	36	15	9	12	48: 44	2.56	54	9	3	6	24: 20	2.44	6	6	6	24: 24	2.67	
11.	SCUNTHORPE	37	15	9	13	45: 42	2.35	54	9	5	5	20: 13	1.74	6	4	8	25: 29	3.00	
12.	SHEFFIELD UTD.	36	14	10	12	52: 47	2.75	52	9	2	7	32: 25	3.17	5	8	5	20: 22	2.33	
13.	ROCHDALE	36	14	9	13	48: 46	2.61	51	10	3	5	29: 19	2.67	4	6	8	19: 27	2.56	
14.	SWINDON	35	14	7	14	55: 53	3.09	49	8	3	7	33: 30	3.50	6	4	7	22: 23	2.65	
15.	BURY	36	13	9	14	45: 58	2.86	48	8	7	3	29: 21	2.78	5	2	11	16: 37	2.94	
16.	PETERBOROUGH	36	13	6	17	60: 59	3.31	45	6	4	8	30: 31	3.39	7	2	9	30: 28	3.22	
17.	SHREWSBURY	36	12	8	16	44: 54	2.72	44	5	3	10	22: 26	2.67	7	5	6	22: 28	2.78	
18.	CHESTERFIELD	36	12	5	19	47: 58	2.92	41	4	4	10	28: 33	3.39	8	1	9	19: 25	2.44	
19.	FLEETWOOD	35	10	10	15	43: 45	2.51	40	7	6	4	28: 16	2.59	3	4	11	15: 29	2.44	
20.	DONCASTER	37	9	10	18	37: 52	2.41	37	5	6	7	21: 20	2.28	4	4	11	16: 32	2.53	
21.	BLACKPOOL	36	9	8	19	33: 47	2.22	35	7	4	8	19: 18	1.95	2	4	11	14: 29	2.53	ZOSTUP
22.	OLDHAM	34	6	16	12	33: 47	2.35	34	2	5	9	17: 30	2.94	4	11	3	16: 17	1.83	ZOSTUP
23.	CREWE	36	6	12	18	37: 63	2.78	30	3	6	9	18: 32	2.78	3	6	9	19: 31	2.78	ZOSTUP
24.	COLCHESTER	36	6	10	20	45: 84	3.58	28	3	8	7	26: 33	3.28	3	2	13	19: 51	3.89	ZOSTUP

4. ANGLICKÁ FUTBALOVÁ LIGA

ČÍSLO UDAL.	DEŇ	DOHRÁVKY			VÝSLEDKY V ROKU 2015-2016 D	VÝSLEDKY V ROKU 2015-2016 V	VÝSLEDKY V ROKU 2014-2015 D	VÝSLEDKY V ROKU 2014-2015 V	PREDBEŽNÉ KURZY 1	10	0	02	2	VÁŠ TIP	VÝSLEDOK
	16.03.	ACCRINGTON	-	WYCOMBE			1: 1	2: 2	1,85	1,19	3,30	1,75	3,74		
	15.03.	NEWPORT	-	HARTLEPOOL		0: 1	2: 2	2: 2	1,90	1,20	3,25	1,71	3,61		
1730	15.03.	OXFORD	-	DAGENHAM		1: 0	3: 3	0: 0	1,45	1,06	3,90	2,37	6,10		

ČÍSLO UDAL.	DEŇ	ZÁPASY 37. KOLA			VÝSLEDKY V ROKU 2015-2016 D	VÝSLEDKY V ROKU 2015-2016 V	VÝSLEDKY V ROKU 2014-2015 D	VÝSLEDKY V ROKU 2014-2015 V	PREDBEŽNÉ KURZY 1	10	0	02	2	VÁŠ TIP	VÝSLEDOK
1479	19.03.	AFC WIMBLEDON	-	YORK		3: 1	2: 1	3: 2	1,75	1,16	3,40	1,85	4,07		
1480	19.03.	BARNET	-	OXFORD		3: 2			2,65	1,36	2,80	1,36	2,65		
1481	19.03.	CAMBRIDGE	-	YEOVIL		3: 2			1,75	1,16	3,40	1,85	4,07		
1482	19.03.	CARLISLE	-	WYCOMBE		1: 1	2: 3	1: 3	2,25	1,32	3,20	1,50	2,82		
1483	19.03.	CRAWLEY	-	HARTLEPOOL		2: 1			1,90	1,20	3,25	1,71	3,61		
1484	19.03.	DAGENHAM	-	ACCRINGTON		1: 3	4: 0	2: 1	2,50	1,36	3,00	1,41	2,65		

1485	19.03.	LEYTON	-	MORECAMBE		1: 0			1,70	1,13	3,40	1,91	4,37		
1486	19.03.	MANSFIELD	-	PORTSMOUTH		0: 0	1: 2	1: 1	2,60	1,36	2,85	1,38	2,66		
1487	19.03.	NEWPORT	-	BRISTOL R.		4: 1			2,40	1,36	3,15	1,44	2,65		
1488	19.03.	NOTTS	-	EXETER		1: 1			2,25	1,32	3,20	1,50	2,82		
1489	19.03.	PLYMOUTH	-	LUTON		2: 1	0: 1	1: 0	1,70	1,13	3,40	1,91	4,37		
1490	19.03.	STEVENAGE	-	NORTHAMPTON		1: 2	2: 1	0: 1	2,82	1,50	3,20	1,32	2,25		

VÝSLEDKY POSLEDNÝCH ZÁPASOV **(OZNAČENIE PÍSMENOM (V) ZNAMENÁ ZÁPAS HRANÝ VONKU)**

AFC WIMBLEDON	MORECAMBE (V)	1: 2	BRISTOL R. (V)	1: 3	ACCRINGTON	0: 0	NORTHAMPTON (V)	1: 1	OXFORD	1: 2	CARLISLE	1: 0
ACCRINGTON	PLYMOUTH	2: 1	PORTSMOUTH	1: 3	AFC WIMBLEDON (V)	0: 0	YEOVIL (V)	0: 1	BARNET	2: 2	NOTTS	3: 2
BARNET	YORK (V)	1: 1	NEWPORT (V)	3: 0	HARTLEPOOL	1: 3	PLYMOUTH	1: 0	ACCRINGTON (V)	2: 2	PORTSMOUTH	1: 0
BRISTOL R.	MANSFIELD	1: 0	AFC WIMBLEDON	3: 1	NOTTS (V)	2: 0	HARTLEPOOL	4: 1	WYCOMBE (V)	0: 1	MORECAMBE	2: 1
CAMBRIDGE	NORTHAMPTON (V)	1: 1	EXETER	0: 1	WYCOMBE	1: 0	PORTSMOUTH (V)	1: 2	YORK	3: 1	STEVENAGE (V)	0: 2
CARLISLE	EXETER (V)	2: 2	DAGENHAM (V)	0: 0	NORTHAMPTON	1: 4	LEYTON	2: 2	MORECAMBE (V)	2: 1	AFC WIMBLEDON (V)	0: 1
CRAWLEY	LUTON (V)	1: 0	MORECAMBE	1: 1	NEWPORT	2: 0	LEYTON (V)	0: 2	PLYMOUTH	1: 1	ACCRINGTON (V)	1: 4
DAGENHAM	HARTLEPOOL (V)	1: 3	CARLISLE	0: 0	YORK	1: 0	NOTTS (V)	0: 0	YEOVIL	0: 1	MANSFIELD (V)	2: 3
EXETER	CARLISLE	2: 2	CAMBRIDGE (V)	1: 0	PORTSMOUTH	1: 1	STEVENAGE (V)	2: 0	OXFORD	1: 4	NEWPORT	1: 1
HARTLEPOOL	DAGENHAM	3: 1	BARNET (V)	3: 1	BRISTOL R. (V)	1: 4	NORTHAMPTON	0: 0	LUTON (V)	1: 2	NOTTS	2: 3
LEYTON	OXFORD (V)	1: 0	LUTON	0: 1	CARLISLE (V)	2: 2	CRAWLEY	2: 0	NOTTS (V)	1: 0	NORTHAMPTON	0: 4
LUTON	CRAWLEY	0: 1	LEYTON (V)	1: 0	MORECAMBE	1: 0	YORK (V)	3: 2	HARTLEPOOL	2: 1	AFC WIMBLEDON (V)	1: 4
MANSFIELD	BRISTOL R. (V)	0: 1	YEOVIL	0: 1	NEWPORT (V)	0: 1	DAGENHAM	3: 2	PLYMOUTH (V)	0: 3	OXFORD (V)	2: 2
MORECAMBE	AFC WIMBLEDON	2: 1	CRAWLEY (V)	1: 1	LUTON (V)	0: 1	CARLISLE	1: 2	BRISTOL R. (V)	1: 2	OXFORD	2: 4
NEWPORT	PORTSMOUTH (V)	3: 0	BARNET	0: 3	WYCOMBE	1: 0	CRAWLEY (V)	0: 2	MANSFIELD	1: 0	EXETER (V)	1: 1
NORTHAMPTON	CAMBRIDGE	1: 1	CARLISLE (V)	4: 1	AFC WIMBLEDON	1: 1	HARTLEPOOL (V)	0: 0	YORK (V)	2: 1	WYCOMBE	1: 0
NOTTS	YEOVIL (V)	0: 1	BRISTOL R.	0: 2	DAGENHAM	0: 0	PLYMOUTH (V)	0: 1	ACCRINGTON (V)	2: 3	LEYTON	0: 1
OXFORD	LEYTON	0: 1	PLYMOUTH (V)	2: 2	YORK	4: 0	AFC WIMBLEDON (V)	2: 1	EXETER (V)	4: 1	ACCRINGTON	1: 2
PLYMOUTH	ACCRINGTON (V)	1: 2	OXFORD	2: 2	BARNET (V)	0: 1	NOTTS	1: 0	YEOVIL (V)	0: 0	CRAWLEY (V)	1: 1
PORTSMOUTH	NEWPORT	0: 3	ACCRINGTON (V)	3: 1	STEVENAGE (V)	2: 0	EXETER (V)	1: 1	CAMBRIDGE	2: 1	BARNET (V)	0: 1
STEVENAGE	WYCOMBE (V)	0: 1	PORTSMOUTH	0: 2	EXETER	0: 2	CARLISLE (V)	0: 1	CAMBRIDGE	2: 0	HARTLEPOOL (V)	2: 1
WYCOMBE	STEVENAGE	1: 0	NEWPORT (V)	0: 1	CAMBRIDGE (V)	0: 1	BRISTOL R.	1: 0	NORTHAMPTON (V)	0: 1	EXETER	1: 0
YEOVIL	NOTTS	1: 0	MANSFIELD (V)	1: 0	ACCRINGTON	1: 0	DAGENHAM (V)	1: 0	PLYMOUTH	0: 0	PORTSMOUTH	1: 1
YORK	BARNET	1: 1	DAGENHAM (V)	0: 1	OXFORD (V)	0: 4	LUTON	2: 3	NORTHAMPTON	1: 2	CAMBRIDGE (V)	1: 3

	TABUĽKA	CELKOM							DOMA						VONKU						POZN.
1.	NORTHAMPTON	36	24	7	5	65: 35	2.78	79	12	3	3	29: 14	2.39		12	4	2	36: 21	3.17		POSTUP
2.	OXFORD	36	18	11	7	61: 35	2.67	65	7	6	5	25: 16	2.28		11	5	2	36: 19	3.06		POSTUP
3.	PLYMOUTH	36	19	8	9	51: 32	2.31	65	10	3	5	28: 18	2.56		9	5	4	23: 14	2.06		POSTUP
4.	BRISTOL R.	36	19	5	12	52: 36	2.44	62	10	2	6	28: 18	2.56		9	3	6	24: 18	2.33		BARAŽ
5.	ACCRINGTON	35	17	9	9	58: 43	2.89	60	9	5	3	35: 26	3.59		8	4	6	23: 17	2.22		BARAŽ
6.	PORTSMOUTH	36	15	14	7	57: 34	2.53	59	7	7	4	29: 14	2.39		8	7	3	28: 20	2.67		BARAŽ
7.	LEYTON	36	15	11	10	52: 48	2.78	56	8	4	6	27: 24	2.83		7	7	4	25: 24	2.72		BARAŽ
8.	WYCOMBE	35	16	7	12	38: 32	2.00	55	8	4	6	22: 20	2.33		8	3	6	16: 12	1.65		
9.	AFC WIMBLEDON	36	14	11	11	53: 45	2.72	53	7	4	7	25: 23	2.67		7	7	4	28: 22	2.78		
10.	CARLISLE	35	13	13	9	54: 52	3.03	52	8	5	4	31: 26	3.35		5	8	5	23: 26	2.72		
11.	MANSFIELD	36	14	9	13	46: 42	2.44	51	6	6	6	25: 22	2.61		8	3	7	21: 20	2.28		
12.	CAMBRIDGE	36	14	9	13	50: 48	2.72	51	8	3	7	25: 26	2.83		6	6	6	25: 22	2.61		
13.	LUTON	36	14	8	14	50: 49	2.75	50	5	5	8	21: 24	2.50		9	3	6	29: 25	3.00		
14.	EXETER	36	13	10	13	47: 51	2.72	49	5	8	5	26: 27	2.94		8	2	8	21: 24	2.50		
15.	BARNET	36	13	8	15	48: 52	2.78	47	10	3	5	26: 18	2.44		3	5	10	22: 34	3.11		
16.	CRAWLEY	36	13	6	17	41: 56	2.69	45	8	4	6	20: 19	2.17		5	2	11	21: 37	3.22		
17.	MORECAMBE	36	11	7	18	57: 64	3.36	40	6	2	10	28: 33	3.39		5	5	8	29: 31	3.33		
18.	NEWPORT	35	10	10	15	39: 49	2.51	40	4	6	7	19: 26	2.65		6	4	8	20: 23	2.39		
19.	NOTTS	35	11	7	17	46: 58	2.97	40	7	3	7	26: 27	3.12		4	4	10	20: 31	2.83		
20.	YEOVIL	36	9	11	16	36: 47	2.31	38	5	7	6	21: 23	2.44		4	4	10	15: 24	2.17		
21.	STEVENAGE	36	8	10	18	42: 60	2.83	34	5	5	8	19: 28	2.61		3	5	10	23: 32	3.06		
22.	HARTLEPOOL	33	10	4	19	36: 55	2.76	34	6	3	9	21: 26	2.61		4	1	10	15: 29	2.93		
23.	YORK	36	6	9	21	38: 67	2.92	27	5	4	9	25: 32	3.17		1	5	12	13: 35	2.67		ZOSTUP
24.	DAGENHAM	36	5	10	21	34: 61	2.64	25	1	5	12	11: 29	2.22		4	5	9	23: 32	3.06		ZOSTUP

5. ANGLICKÁ FUTBALOVÁ LIGA

ČÍSLO UDAL.	DEŇ	DOHRÁVKY			VÝSLEDKY V ROKU 2015-2016 D	VÝSLEDKY V ROKU 2015-2016 V	VÝSLEDKY V ROKU 2014-2015 D	VÝSLEDKY V ROKU 2014-2015 V	PREDBEŽNÉ KURZY 1	10	0	02	2	VÁŠ TIP	VÝSLEDOK
	15.03.	GUISELEY	-	GRIMSBY		1: 1			2,50	1,36	3,00	1,41	2,65		
	15.03.	EASTLEIGH	-	BROMLEY		2: 2			2,00	1,23	3,20	1,64	3,35		
	15.03.	BRAINTREE	-	GATESHEAD			1: 0	1: 3	2,00	1,23	3,20	1,64	3,35		
	15.03.	TORQUAY	-	HALIFAX		3: 2	2: 1	2: 0	2,20	1,30	3,20	1,52	2,91		
	15.03.	DOVER ATH.	-	LINCOLN FC		3: 2	1: 2	0: 1	1,90	1,20	3,25	1,71	3,61		

ČÍSLO UDAL.	DEŇ	ZÁPASY 39. KOLA			VÝSLEDKY V ROKU 2015-2016 D	VÝSLEDKY V ROKU 2015-2016 V	VÝSLEDKY V ROKU 2014-2015 D	VÝSLEDKY V ROKU 2014-2015 V	PREDBEŽNÉ KURZY 1	10	0	02	2	VÁŠ TIP	VÝSLEDOK
	19.03.	ALTRINCHAM	-	ALDERSHOT		0: 2		1: 3	2,40	1,36	3,15	1,44	2,65		
	19.03.	BARROW	-	BROMLEY		0: 5			2,50	1,36	3,00	1,41	2,65		
	19.03.	BRAINTREE	-	CHELTENHAM		1: 1			2,40	1,36	3,15	1,44	2,65		
	19.03.	WREXHAM	-	CHESTER		2: 3	1: 0	1: 2	1,75	1,16	3,40	1,85	4,07		
	19.03.	GUISELEY	-	DOVER ATH.		0: 0			2,40	1,36	3,15	1,44	2,65		
	19.03.	HALIFAX	-	EASTLEIGH		1: 2		1: 4	2,50	1,36	3,00	1,41	2,65		
	19.03.	TRANMERE	-	FOREST GREEN		2: 0			2,35	1,34	3,15	1,46	2,72		
	19.03.	WELLING	-	GATESHEAD		2: 1	1: 1		2,60	1,36	2,85	1,38	2,66		
	19.03.	LINCOLN FC	-	KIDDERMINSTER		2: 0	0: 0	1: 2	1,70	1,13	3,40	1,91	4,37		
	19.03.	BOREHAM	-	MACCLESFIELD		0: 0			2,45	1,37	3,10	1,42	2,63		
	19.03.	TORQUAY	-	SOUTHPORT		1: 0	0: 0	1: 2	2,50	1,36	3,00	1,41	2,65		

VÝSLEDKY POSLEDNÝCH ZÁPASOV **(OZNAČENIE PÍSMENOM (V) ZNAMENÁ ZÁPAS HRANÝ VONKU)**

ALDERSHOT	TORQUAY	0: 0	CHESTER (V)	2: 8	LINCOLN (V)	0: 2	WELLING (V)	1: 0	GATESHEAD (V)	2: 3	TRANMERE	0: 0
ALTRINCHAM	BARROW (V)	2: 3	GATESHEAD	2: 3	MACCLESFIELD	0: 0	GUISELEY	1: 1	CHESTER	0: 3	LINCOLN	3: 3
BARROW	ALTRINCHAM	3: 2	BOREHAM (V)	2: 0	BOREHAM	0: 0	FOREST GREEN	2: 2	CHELTENHAM	1: 2	GATESHEAD	0: 0
BOREHAM	WREXHAM (V)	0: 1	BARROW	0: 2	BARROW (V)	0: 0	SOUTHPORT (V)	3: 0	TORQUAY	0: 1	BRAINTREE (V)	2: 0
BRAINTREE	TORQUAY (V)	0: 0	EASTLEIGH	2: 0	KIDDERMINSTER	2: 1	GUISELEY (V)	1: 1	HALIFAX	2: 0	BOREHAM	0: 2
BROMLEY	GUISELEY	2: 0	HALIFAX	1: 0	CHESTER (V)	1: 1	WELLING	2: 0	KIDDERMINSTER (V)	1: 0	WOKING	2: 1
CHELTENHAM	WOKING	4: 0	WELLING (V)	1: 1	EASTLEIGH (V)	0: 1	GATESHEAD	0: 0	TRANMERE (V)	1: 0	KIDDERMINSTER	2: 0
CHESTER	EASTLEIGH (V)	0: 1	ALDERSHOT	8: 2	BROMLEY	1: 1	TRANMERE	0: 1	KIDDERMINSTER (V)	2: 2	ALTRINCHAM (V)	3: 0
DOVER ATH.	TRANMERE	0: 0	WELLING	2: 1	WOKING (V)	1: 0	SOUTHPORT	1: 2	GATESHEAD	4: 0	CHELTENHAM	1: 2
EASTLEIGH	CHESTER	1: 0	WOKING	2: 1	BRAINTREE (V)	0: 2	CHELTENHAM	1: 0	FOREST GREEN (V)	1: 2	GATESHEAD (V)	1: 2
FOREST GREEN	GATESHEAD (V)	1: 0	GRIMSBY	0: 1	BARROW (V)	2: 2	GUISELEY (V)	1: 0	EASTLEIGH	2: 1	HALIFAX (V)	2: 0
GATESHEAD	FOREST GREEN	0: 1	ALTRINCHAM (V)	3: 2	TRANMERE (V)	1: 3	CHELTENHAM (V)	0: 0	ALDERSHOT	3: 2	EASTLEIGH	2: 1
GRIMSBY	SOUTHPORT	1: 0	FOREST GREEN (V)	1: 0	WOKING	3: 1	HALIFAX (V)	2: 4	BOREHAM	0: 0	BROMLEY (V)	2: 1
GUISELEY	BROMLEY (V)	0: 2	TRANMERE	2: 2	BRAINTREE	1: 1	FOREST GREEN	0: 1	ALTRINCHAM (V)	1: 1	WOKING (V)	1: 0
HALIFAX	BROMLEY (V)	0: 1	SOUTHPORT (V)	1: 0	BRAINTREE (V)	0: 2	GRIMSBY	4: 2	FOREST GREEN	0: 2	WELLING	1: 1
KIDDERMINSTER	TORQUAY (V)	2: 3	BRAINTREE (V)	1: 2	BROMLEY	0: 1	WREXHAM (V)	0: 2	CHESTER	2: 2	CHELTENHAM (V)	0: 2
LINCOLN	MACCLESFIELD (V)	1: 1	ALDERSHOT	2: 0	SOUTHPORT	3: 1	ALTRINCHAM (V)	3: 3	EASTLEIGH	3: 0	GUISELEY	1: 0
MACCLESFIELD	LINCOLN	1: 1	ALTRINCHAM (V)	0: 0	TORQUAY	1: 2	WREXHAM	0: 0	KIDDERMINSTER (V)	1: 3	FOREST GREEN (V)	1: 2
SOUTHPORT	WELLING	3: 3	GRIMSBY (V)	0: 1	HALIFAX	0: 1	DOVER ATH. (V)	2: 1	BOREHAM	0: 3	LINCOLN (V)	1: 3
TORQUAY	ALDERSHOT (V)	0: 0	BRAINTREE	0: 0	KIDDERMINSTER	3: 2	MACCLESFIELD (V)	2: 1	WELLING	2: 0	BOREHAM (V)	1: 0
TRANMERE	DOVER ATH. (V)	0: 0	GUISELEY (V)	2: 2	GATESHEAD	3: 1	CHESTER (V)	1: 0	CHELTENHAM	0: 1	ALDERSHOT (V)	0: 0
WELLING	SOUTHPORT (V)	3: 3	DOVER ATH. (V)	1: 2	CHELTENHAM	1: 1	BROMLEY (V)	0: 2	ALDERSHOT	0: 1	TORQUAY (V)	0: 2
WOKING	CHELTENHAM (V)	0: 4	EASTLEIGH (V)	1: 2	DOVER ATH.	0: 1	GRIMSBY (V)	1: 3	BROMLEY (V)	1: 2	GUISELEY	0: 1
WREXHAM	BOREHAM	1: 0	MACCLESFIELD (V)	0: 0	KIDDERMINSTER	2: 0	WELLING (V)	2: 0	BROMLEY	2: 0	ALTRINCHAM (V)	1: 1

	TABUĽKA	CELKOM							DOMA						VONKU						POZN.
1.	CHELTENHAM	38	24	11	3	71: 24	2.50	83	13	5	1	37: 10	2.47		11	6	2	34: 14	2.53		POSTUP
2.	FOREST GREEN	38	25	6	7	63: 35	2.58	81	15	1	3	36: 14	2.63		10	5	4	27: 21	2.53		BARAŽ
3.	GRIMSBY	35	19	11	5	68: 29	2.77	68	12	5	2	42: 14	2.95		7	6	3	26: 15	2.56		BARAŽ
4.	TRANMERE	38	17	11	10	50: 37	2.29	62	10	1	7	24: 16	2.22		7	10	3	26: 21	2.35		BARAŽ
5.	BRAINTREE	35	17	10	8	41: 26	1.91	61	10	4	4	18: 11	1.61		7	6	4	23: 15	2.24		BARAŽ
6.	WREXHAM	37	17	8	12	61: 44	2.84	59	11	4	4	41: 22	3.32		6	4	8	20: 22	2.33		
7.	DOVER ATH.	35	17	8	10	59: 45	2.97	59	10	4	4	32: 19	2.83		7	4	6	27: 26	3.12		
8.	EASTLEIGH	36	17	8	11	54: 48	2.83	59	10	3	4	24: 20	2.59		7	5	7	30: 28	3.05		
9.	GATESHEAD	37	17	7	13	48: 55	2.78	58	8	4	7	27: 30	3.00		9	3	6	21: 25	2.56		
10.	LINCOLN	37	15	11	11	57: 47	2.81	56	9	6	4	31: 18	2.58		6	5	7	26: 29	3.06		
11.	BROMLEY	37	16	6	15	60: 58	3.19	54	10	3	6	33: 19	2.74		6	3	9	27: 39	3.67		
12.	MACCLESFIELD	37	15	5	17	49: 43	2.49	50	7	4	7	22: 18	2.22		8	1	10	27: 25	2.74		
13.	WOKING	38	14	7	17	58: 55	2.97	49	8	5	6	31: 23	2.84		6	2	11	27: 32	3.11		
14.	BARROW	36	12	10	14	48: 62	3.06	46	8	6	4	28: 23	2.83		4	4	10	20: 39	3.28		
15.	ALDERSHOT	37	13	7	17	42: 57	2.68	46	6	4	8	16: 21	2.06		7	3	9	26: 36	3.26		
16.	CHESTER	37	11	10	16	50: 54	2.81	43	7	7	5	32: 23	2.89		4	3	11	18: 31	2.72		

17.	SOUTHPORT	38	11	10	17	38: 54	2.42	43	5	5	9	25: 36	3.21	6	5	8	13: 18	1.63	
18.	GUISELEY	36	9	13	14	34: 53	2.42	40	6	5	6	21: 26	2.76	3	8	8	13: 27	2.11	
19.	BOREHAM	37	8	12	17	30: 37	1.81	36	3	6	10	14: 22	1.89	5	6	7	16: 15	1.72	
20.	HALIFAX	35	9	9	17	48: 69	3.34	36	4	8	6	30: 38	3.78	5	1	11	18: 31	2.88	
21.	ALTRINCHAM	36	8	11	17	36: 61	2.69	35	6	7	5	23: 27	2.78	2	4	12	13: 34	2.61	ZOSTUP
22.	TORQUAY	35	8	10	17	40: 62	2.91	34	4	3	9	19: 29	3.00	4	7	8	21: 33	2.84	ZOSTUP
23.	WELLING	38	6	10	22	30: 56	2.26	28	4	6	9	18: 26	2.32	2	4	13	12: 30	2.21	ZOSTUP
24.	KIDDERMINSTER	37	5	9	23	37: 61	2.65	24	4	4	10	18: 25	2.39	1	5	13	19: 36	2.89	ZOSTUP

1. SEVEROÍRSKA FUTBALOVÁ LIGA

TABUĽKA		CELKOM							DOMA					VONKU					POZN.
1.	CRUSADERS	29	20	7	2	61:23	2.90	67	11	3	1	37:10	3.13	9	4	1	24:13	2.64	0 TITUL
2.	LINFIELD	30	19	5	6	69:30	3.30	62	10	4	2	40:12	3.25	9	1	4	29:18	3.36	0 TITUL
3.	CLIFTONVILLE	30	16	9	5	50:35	2.83	57	10	4	2	31:16	2.94	6	5	3	19:19	2.71	0 TITUL
4.	GLENAVON	30	16	8	6	64:34	3.27	56	8	3	3	30:16	3.29	8	5	3	34:18	3.25	0 TITUL
5.	COLERAINE	30	17	3	10	43:35	2.60	54	8	2	4	19:14	2.36	9	1	6	24:21	2.81	0 TITUL
6.	GLENTORAN B.	30	11	6	13	38:46	2.80	39	6	3	5	17:18	2.50	5	3	8	21:28	3.06	0 TITUL
7.	PORTADOWN	30	9	4	17	35:55	3.00	31	6	3	7	27:29	3.50	3	1	10	8:26	2.43	0 ZOSTUP
8.	DUNGANNON	30	8	6	16	38:52	3.00	30	6	1	8	23:21	2.93	2	5	8	15:31	3.07	0 ZOSTUP
9.	BALLYMENA	30	8	5	17	43:67	3.67	29	4	3	8	21:33	3.60	4	2	9	22:34	3.73	0 ZOSTUP
10.	BALLINAMALLARD	30	7	6	17	29:48	2.57	27	4	3	9	17:22	2.44	3	3	8	12:26	2.71	0 ZOSTUP
11.	CARRICK FC	29	5	10	14	30:50	2.76	25	2	5	6	14:23	2.85	3	5	8	16:27	2.69	0 ZOSTUP
12.	WARRENPOINT	30	6	5	19	31:56	2.90	23	3	3	9	15:26	2.73	3	2	10	16:30	3.07	0 ZOSTUP

1. ŠKÓTSKA FUTBALOVÁ LIGA

ČÍSLO UDAL.	DEŇ	DOHRÁVANÉ ZÁPASY			VÝSLEDKY V ROKU 2015-2016 D	D	V	VÝSLEDKY V ROKU 2014-2015 V	D	D	V	V	PREDBEŽNÉ KURZY 1	10	0	02	2	VÁŠ TIP	VÝSLEDOK
608	16.03.	ST. JOHNSTONE	-	ROSS COUNTY	1: 1		3: 2		2: 1		2: 1	0: 1	2,10	1,27	3,20	1,57	3,10		
	15.03.	CALEDONIAN	-	HEARTS	2: 0								2,66	1,38	2,85	1,36	2,60		

ČÍSLO UDAL.	DEŇ	ZÁPASY 31. KOLA			VÝSLEDKY V ROKU 2015-2016 D	D	V	VÝSLEDKY V ROKU 2014-2015 V	D	D	V	V	PREDBEŽNÉ KURZY 1	10	0	02	2	VÁŠ TIP	VÝSLEDOK
103	20.03.	DUNDEE UTD.	-	DUNDEE FC	2: 2		1: 2		6: 2	3: 0	4: 1	1: 3	2,30	1,34	3,20	1,48	2,75		
104	19.03.	HAMILTON	-	PARTICK	0: 0		1: 1		3: 3	1: 1	2: 1	0: 5	2,00	1,23	3,20	1,64	3,35		
105	19.03.	HEARTS	-	ST. JOHNSTONE	4: 3		0: 0						1,35	1,04	4,30	2,70	7,30		
106	19.03.	KILMARNOCK	-	CELTIC	2: 2		0: 0		0: 2		0: 2	1: 4	6,10	2,37	3,90	1,06	1,45		
107	19.03.	MOTHERWELL	-	ABERDEEN	1: 2		1: 1		0: 2		0: 1	1: 2	3,35	1,64	3,20	1,23	2,00		
108	19.03.	ROSS COUNTY	-	CALEDONIAN	1: 2		0: 2		1: 3		1: 1	1: 1	2,75	1,48	3,20	1,34	2,30		

VÝSLEDKY POSLEDNÝCH ZÁPASOV								(OZNAČENIE PÍSMENOM (V) ZNAMENÁ ZÁPAS HRANÝ VONKU)			
ABERDEEN	KILMARNOCK	2: 1	PARTICK (V)	2: 1	DUNDEE UTD. (V)	1: 0	ST. JOHNSTONE	1: 1	CALEDONIAN (V)	1: 3	ST. JOHNSTONE (V) 4: 3
CALEDONIAN	HAMILTON	0: 1	ST. JOHNSTONE (V)	0: 1	HEARTS (V)	0: 2	DUNDEE FC (V)	1: 1	CELTIC (V)	0: 3	ABERDEEN 3: 1
CELTIC	PARTICK (V)	2: 1	DUNDEE FC	0: 0	HAMILTON (V)	1: 1	CALEDONIAN	3: 0	HAMILTON	8: 1	ROSS COUNTY 2: 0
DUNDEE FC	HEARTS	0: 1	CELTIC (V)	0: 0	CALEDONIAN	1: 1	KILMARNOCK (V)	0: 0	ST. JOHNSTONE	2: 0	MOTHERWELL 2: 2
DUNDEE UTD.	MOTHERWELL (V)	1: 2	ABERDEEN	0: 1	ROSS COUNTY (V)	3: 0	HEARTS	2: 1	MOTHERWELL	0: 3	HAMILTON (V) 0: 0
HAMILTON	CALEDONIAN (V)	1: 0	MOTHERWELL	0: 1	CELTIC	1: 1	ROSS COUNTY (V)	1: 2	CELTIC (V)	1: 8	DUNDEE UTD. 0: 0
HEARTS	DUNDEE FC (V)	1: 0	PARTICK	1: 0	CALEDONIAN	2: 0	KILMARNOCK	1: 0	DUNDEE UTD. (V)	1: 2	ROSS COUNTY (V) 3: 0
KILMARNOCK	ABERDEEN (V)	1: 2	ROSS COUNTY	0: 2	HEARTS (V)	0: 1	DUNDEE FC	0: 0	MOTHERWELL (V)	2: 0	HAMILTON 0: 1
MOTHERWELL	DUNDEE UTD.	2: 1	HAMILTON (V)	1: 0	PARTICK	3: 1	ST. JOHNSTONE (V)	1: 2	DUNDEE UTD. (V)	3: 0	KILMARNOCK 0: 2
PARTICK	CELTIC	1: 2	ABERDEEN	1: 2	HEARTS (V)	0: 1	ST. JOHNSTONE (V)	2: 1	MOTHERWELL (V)	1: 3	ST. JOHNSTONE 2: 0
ROSS COUNTY	KILMARNOCK (V)	2: 0	DUNDEE UTD.	0: 3	HAMILTON	2: 1	CELTIC (V)	0: 2	HEARTS	0: 3	MOTHERWELL (V) 2: 1
ST. JOHNSTONE	CALEDONIAN	1: 0	PARTICK	1: 2	ABERDEEN (V)	1: 1	PARTICK (V)	0: 2	MOTHERWELL	2: 1	DUNDEE FC (V) 0: 2

TABUĽKA PO 30. KOLE		CELKOM							DOMA					VONKU					POZN.
1.	CELTIC	29	20	6	3	72: 23	3.28	66	11	3	1	41: 8	3.27	9	3	2	31: 15	3.29	LM
2.	ABERDEEN	30	20	5	5	51: 32	2.77	65	10	4	1	23: 13	2.40	10	1	4	28: 19	3.13	LM
3.	HEARTS	29	16	8	5	51: 26	2.66	56	10	3	1	31: 12	3.07	6	5	4	20: 14	2.27	EL
4.	ROSS COUNTY	29	12	3	14	44: 46	3.10	39	8	0	7	27: 26	3.53	4	3	7	17: 20	2.64	EL
5.	ST. JOHNSTONE	29	11	6	12	44: 46	3.10	39	6	5	4	21: 19	2.67	5	1	8	23: 27	3.57	
6.	MOTHERWELL	30	11	5	14	36: 45	2.70	38	6	3	6	22: 22	2.93	5	2	8	14: 23	2.47	
7.	DUNDEE FC	29	8	12	9	40: 43	2.86	36	5	5	4	22: 18	2.86	3	7	5	18: 25	2.87	
8.	PARTICK	29	9	7	13	29: 37	2.28	34	5	2	7	16: 21	2.64	4	5	6	13: 16	1.93	
9.	CALEDONIAN	29	8	9	12	34: 41	2.59	33	5	4	5	15: 14	2.07	3	5	7	19: 27	3.07	
10.	HAMILTON	30	8	9	13	33: 49	2.73	33	3	6	6	18: 20	2.53	5	3	7	15: 29	2.93	
11.	KILMARNOCK	30	7	7	16	30: 53	2.77	28	3	4	8	14: 30	2.93	4	3	8	16: 23	2.60	
12.	DUNDEE UTD.	29	5	5	19	30: 53	2.86	20	3	2	10	16: 25	2.73	2	3	9	14: 28	3.00	ZOSTUP

2. ŠKÓTSKA FUTBALOVÁ LIGA

ČÍSLO UDAL.	DEŇ	DOHRÁVKY			VÝSLEDKY V ROKU 2015-2016 D	D	V	VÝSLEDKY V ROKU 2014-2015 V	D	D	V	V	PREDBEŽNÉ KURZY 1	10	0	02	2	VÁŠ TIP	VÝSLEDOK
	15.03.	MORTON	-	QUEEN SOUTH	2: 0		2: 2	0: 1					2,20	1,30	3,20	1,52	2,91		

ČÍSLO UDAL.	DEŇ	ZÁPASY 30. KOLA			VÝSLEDKY V ROKU 2015-2016 D	D	V	VÝSLEDKY V ROKU 2014-2015 V	D	D	V	V	PREDBEŽNÉ KURZY 1	10	0	02	2	VÁŠ TIP	VÝSLEDOK
1650	18.03.	FALKIRK	-	RANGERS	2: 1		1: 3	0: 1	0: 2	1: 1	0: 4	2: 2	3,96	1,80	3,30	1,16	1,80		
1651	19.03.	LIVINGSTON	-	ST. MIRREN	0: 1		1: 1	4: 1					2,25	1,32	3,20	1,50	2,82		
1652	19.03.	MORTON	-	ALLOA	1: 0		1: 0	2: 2					1,70	1,13	3,40	1,91	4,37		
1653	19.03.	QUEEN SOUTH	-	DUMBARTON	1: 0		2: 0		3: 0	2: 1	4: 0	0: 0	1,85	1,19	3,30	1,75	3,74		
1654	19.03.	RAITH	-	HIBERNIAN	1: 2		0: 2	0: 1	1: 3	2: 1	1: 1	1: 1	2,20	1,30	3,20	1,52	2,91		

VÝSLEDKY POSLEDNÝCH ZÁPASOV								(OZNAČENIE PÍSMENOM (V) ZNAMENÁ ZÁPAS HRANÝ VONKU)			
ALLOA	RAITH	1: 1	FALKIRK (V)	0: 2	DUMBARTON (V)	1: 3	LIVINGSTON	1: 3	HIBERNIAN (V)	0: 3	RANGERS 1: 1
DUMBARTON	FALKIRK	1: 1	LIVINGSTON (V)	0: 2	ALLOA	3: 1	HIBERNIAN	3: 2	ST. MIRREN (V)	0: 1	MORTON (V) 0: 2
FALKIRK	DUMBARTON (V)	1: 1	ALLOA	2: 0	ST. MIRREN (V)	0: 0	QUEEN SOUTH	3: 1	MORTON (V)	1: 0	RAITH 2: 2
HIBERNIAN	QUEEN SOUTH (V)	0: 1	DUMBARTON (V)	2: 3	MORTON	0: 3	ALLOA	3: 0	LIVINGSTON (V)	0: 0	MORTON (V) 1: 0
LIVINGSTON	DUMBARTON	2: 0	MORTON	0: 0	ALLOA (V)	3: 1	RAITH (V)	0: 2	HIBERNIAN	0: 0	DUMBARTON (V) 0: 1
MORTON	RANGERS (V)	1: 3	LIVINGSTON (V)	0: 0	RAITH (V)	2: 3	HIBERNIAN (V)	3: 0	FALKIRK	0: 1	DUMBARTON 2: 0
QUEEN SOUTH	ST. MIRREN (V)	1: 2	RAITH (V)	0: 2	HIBERNIAN	1: 0	FALKIRK (V)	1: 3	RANGERS	0: 1	ST. MIRREN 1: 0
RAITH	ALLOA (V)	1: 1	QUEEN SOUTH	2: 0	ST. MIRREN	4: 3	RANGERS (V)	0: 2	MORTON	3: 2	LIVINGSTON 2: 0
RANGERS	MORTON	3: 1	RAITH	2: 0	ST. MIRREN	1: 0	QUEEN SOUTH (V)	1: 0	ALLOA (V)	1: 1	RAITH (V) 1: 0
ST. MIRREN	QUEEN SOUTH	2: 1	RAITH (V)	3: 4	FALKIRK	0: 0	RANGERS (V)	0: 1	DUMBARTON	1: 0	QUEEN SOUTH (V) 0: 1

TABUĽKA		CELKOM							DOMA					VONKU					POZN.
1.	RANGERS	28	23	3	2	73: 18	3.25	72	14	1	0	42: 9	3.40	9	2	2	31: 9	3.08	POSTUP
2.	FALKIRK	29	16	10	3	47: 22	2.38	58	10	3	1	25: 7	2.29	6	7	2	22: 15	2.47	BARÁŽ
3.	HIBERNIAN	27	17	4	6	43: 24	2.48	55	10	2	1	24: 10	2.62	7	2	5	19: 14	2.36	BARÁŽ
4.	RAITH	28	12	6	10	36: 36	2.57	42	9	2	4	24: 13	2.47	3	4	6	12: 23	2.69	BARÁŽ
5.	QUEEN SOUTH	27	10	4	13	25: 36	2.26	34	6	3	5	15: 21	2.57	4	1	8	10: 15	1.92	
6.	MORTON	28	8	8	12	29: 33	2.21	32	4	3	6	8: 12	1.54	4	5	6	21: 21	2.80	
7.	ST. MIRREN	28	8	7	13	29: 39	2.43	31	4	4	6	16: 21	2.64	4	3	7	13: 18	2.21	
8.	DUMBARTON	28	8	5	15	26: 48	2.64	29	6	2	6	18: 28	3.29	2	3	9	8: 20	2.00	
9.	LIVINGSTON	28	6	6	16	29: 39	2.43	24	2	5	7	11: 15	1.86	4	1	9	18: 24	3.00	BARÁŽ
10.	ALLOA	29	3	5	21	16: 58	2.55	14	0	4	10	8: 26	2.43	3	1	11	8: 32	2.67	ZOSTUP

3. ŠKÓTSKA FUTBALOVÁ LIGA

ČÍSLO UDAL.	DEŇ	ZÁPASY 30. KOLA			VÝSLEDKY V ROKU 2015-2016 D	D	V	VÝSLEDKY V ROKU 2014-2015 V	D	D	V	V	PREDBEŽNÉ KURZY 1	10	0	02	2	VÁŠ TIP	VÝSLEDOK
1717	19.03.	BRECHIN	-	ALBION R.	0: 1		1: 3						2,65	1,36	2,80	1,36	2,65		
1718	19.03.	COWDENBEATH	-	DUNFERMLINE	0: 0		1: 7	1: 2					3,35	1,64	3,20	1,23	2,00		
1719	19.03.	FORFAR	-	AYR UTD.	2: 2		2: 2	1: 2	2: 0	1: 3	0: 2	0: 1	2,91	1,52	3,20	1,30	2,20		
1720	19.03.	PETERHEAD	-	AIRDRIE	2: 0		0: 1	4: 3	1: 1	0: 1	2: 0	3: 1	1,80	1,16	3,30	1,80	3,96		
1721	19.03.	STRANRAER	-	STENHOUSEMUIR	1: 2		0: 1	5: 1	0: 2	3: 2	2: 2	0: 1	2,05	1,25	3,20	1,60	3,22		

ČÍSLO UDAL.	DEŇ	PREDOHRÁVKA 33. KOLA			VÝSLEDKY V ROKU 2015-2016 D	D	V	VÝSLEDKY V ROKU 2014-2015 V	D	D	V	V	PREDBEŽNÉ KURZY 1	10	0	02	2	VÁŠ TIP	VÝSLEDOK
	15.03.	PETERHEAD	-	STRANRAER	1: 1		4: 0	5: 1	1: 4	1: 2	0: 5	0: 2	1,95	1,21	3,20	1,67	3,50		

VÝSLEDKY POSLEDNÝCH ZÁPASOV								(OZNAČENIE PÍSMENOM (V) ZNAMENÁ ZÁPAS HRANÝ VONKU)			
AIRDRIE	BRECHIN	0: 2	FORFAR	1: 1	COWDENBEATH (V)	3: 1	AYR UTD.	0: 1	STRANRAER	1: 1	STENHOUSEMUIR (V) 2: 3
ALBION R.	STRANRAER	0: 1	DUNFERMLINE (V)	1: 1	PETERHEAD	1: 1	STENHOUSEMUIR	1: 1	FORFAR (V)	0: 1	BRECHIN 4: 1
AYR UTD.	DUNFERMLINE	0: 2	STENHOUSEMUIR	4: 1	BRECHIN (V)	0: 1	COWDENBEATH	4: 1	AIRDRIE (V)	1: 0	FORFAR 2: 1
BRECHIN	AIRDRIE (V)	2: 0	AYR UTD.	1: 0	FORFAR	4: 0	PETERHEAD (V)	1: 4	ALBION R. (V)	1: 4	DUNFERMLINE 1: 2
COWDENBEATH	FORFAR (V)	1: 1	AIRDRIE	1: 3	AYR UTD. (V)	1: 4	STENHOUSEMUIR (V)	3: 2	FORFAR	1: 4	PETERHEAD 2: 3
DUNFERMLINE	AYR UTD. (V)	2: 0	ALBION R.	1: 1	STENHOUSEMUIR	5: 0	STRANRAER	6: 1	BRECHIN (V)	2: 1	AYR UTD. 3: 2
FORFAR	COWDENBEATH	1: 1	AIRDRIE (V)	1: 1	STRANRAER (V)	0: 1	BRECHIN (V)	0: 4	ALBION R.	1: 0	COWDENBEATH (V) 4: 1

PETERHEAD	STENHOUSEMUIR (V)	4: 1	ALBION R. (V)	1: 1	BRECHIN	4: 1	COWDENBEATH (V)	3: 2	FORFAR	3: 2	AYR UTD. (V)	2: 1
STENHOUSEMUIR	PETERHEAD	1: 4	AYR UTD. (V)	1: 4	DUNFERMLINE (V)	0: 5	ALBION R. (V)	1: 1	COWDENBEATH	2: 3	AIRDRIE	3: 2
STRANRAER	ALBION R. (V)	1: 0	FORFAR	1: 0	DUNFERMLINE (V)	1: 6	AIRDRIE (V)	1: 1	ALBION R.	0: 0	FORFAR (V)	1: 1

	TABUĽKA	CELKOM							DOMA						VONKU						POZN.
1.	DUNFERMLINE	29	20	6	3	74: 20	3.24	66	10	3	2	39: 12	3.40	10	3	1	35: 8	3.07	POSTUP
2.	PETERHEAD	29	15	10	4	70: 34	3.59	55	8	5	1	38: 15	3.79	7	5	3	32: 19	3.40	BARÁŽ
3.	AYR UTD.	29	16	4	9	54: 38	3.17	52	10	2	3	36: 17	3.53	6	2	6	18: 21	2.79	BARÁŽ
4.	AIRDRIE	29	11	5	13	38: 43	2.79	38	4	3	8	14: 19	2.20	7	2	5	24: 24	3.43	BARÁŽ
5.	ALBION R.	29	10	8	11	31: 37	2.34	38	6	4	5	22: 18	2.67	4	4	6	9: 19	2.00	
6.	STRANRAER	29	11	5	13	30: 44	2.55	38	4	2	8	9: 23	2.29	7	3	5	21: 21	2.80	
7.	STENHOUSEMUIR	29	9	6	14	38: 66	3.59	33	5	3	7	22: 34	3.73	4	3	7	16: 32	3.43	
8.	COWDENBEATH	29	8	5	16	41: 66	3.69	29	5	3	6	23: 23	3.29	3	2	10	18: 43	4.07	
9.	FORFAR	29	6	9	14	37: 48	2.93	27	3	3	8	18: 23	2.93	3	6	6	19: 25	2.93	BARÁŽ
10.	BRECHIN	29	7	6	16	34: 51	2.93	27	4	4	6	20: 22	3.00	3	2	10	14: 29	2.87	ZOSTUP

4. ŠKÓTSKA FUTBALOVÁ LIGA

ČÍSLO UDAL.	DEŇ	DOHRÁVKY			VÝSLEDKY V ROKU 2015-2016 D	D	V	V	2014-2015 D	D	V	V	PREDBEŽNÉ KURZY 1	10	0	02	2	VÁŠ TIP	VÝSLEDOK
	15.03.	QUEENS PARK	-	ANNAN ATH.	0: 1		1: 3		0: 0	2: 0	1: 0	0: 2	2,15	1,29	3,20	1,55	3,00		

ČÍSLO UDAL.	DEŇ	ZÁPASY 30. KOLA			VÝSLEDKY V ROKU 2015-2016 D	D	V	V	2014-2015 D	D	V	V	PREDBEŽNÉ KURZY 1	10	0	02	2	VÁŠ TIP	VÝSLEDOK
1736	19.03.	ANNAN ATH.	-	BERWICK	1: 0		2: 0		2: 0	4: 2	0: 2	2: 2	1,90	1,20	3,25	1,71	3,61		
1737	19.03.	E. STIRLING	-	CLYDE			1: 3		1: 0	1: 2	1: 0	1: 1	2,75	1,48	3,20	1,34	2,30		
1738	19.03.	ELGIN	-	MONTROSE	2: 0		0: 2	1: 3	0: 1	4: 0	3: 2	1: 2	1,55	1,07	3,50	2,15	5,50		
1739	19.03.	QUEENS PARK	-	ARBROATH	1: 0		2: 1	1: 0	0: 2	2: 1	2: 1	1: 1	1,65	1,12	3,50	1,98	4,56		
1740	19.03.	STIRLING A.	-	EAST FIFE	1: 3		1: 1	0: 1					2,55	1,37	2,95	1,39	2,63		

VÝSLEDKY POSLEDNÝCH ZÁPASOV								(OZNAČENIE PÍSMENOM (V) ZNAMENÁ ZÁPAS HRANÝ VONKU)	
ANNAN ATH.	EAST FIFE (V)	2: 4	CLYDE	3: 3	STIRLING A.	2: 2	E. STIRLING (V)	1: 0	BERWICK (V) 2: 3 MONTROSE 3: 3
ARBROATH	E. STIRLING	3: 0	BERWICK (V)	0: 3	STIRLING A. (V)	0: 1	CLYDE	0: 1	E. STIRLING 0: 0 QUEENS PARK 0: 1
BERWICK	STIRLING A.	1: 0	ARBROATH	3: 0	QUEENS PARK (V)	0: 0	MONTROSE	1: 0	QUEENS PARK 1: 1 CLYDE (V) 1: 2
CLYDE	ELGIN	1: 0	E. STIRLING (V)	3: 0	ANNAN ATH. (V)	3: 3	E. STIRLING	0: 1	ARBROATH (V) 1: 0 STIRLING A. (V) 2: 1
E. STIRLING	ARBROATH (V)	0: 3	CLYDE	0: 3	MONTROSE	2: 4	CLYDE (V)	1: 0	ELGIN (V) 0: 2 ARBROATH (V) 0: 0
EAST FIFE	ANNAN ATH.	4: 2	ELGIN (V)	3: 1	QUEENS PARK (V)	0: 3	STIRLING A.	1: 0	ARBROATH 2: 1 MONTROSE (V) 2: 2
ELGIN	CLYDE (V)	0: 1	STIRLING A.	2: 1	EAST FIFE	1: 3	E. STIRLING	2: 0	MONTROSE (V) 1: 3 CLYDE 1: 0
MONTROSE	QUEENS PARK	1: 1	E. STIRLING (V)	4: 2	BERWICK (V)	0: 1	ELGIN	3: 1	ANNAN ATH. (V) 3: 3 STIRLING A. (V) 0: 7
QUEENS PARK	MONTROSE (V)	1: 1	BERWICK	0: 0	EAST FIFE	3: 0	BERWICK (V)	1: 1	ARBROATH (V) 1: 0 E. STIRLING 0: 3
STIRLING A.	BERWICK (V)	0: 1	ELGIN (V)	1: 2	ARBROATH	1: 0	ANNAN ATH. (V)	2: 2	CLYDE 1: 2 EAST FIFE (V) 0: 1

	TABUĽKA	CELKOM							DOMA						VONKU						POZN.
1.	EAST FIFE	29	15	5	9	50: 37	3.00	50	9	2	4	25: 15	2.67	6	3	5	25: 22	3.36	POSTUP
2.	ELGIN	29	15	4	10	48: 39	3.00	49	11	2	1	28: 10	2.71	4	2	9	20: 29	3.27	BARÁŽ
3.	CLYDE	28	14	4	10	42: 31	2.61	46	7	1	5	20: 15	2.69	7	3	5	22: 16	2.53	BARÁŽ
4.	QUEENS PARK	28	12	8	8	35: 23	2.07	44	5	4	5	15: 12	1.93	7	4	3	20: 11	2.21	BARÁŽ
5.	ANNAN ATH.	27	11	7	9	50: 46	3.56	40	6	6	2	32: 25	4.07	5	1	7	18: 21	3.00	
6.	STIRLING A.	29	11	6	12	39: 34	2.52	39	7	2	5	22: 14	2.57	4	4	7	17: 20	2.47	
7.	BERWICK	29	10	6	13	36: 47	2.86	36	7	4	4	22: 22	2.93	3	2	9	14: 25	2.79	
8.	MONTROSE	29	10	6	13	44: 57	3.48	36	8	3	4	28: 25	3.53	2	3	9	16: 32	3.43	
9.	ARBROATH	29	10	5	14	36: 37	2.52	35	5	3	7	18: 18	2.40	5	2	7	18: 19	2.64	
10.	E. STIRLING	29	8	3	18	35: 64	3.41	27	6	0	8	19: 30	3.50	2	3	10	16: 34	3.33	BARÁŽ

1. ÍRSKA FUTBALOVÁ LIGA

ČÍSLO UDAL.	DEŇ	ZÁPASY 3. KOLA			VÝSLEDKY V ROKU 2015 D	D	V	V	2014 D	D	V	V	PREDBEŽNÉ KURZY 1	10	0	02	2	VÁŠ TIP	VÝSLEDOK
1109	14.03.	BRAY W.	-	DERRY CITY	1: 0		0: 0	1: 3	0: 0	1: 1	0: 5		3,10	1,57	3,20	1,27	2,10		
1110	14.03.	CORK CITY	-	LONGFORD	2: 0	2: 3	4: 1						1,25	1,02	4,90	3,21	9,30		
1111	14.03.	ST. PATRICKS	-	B. DUBLIN	3: 1		1: 0	0: 2	3: 1	3: 1	1: 1		1,50	1,06	3,60	2,25	6,00		
1112	14.03.	SLIGO ROVERS	-	GALWAY UTD.									1,70	1,13	3,40	1,91	4,37		
1113	14.03.	FINN HARPS	-	SHAMROCK									7,30	2,70	4,30	1,04	1,35		
1114	14.03.	WEXFORD	-	DUNDALK									8,40	2,93	4,50	1,03	1,30		

ČÍSLO UDAL.	DEŇ	ZÁPASY 4. KOLA			VÝSLEDKY V ROKU 2015 D	D	V	V	2014 D	D	V	V	PREDBEŽNÉ KURZY 1	10	0	02	2	VÁŠ TIP	VÝSLEDOK
1009	18.03.	B. DUBLIN	-	WEXFORD									1,45	1,06	3,90	2,37	6,10		
1010	18.03.	DERRY CITY	-	GALWAY UTD.									1,95	1,21	3,20	1,67	3,50		
1011	18.03.	DUNDALK	-	CORK CITY	1: 1		2: 1	2: 2	4: 0	2: 0	2: 1		1,70	1,13	3,40	1,91	4,37		
1012	18.03.	SHAMROCK	-	ST. PATRICKS	1: 0	0: 2	0: 0		2: 1		0: 1	1: 1	1,60	1,10	3,50	2,06	5,00		
1013	19.03.	LONGFORD	-	BRAY W.	2: 0	1: 0	1: 0						2,20	1,30	3,20	1,52	2,91		
1014	19.03.	SLIGO ROVERS	-	FINN HARPS									1,75	1,16	3,40	1,85	4,07		

VÝSLEDKY POSLEDNÝCH ZÁPASOV								(OZNAČENIE PÍSMENOM (V) ZNAMENÁ ZÁPAS HRANÝ VONKU)	
B. DUBLIN	SLIGO ROVERS	1: 0	CORK CITY (V)	0: 2					
BRAY W.	GALWAY UTD. (V)	0: 4	DUNDALK	1: 3					
CORK CITY	DERRY CITY (V)	0: 1	B. DUBLIN	2: 0					
DERRY CITY	CORK CITY	1: 0	FINN HARPS (V)	1: 2					
DUNDALK	FINN HARPS	3: 0	BRAY W. (V)	3: 1					
FINN HARPS	DUNDALK (V)	0: 3	DERRY CITY	2: 1					
GALWAY UTD.	BRAY W.	4: 0	ST. PATRICKS (V)	3: 1					
LONGFORD	ST. PATRICKS	0: 1	WEXFORD (V)	2: 0					
SHAMROCK	WEXFORD	2: 0	SLIGO ROVERS (V)	2: 0					
SLIGO ROVERS	B. DUBLIN (V)	0: 1	SHAMROCK	0: 2					
ST. PATRICKS	LONGFORD (V)	1: 0	GALWAY UTD.	1: 3					
WEXFORD	SHAMROCK (V)	0: 2	LONGFORD	0: 2					

	TABUĽKA	CELKOM							DOMA						VONKU						POZN.
1.	GALWAY UTD.	2	2	0	0	7: 1	4.00	6	1	0	0	4: 0	4.00	1	0	0	3: 1	4.00	LM
2.	DUNDALK	2	2	0	0	6: 1	3.50	6	1	0	0	3: 0	3.00	1	0	0	3: 1	4.00	EL
3.	SHAMROCK	2	2	0	0	4: 0	2.00	6	1	0	0	2: 0	2.00	1	0	0	2: 0	2.00	EL
4.	LONGFORD	2	1	0	1	2: 1	1.50	3	0	0	1	0: 1	1.00	1	0	0	2: 0	2.00	EL
5.	CORK CITY	2	1	0	1	2: 1	1.50	3	1	0	0	2: 0	2.00	0	0	1	0: 1	1.00	
6.	DERRY CITY	2	1	0	1	2: 2	2.00	3	1	0	0	1: 0	1.00	0	0	1	1: 2	3.00	
7.	ST. PATRICKS	2	1	0	1	2: 3	2.50	3	0	0	1	1: 3	4.00	1	0	0	1: 0	1.00	
8.	B. DUBLIN	2	1	0	1	1: 2	1.50	3	1	0	0	1: 0	1.00	0	0	1	0: 2	2.00	
9.	FINN HARPS	2	1	0	1	2: 4	3.00	3	1	0	0	2: 1	3.00	0	0	1	0: 3	3.00	
10.	SLIGO ROVERS	2	0	0	2	0: 3	1.50	0	0	0	1	0: 2	2.00	0	0	1	0: 1	1.00	
11.	WEXFORD	2	0	0	2	0: 4	2.00	0	0	0	1	0: 2	2.00	0	0	1	0: 2	2.00	BARÁŽ
12.	BRAY W.	2	0	0	2	1: 7	4.00	0	0	0	1	1: 3	4.00	0	0	1	0: 4	4.00	ZOSTUP

2. ÍRSKA FUTBALOVÁ LIGA

	TABUĽKA	CELKOM						DOMA				VONKU				POZN.
1.	LIMERICK	2	2	0	0	9:3	6	1	0	0	4:1	1	0	0	5:2	POSTUP
2.	DROGHEDA	2	1	1	0	3:2	4	1	0	0	2:1	0	1	0	1:1	BARÁŽ
3.	COBH	2	1	1	0	2:1	4	0	1	0	1:1	1	0	0	1:0	BARÁŽ
4.	CABINTEELY	2	1	0	1	3:3	3	1	0	0	2:1	0	0	1	1:2	
5.	UC DUBLIN	2	1	0	1	3:5	3	1	0	0	2:1	0	0	1	1:4	
6.	ATHLONE	1	0	0	1	1:2	0	0	0	0	0:0	0	0	1	1:2	
7.	SHELBOURNE	1	0	0	1	0:1	0	0	0	1	0:1	0	0	0	0:0	
8.	WATERFORD UTD.	2	0	0	2	3:7	0	0	0	1	2:5	0	0	1	1:2	

1. VELŠSKÁ FUTBALOVÁ LIGA

ČÍSLO UDAL.	DEŇ	DOHRÁVKA			VÝSLEDKY V ROKU 2015-2016 D	D	V	V	2014-2015 D	D	V	V	PREDBEŽNÉ KURZY 1	10	0	02	2	VÁŠ TIP	VÝSLEDOK
	15.03.	BALA	-	TNS	0: 0		1: 1		0: 3	1: 1	0: 1	0: 3	3,61	1,71	3,25	1,20	1,90		

ČÍSLO UDAL.	DEŇ	ZÁPASY 28. KOLA			VÝSLEDKY V ROKU 2015-2016 D	D	V	V	2014-2015 D	D	V	V	PREDBEŽNÉ KURZY 1	10	0	02	2	VÁŠ TIP	VÝSLEDOK
1115	18.03.	PORT TALBOT	-	ABERYSTWYTH	4: 2			3: 1	1: 2	1: 2	3: 0	2: 2	2,30	1,34	3,20	1,48	2,75		
1116	19.03.	AIRBUS	-	LLANDUDNO	0: 2		0: 1	1: 1					2,25	1,32	3,20	1,50	2,82		
1117	19.03.	CONNAHS QUAY	-	TNS	2: 0		0: 2	0: 0	1: 5		0: 2		6,10	2,37	3,90	1,06	1,45		
1118	19.03.	HAVERFORDWEST	-	CARMARTHEN	0: 0		1: 4						2,40	1,36	3,15	1,44	2,65		
1119	19.03.	NEWTOWN	-	BALA	2: 3		0: 1	1: 1	1: 2	1: 1	1: 3	2: 1	3,74	1,75	3,30	1,19	1,85		
1120	19.03.	RHYL	-	BANGOR C.	1: 1		0: 1	3: 4	3: 2	1: 1	0: 0	3: 4	2,35	1,34	3,15	1,46	2,72		

VÝSLEDKY POSLEDNÝCH ZÁPASOV (OZNAČENIE PÍSMENOM (V) ZNAMENÁ ZÁPAS HRANÝ VONKU)

ABERYSTWYTH	BANGOR C. (V)	0: 0	CARMARTHEN	2: 4	HAVERFORDWEST (V)	3: 1	RHYL (V)	1: 0	PORT TALBOT	1: 0	NEWTOWN	1: 2
AIRBUS	NEWTOWN (V)	3: 0	TNS (V)	0: 5	CONNAHS QUAY	0: 1	BALA	0: 3	LLANDUDNO (V)	1: 1	PORT TALBOT (V)	2: 2
BALA	CONNAHS QUAY	3: 1	LLANDUDNO (V)	2: 3	AIRBUS (V)	3: 0	NEWTOWN	1: 1	LLANDUDNO	3: 0	CARMARTHEN	2: 1
BANGOR C.	ABERYSTWYTH	0: 0	CARMARTHEN (V)	1: 0	PORT TALBOT	0: 2	HAVERFORDWEST (V)	1: 1	RHYL	4: 3	HAVERFORDWEST	2: 1
CARMARTHEN	RHYL	2: 0	BANGOR C.	0: 1	ABERYSTWYTH (V)	4: 2	PORT TALBOT (V)	2: 0	RHYL	1: 1	BALA (V)	1: 2
CONNAHS QUAY	BALA (V)	1: 3	NEWTOWN	1: 0	AIRBUS (V)	1: 0	LLANDUDNO	2: 3	TNS (V)	0: 0	TNS	2: 0
HAVERFORDWEST	PORT TALBOT	1: 1	RHYL (V)	1: 1	ABERYSTWYTH	1: 3	BANGOR C.	1: 1	BANGOR C. (V)	1: 2	ABERYSTWYTH (V)	2: 1
LLANDUDNO	TNS (V)	0: 2	BALA	3: 2	NEWTOWN (V)	1: 1	CONNAHS QUAY (V)	3: 2	AIRBUS	1: 1	BALA (V)	0: 3
NEWTOWN	AIRBUS	0: 3	CONNAHS QUAY (V)	0: 1	LLANDUDNO	1: 1	TNS	0: 6	BALA (V)	1: 1	ABERYSTWYTH (V)	2: 1
PORT TALBOT	HAVERFORDWEST (V)	1: 1	BANGOR C. (V)	2: 0	CARMARTHEN	0: 2	ABERYSTWYTH (V)	0: 1	AIRBUS	2: 2	ABERYSTWYTH (V)	3: 1
RHYL	CARMARTHEN (V)	0: 2	HAVERFORDWEST	1: 1	ABERYSTWYTH	0: 1	BANGOR C. (V)	3: 4	CARMARTHEN (V)	1: 1	BALA (V)	0: 0
TNS	LLANDUDNO	2: 0	AIRBUS	5: 0	NEWTOWN (V)	6: 0	CONNAHS QUAY	0: 0	CONNAHS QUAY (V)	0: 2	NEWTOWN	4: 1

O TITUL		CELKOM							DOMA						VONKU						POZN.
1.	TNS	26	16	9	1	61: 16	2.96	57	9	5	0	31: 7	2.71	7	4	1	30: 9	3.25	LM
2.	BALA	26	13	9	4	42: 22	2.46	48	9	3	1	25: 9	2.62	4	6	3	17: 13	2.31	EL
3.	LLANDUDNO	27	13	6	8	44: 34	2.89	45	6	3	4	17: 16	2.54	7	3	4	27: 18	3.21	0 EL
4.	CONNAHS QUAY	27	12	3	12	42: 35	2.85	39	8	1	4	26: 15	3.15	4	2	8	16: 20	2.57	0 EL
5.	AIRBUS	27	11	5	11	36: 40	2.81	38	6	2	5	19: 19	2.92	5	3	6	17: 21	2.71	0 EL
6.	NEWTOWN	27	9	7	11	35: 44	2.93	34	3	4	7	18: 30	3.43	6	3	4	17: 14	2.38	0 EL

O UDRŽANIE		CELKOM							DOMA						VONKU						POZN.
1.	BANGOR C.	27	11	4	12	35: 40	2.78	37	6	2	6	18: 20	2.71	5	2	6	17: 20	2.85	
2.	CARMARTHEN	26	11	4	11	37: 45	3.15	37	4	3	6	15: 22	2.85	7	1	5	22: 23	3.46	
3.	ABERYSTWYTH	27	10	6	11	39: 42	3.00	36	3	2	8	18: 26	3.38	7	4	3	21: 16	2.64	
4.	PORT TALBOT	26	7	7	12	27: 46	2.81	28	2	3	7	11: 24	2.92	5	4	5	16: 22	2.71	
5.	RHYL	26	3	11	12	25: 38	2.42	20	1	6	6	11: 19	2.31	2	5	6	14: 19	2.54	ZOSTUP
6.	HAVERFORDWEST	26	5	5	16	22: 43	2.50	20	2	4	8	9: 20	2.07	3	1	8	13: 23	3.00	ZOSTUP

1. FRANCÚZSKA FUTBALOVÁ LIGA

ČÍSLO UDAL.	DEŇ	ZÁPASY 31. KOLA			VÝSLEDKY V ROKU 2015-2016 D	VÝSLEDKY V ROKU 2015-2016 V	VÝSLEDKY V ROKU 2014-2015 D	VÝSLEDKY V ROKU 2014-2015 V	PREDBEŽNÉ KURZY 1	10	0	02	2	VÁŠ TIP	VÝSLEDOK
58	19.03.	ANGERS	-	LORIENT		1: 3			2,50	1,36	3,00	1,41	2,65		
59	19.03.	ST. ETIENNE	-	MONTPELLIER		2: 1	1: 0	2: 0	1,70	1,13	3,40	1,91	4,37		
60	20.03.	BORDEAUX	-	BASTIA		0: 1	1: 1	0: 0	2,00	1,23	3,20	1,64	3,35		
61	19.03.	LILLE	-	TOULOUSE		1: 1	3: 0	2: 3	1,65	1,12	3,50	1,98	4,56		
62	20.03.	NICE	-	AJACCIO GFCO		1: 3			1,75	1,16	3,40	1,85	4,07		
63	18.03.	MARSEILLE	-	RENNES		1: 0	3: 0	1: 1	1,90	1,20	3,25	1,71	3,61		
64	19.03.	LYON	-	NANTES		0: 0	1: 0	1: 1	1,60	1,10	3,50	2,06	5,00		
65	20.03.	PARIS SG	-	MONACO		3: 0	1: 1	0: 0	1,40	1,04	4,10	2,52	6,50		
66	19.03.	CAEN	-	TROYES		3: 1			1,60	1,10	3,50	2,06	5,00		
67	19.03.	REIMS	-	GUINGAMP		2: 1	2: 3	0: 2	2,45	1,37	3,10	1,42	2,63		

VÝSLEDKY POSLEDNÝCH ZÁPASOV											(OZNAČENIE PÍSMENOM (V) ZNAMENÁ ZÁPAS HRANÝ VONKU)
AJACCIO GFCO	CAEN	1: 0	MARSEILLE	1: 1	BORDEAUX (V)	1: 1	TOULOUSE (V)	1: 1	TROYES	2: 3	GUINGAMP 0: 0
ANGERS	NANTES (V)	0: 2	ST. ETIENNE	0: 0	GUINGAMP (V)	2: 2	MONTPELLIER	2: 3	RENNES (V)	0: 1	LYON 0: 3
BASTIA	LILLE	1: 2	NANTES	0: 0	LORIENT	0: 0	NICE (V)	2: 0	REIMS (V)	1: 0	TROYES 2: 0
BORDEAUX	TOULOUSE (V)	0: 4	AJACCIO GFCO	1: 1	REIMS (V)	1: 4	NICE	0: 0	GUINGAMP (V)	4: 2	ST. ETIENNE 1: 4
CAEN	AJACCIO GFCO (V)	0: 1	MONACO	2: 2	ST. ETIENNE (V)	2: 1	RENNES	1: 0	LYON (V)	1: 4	REIMS 0: 2
GUINGAMP	ST. ETIENNE	2: 0	LYON (V)	1: 5	ANGERS	2: 2	LORIENT (V)	3: 4	BORDEAUX	2: 4	AJACCIO GFCO (V) 0: 0
LILLE	BASTIA (V)	2: 1	REIMS	2: 0	MONTPELLIER (V)	0: 3	LYON	1: 0	PARIS SG (V)	0: 0	RENNES 1: 1
LORIENT	MARSEILLE	1: 1	BASTIA (V)	0: 0	TROYES (V)	1: 0	GUINGAMP	4: 3	NANTES (V)	1: 2	MONTPELLIER 1: 1
LYON	RENNES (V)	2: 2	GUINGAMP	5: 1	PARIS SG	2: 1	LILLE (V)	0: 1	CAEN	4: 1	ANGERS (V) 3: 0
MARSEILLE	LORIENT (V)	1: 1	AJACCIO GFCO (V)	1: 1	TOULOUSE	1: 1	ST. ETIENNE	1: 1	NICE (V)	1: 1	PARIS SG 1: 2
MONACO	REIMS	2: 2	CAEN (V)	2: 2	NANTES (V)	0: 0	TROYES	3: 1	ST. ETIENNE (V)	1: 1	NICE 1: 0
MONTPELLIER	NICE	0: 2	PARIS SG (V)	0: 0	LILLE	3: 0	ANGERS (V)	3: 2	TOULOUSE	2: 0	LORIENT (V) 1: 1
NANTES	ANGERS	2: 0	BASTIA (V)	0: 0	RENNES (V)	1: 4	MONACO	0: 0	LORIENT	2: 1	TOULOUSE (V) 0: 0
NICE	MONTPELLIER (V)	2: 0	TROYES	2: 1	BASTIA	0: 2	BORDEAUX (V)	0: 0	MARSEILLE	1: 1	MONACO (V) 0: 1
PARIS SG	TROYES (V)	9: 0	MONTPELLIER	0: 0	LYON (V)	1: 2	REIMS	4: 1	LILLE	0: 0	MARSEILLE (V) 2: 1
REIMS	MONACO (V)	2: 2	LILLE (V)	0: 2	BORDEAUX	4: 1	PARIS SG (V)	1: 4	BASTIA	0: 1	CAEN (V) 2: 0
RENNES	LYON	2: 2	NANTES	4: 1	TOULOUSE (V)	2: 1	CAEN (V)	0: 1	ANGERS	1: 0	LILLE (V) 1: 1
ST. ETIENNE	GUINGAMP (V)	0: 2	ANGERS (V)	0: 0	CAEN	1: 2	MARSEILLE (V)	1: 1	MONACO	1: 1	BORDEAUX (V) 4: 1
TOULOUSE	BORDEAUX	4: 0	MARSEILLE (V)	1: 1	RENNES	1: 2	AJACCIO GFCO	1: 1	MONTPELLIER (V)	0: 2	NANTES 0: 0
TROYES	PARIS SG	0: 9	NICE (V)	1: 2	LORIENT	0: 1	MONACO (V)	1: 3	AJACCIO GFCO (V)	3: 2	BASTIA (V) 0: 2

TABUĽKA PO 30. KOLE		CELKOM							DOMA						VONKU						POZN.
1.	PARIS SG	30	24	5	1	76: 15	3.03	77	11	3	0	40: 9	3.50	13	2	1	36: 6	2.63	LM
2.	MONACO	30	13	13	4	44: 34	2.60	52	7	6	2	22: 14	2.40	6	7	2	22: 20	2.80	LM
3.	NICE	30	13	8	9	43: 33	2.53	47	8	2	5	22: 16	2.53	5	6	4	21: 17	2.53	LM
4.	LYON	30	13	7	10	47: 32	2.63	46	9	3	3	31: 13	2.93	4	4	7	16: 19	2.33	EL
5.	RENNES	30	11	12	7	42: 36	2.60	45	5	6	4	20: 18	2.53	6	6	3	22: 18	2.67	
6.	NANTES	30	11	11	8	29: 28	1.90	44	7	5	3	18: 13	2.07	4	6	5	11: 15	1.73	
7.	CAEN	30	13	4	13	32: 39	2.37	43	7	2	6	15: 20	2.33	6	2	7	17: 19	2.40	
8.	ST. ETIENNE	30	12	6	12	33: 34	2.23	42	7	3	4	19: 14	2.36	5	3	8	14: 20	2.13	
9.	LILLE	30	9	13	8	25: 24	1.63	40	7	4	4	16: 10	1.73	2	9	4	9: 14	1.53	
10.	MARSEILLE	30	8	15	7	40: 31	2.37	39	2	9	4	23: 18	2.73	6	6	3	17: 13	2.00	
11.	LORIENT	30	9	12	9	41: 42	2.77	39	6	6	3	23: 16	2.60	3	6	6	18: 26	2.93	
12.	ANGERS	30	10	9	11	29: 31	2.00	39	5	7	3	13: 10	1.53	5	2	8	16: 21	2.47	
13.	BASTIA	30	11	6	13	28: 31	1.97	39	9	2	5	20: 12	2.00	2	4	8	8: 19	1.93	
14.	BORDEAUX	30	9	11	10	38: 48	2.87	38	7	5	3	21: 15	2.40	2	6	7	17: 33	3.33	
15.	MONTPELLIER	30	10	6	14	36: 35	2.37	36	7	0	9	20: 20	2.50	3	6	5	16: 15	2.21	
16.	GUINGAMP	30	9	8	13	36: 45	2.70	35	6	5	4	26: 20	3.07	3	3	9	10: 25	2.33	
17.	REIMS	30	8	9	13	34: 43	2.57	33	5	5	5	20: 17	2.47	3	4	8	14: 26	2.67	
18.	AJACCIO GFCO	30	7	12	11	31: 40	2.37	33	4	8	4	18: 20	2.38	3	4	7	13: 20	2.36	ZOSTUP
19.	TOULOUSE	30	5	11	14	32: 48	2.67	26	3	7	5	20: 18	2.53	2	4	9	12: 30	2.80	ZOSTUP
20.	TROYES	30	2	8	20	21: 68	2.97	14	0	5	9	8: 29	2.64	2	3	11	13: 39	3.25	ZOSTUP

2. FRANCÚZSKA FUTBALOVÁ LIGA

ČÍSLO UDAL.	DEŇ	DOHRÁVKA 30. KOLA			VÝSLEDKY V ROKU 2015-2016 D	VÝSLEDKY V ROKU 2015-2016 V	VÝSLEDKY V ROKU 2014-2015 D	VÝSLEDKY V ROKU 2014-2015 V	PREDBEŽNÉ KURZY 1	10	0	02	2	VÁŠ TIP	VÝSLEDOK
1598	14.03.	RED STAR	-	AUXERRE		1: 0			2,03	1,21	2,96	1,62	3,66		

ČÍSLO UDAL.	DEŇ	ZÁPASY 31. KOLA			VÝSLEDKY V ROKU 2015-2016 D	VÝSLEDKY V ROKU 2015-2016 V	VÝSLEDKY V ROKU 2014-2015 D	VÝSLEDKY V ROKU 2014-2015 V	PREDBEŽNÉ KURZY 1	10	0	02	2	VÁŠ TIP	VÝSLEDOK
1297	18.03.	AC AJACCIO	-	NIORT		1: 3	0: 0	0: 1	1,80	1,16	3,30	1,80	3,96		
1298	18.03.	BREST	-	DIJON		1: 3	0: 0	0: 1	2,65	1,36	2,80	1,36	2,65		
1299	18.03.	AUXERRE	-	BOURG		1: 1			1,75	1,16	3,40	1,85	4,07		
1300	18.03.	PARIS FC	-	METZ		1: 2			2,50	1,36	3,00	1,41	2,65		
1301	18.03.	EVIAN	-	SOCHAUX		0: 1			2,00	1,23	3,20	1,64	3,35		
1302	19.03.	NANCY	-	LENS		0: 1			1,80	1,16	3,30	1,80	3,96		
1303	21.03.	CLERMONT	-	RED STAR		1: 2			2,35	1,34	3,15	1,46	2,72		
1304	18.03.	LE HAVRE	-	TOURS		1: 0	0: 1	2: 3	1,75	1,16	3,40	1,85	4,07		
1305	18.03.	NIMES	-	CRÉTEIL		2: 1	0: 1	0: 2	1,60	1,10	3,50	2,06	5,00		
1306	18.03.	LAVAL	-	VALENCIENNES		0: 0	3: 1	2: 2	1,90	1,20	3,25	1,71	3,61		

VÝSLEDKY POSLEDNÝCH ZÁPASOV											(OZNAČENIE PÍSMENOM (V) ZNAMENÁ ZÁPAS HRANÝ VONKU)
AC AJACCIO	METZ (V)	2: 3	PARIS FC	0: 0	NANCY	2: 1	AUXERRE (V)	0: 0	CLERMONT	3: 1	LAVAL (V) 0: 0
AUXERRE	NIORT	1: 1	PARIS FC (V)	2: 2	AC AJACCIO	0: 0	NANCY	2: 2	CLERMONT (V)	2: 1	EVIAN 3: 1
BOURG	NANCY	2: 0	NIMES (V)	1: 1	CLERMONT	1: 2	EVIAN (V)	1: 1	LAVAL	0: 0	BREST (V) 1: 2
BREST	VALENCIENNES (V)	1: 0	CRÉTEIL	2: 1	METZ (V)	2: 2	RED STAR	0: 1	NIORT (V)	2: 1	BOURG 2: 1
CLERMONT	LENS (V)	1: 1	METZ	2: 1	BOURG (V)	2: 1	NIORT	2: 1	AC AJACCIO (V)	1: 3	AUXERRE 1: 2
CRÉTEIL	EVIAN	0: 0	BREST (V)	1: 2	LAVAL	0: 0	LE HAVRE (V)	0: 1	TOURS	2: 2	VALENCIENNES (V) 2: 2
DIJON	NIMES	0: 1	EVIAN (V)	2: 1	TOURS	3: 0	LAVAL (V)	2: 2	SOCHAUX	2: 2	LE HAVRE (V) 2: 0
EVIAN	CRÉTEIL (V)	0: 0	DIJON	1: 2	LENS (V)	0: 1	BOURG	1: 1	RED STAR (V)	2: 2	PARIS FC 1: 0
LAVAL	TOURS (V)	1: 1	LENS	1: 1	CRÉTEIL (V)	0: 0	DIJON	2: 2	BOURG (V)	0: 0	AC AJACCIO 0: 0
LE HAVRE	SOCHAUX (V)	0: 1	VALENCIENNES	3: 2	NIORT (V)	0: 0	CRÉTEIL	1: 0	METZ (V)	1: 0	DIJON 0: 2
LENS	CLERMONT	1: 1	LAVAL (V)	1: 1	EVIAN	1: 0	SOCHAUX (V)	0: 0	VALENCIENNES	0: 1	TOURS (V) 1: 0
METZ	AC AJACCIO	3: 2	CLERMONT (V)	1: 2	BREST	2: 2	NIMES (V)	1: 2	LE HAVRE	0: 1	NANCY (V) 2: 2
NANCY	BOURG (V)	0: 2	RED STAR	2: 0	AC AJACCIO (V)	1: 2	PARIS FC	3: 2	AUXERRE (V)	2: 2	METZ 2: 2
NIMES	DIJON (V)	1: 0	BOURG	1: 1	RED STAR (V)	0: 1	METZ	2: 1	PARIS FC (V)	0: 0	NIORT 1: 0
NIORT	PARIS FC	2: 1	AUXERRE (V)	1: 1	LE HAVRE	0: 0	CLERMONT (V)	1: 2	BREST	1: 2	NIMES (V) 0: 1
PARIS FC	NIORT (V)	1: 2	AC AJACCIO (V)	0: 0	AUXERRE	2: 2	NANCY (V)	2: 3	NIMES	0: 0	EVIAN (V) 0: 1
RED STAR	NANCY (V)	0: 2	NIMES	1: 0	BREST (V)	1: 0	EVIAN	2: 2	SOCHAUX (V)	2: 1	LE HAVRE 2: 1
SOCHAUX	LE HAVRE	1: 0	TOURS (V)	0: 1	VALENCIENNES (V)	2: 2	LENS	0: 0	DIJON (V)	2: 2	RED STAR 1: 2
TOURS	LAVAL	1: 1	SOCHAUX	1: 0	DIJON (V)	0: 3	VALENCIENNES	1: 0	CRÉTEIL (V)	2: 2	LENS 0: 1
VALENCIENNES	BREST	0: 1	LE HAVRE (V)	2: 3	SOCHAUX	2: 2	TOURS (V)	0: 1	LENS (V)	1: 0	CRÉTEIL 2: 2

TABUĽKA PO 30. KOLE		CELKOM							DOMA						VONKU						POZN.
1.	DIJON	30	17	8	5	52: 25	2.57	59	10	3	2	30: 10	2.67	7	5	3	22: 15	2.47	POSTUP
2.	NANCY	30	15	10	5	48: 28	2.53	55	10	3	2	31: 14	3.00	5	7	3	17: 14	2.07	POSTUP
3.	RED STAR	29	13	10	6	29: 23	1.79	49	6	4	4	17: 16	2.36	7	6	2	12: 7	1.27	POSTUP
4.	LE HAVRE	30	14	6	10	35: 31	2.20	48	8	3	3	16: 12	2.00	6	3	7	19: 19	2.38	
5.	CLERMONT	30	13	9	8	46: 43	2.97	48	10	3	2	28: 15	2.87	3	6	6	18: 28	3.07	
6.	METZ	30	13	8	9	39: 32	2.37	47	8	4	4	24: 15	2.44	5	4	5	15: 17	2.29	
7.	LENS	30	11	13	6	29: 27	1.87	46	6	7	2	15: 12	1.80	5	6	4	14: 15	1.93	
8.	BREST	30	12	7	11	32: 33	2.17	43	8	3	3	19: 11	2.14	4	4	8	13: 22	2.19	
9.	AUXERRE	29	11	9	9	34: 35	2.38	42	7	5	3	21: 14	2.33	4	4	6	13: 21	2.43	
10.	TOURS	30	9	13	8	28: 27	1.83	40	6	5	4	14: 10	1.60	3	8	4	14: 17	2.07	
11.	AC AJACCIO	30	8	13	9	28: 28	1.87	37	7	6	2	19: 9	1.87	1	7	7	9: 19	1.87	
12.	BOURG	30	10	7	13	40: 46	2.87	37	8	3	5	27: 19	2.88	2	4	8	13: 27	2.86	
13.	LAVAL	30	7	14	9	27: 31	1.93	35	5	5	4	19: 16	2.50	2	9	5	8: 15	1.44	
14.	NIMES (-8)	30	10	10	10	38: 38	2.53	32	6	8	1	23: 15	2.53	4	2	9	15: 23	2.53	
15.	NIORT	30	5	16	9	27: 34	2.03	31	3	8	5	14: 17	1.94	2	8	4	13: 17	2.14	
16.	EVIAN	30	7	9	14	33: 35	2.27	30	4	4	7	16: 15	2.07	3	5	7	17: 20	2.47	
17.	VALENCIENNES	30	6	12	12	25: 34	1.97	30	1	10	4	12: 16	1.87	5	2	8	13: 18	2.07	
18.	SOCHAUX	30	5	13	12	24: 30	1.80	28	4	6	5	13: 14	1.80	1	7	7	11: 16	1.80	ZOSTUP
19.	CRÉTEIL	30	6	8	16	30: 49	2.63	26	2	6	7	12: 20	2.13	4	2	9	18: 29	3.13	ZOSTUP
20.	PARIS FC	30	1	17	12	20: 35	1.83	20	1	10	4	10: 14	1.60	0	7	8	10: 21	2.07	ZOSTUP

3. FRANCÚZSKA FUTBALOVÁ LIGA

TABUĽKA		CELKOM						DOMA				VONKU				POZN.
1.	STRASBOURG	24	12	7	5	24:14	43	7	4	0	16:4	5	3	5	8:10	POSTUP
2.	MARSEILLE C.	24	12	6	6	40:27	42	6	2	4	22:14	6	4	2	18:13	POSTUP
3.	LUCON	24	11	7	6	38:29	40	7	3	1	22:13	4	4	5	16:16	
4.	ORLEANS	24	9	11	4	33:25	38	5	6	1	16:12	4	5	3	17:13	
5.	BELFORT	23	8	10	5	19:14	34	5	6	0	13:4	3	4	5	6:10	
6.	AMIENS	24	8	9	7	27:27	33	4	4	4	12:12	4	5	3	15:15	
7.	CHATEAUROUX	24	9	6	9	36:37	33	4	3	5	16:20	5	3	4	20:17	
8.	DUNKERQUE	24	9	6	9	28:31	33	7	2	3	18:15	2	4	6	10:16	
9.	BASTIA CA	24	8	8	8	20:23	32	3	3	5	7:10	5	5	3	13:13	
10.	BOULOGNE	23	8	6	9	35:32	30	6	4	2	23:12	2	2	7	12:20	
11.	SEDAN	24	7	9	8	21:20	30	4	4	5	11:10	3	5	3	10:10	
12.	CHAMBLY	24	6	11	7	25:23	29	4	4	4	15:14	2	7	3	10:9	
13.	LES HERBIERS	23	6	11	6	29:30	29	5	6	2	17:14	1	5	4	12:16	
14.	AVRANCHES	24	5	12	7	29:30	27	2	8	1	13:12	3	4	6	16:18	
15.	BEZIERS	24	6	8	10	20:30	26	6	3	3	15:10	0	5	7	5:20	ZOSTUP
16.	COLMAR	23	6	6	11	25:33	24	3	3	5	10:14	3	3	6	15:19	ZOSTUP
17.	EPINAL	24	4	9	11	27:38	21	3	6	4	15:17	1	3	7	12:21	ZOSTUP
18.	FREJUS	24	3	12	9	14:27	21	3	6	4	9:13	0	6	5	5:14	ZOSTUP

1. TALIANSKA FUTBALOVÁ LIGA

ČÍSLO UDAL.	DEŇ	ZÁPASY 30. KOLA			VÝSLEDKY V ROKU 2015-2016 D	VÝSLEDKY V ROKU 2015-2016 V	VÝSLEDKY V ROKU 2014-2015 D	VÝSLEDKY V ROKU 2014-2015 V	PREDBEŽNÉ KURZY 1	10	0	02	2	VÁŠ TIP	VÝSLEDOK
23	20.03.	NAPOLI	-	FC GENOA		0: 0	2: 1	2: 1	1,30	1,03	4,50	2,93	8,40		
24	20.03.	FC TORINO	-	JUVENTUS		1: 2	2: 1	1: 2	3,96	1,80	3,30	1,16	1,80		
25	19.03.	EMPOLI	-	PALERMO		1: 0	3: 0	0: 0	1,85	1,19	3,30	1,75	3,74		
26	20.03.	SASSUOLO	-	UDINESE		0: 0	1: 1	1: 0	1,90	1,20	3,25	1,71	3,61		
27	20.03.	BERGAMO	-	BOLOGNA		0: 3			2,45	1,37	3,10	1,42	2,63		
28	20.03.	VERONA	-	CARPI		0: 0			2,35	1,34	3,15	1,46	2,72		
29	20.03.	SAMPDORIA	-	CHIEVO		1: 1	2: 1	1: 2	2,05	1,25	3,20	1,60	3,22		
30	20.03.	FROSINONE	-	FIORENTINA		1: 4			6,00	2,25	3,60	1,06	1,50		
31	19.03.	AS ROMA	-	INTER MILANO		0: 1	4: 2	1: 2	2,05	1,25	3,20	1,60	3,22		
32	20.03.	AC MILAN	-	LAZIO ROMA		3: 1	3: 1	1: 3	1,95	1,21	3,20	1,67	3,50		

VÝSLEDKY POSLEDNÝCH ZÁPASOV												(OZNAČENIE PÍSMENOM (V) ZNAMENÁ ZÁPAS HRANÝ VONKU)	
AC MILAN	CHIEVO (V)	0: 0	SASSUOLO (V)	0: 2	FC TORINO	1: 0	NAPOLI (V)	1: 1	FC GENOA	2: 1	UDINESE	1: 1
AS ROMA	UDINESE (V)	2: 1	FIORENTINA	4: 1	EMPOLI (V)	3: 1	PALERMO	5: 0	CARPI (V)	3: 1	SAMPDORIA	2: 1
BERGAMO	LAZIO ROMA (V)	0: 2	JUVENTUS	0: 2	CARPI (V)	1: 1	FIORENTINA	2: 3	SAMPDORIA (V)	0: 0	EMPOLI	0: 0
BOLOGNA	INTER MILANO (V)	1: 2	CARPI	0: 0	PALERMO (V)	0: 0	JUVENTUS	0: 0	UDINESE (V)	1: 0	FIORENTINA	1: 1
CARPI	FROSINONE	2: 1	BOLOGNA (V)	0: 0	BERGAMO	1: 1	FC TORINO (V)	0: 0	AS ROMA	1: 3	NAPOLI (V)	0: 1
CHIEVO	AC MILAN	0: 0	NAPOLI (V)	1: 3	FC GENOA	1: 0	VERONA (V)	1: 3	SASSUOLO	1: 1	FC TORINO (V)	2: 1
EMPOLI	SAMPDORIA	1: 1	FC GENOA (V)	0: 1	AS ROMA	1: 3	SASSUOLO (V)	2: 3	FROSINONE	1: 2	BERGAMO (V)	0: 0
FC GENOA	FC TORINO	3: 2	EMPOLI	1: 0	CHIEVO (V)	0: 1	UDINESE	2: 1	AC MILAN (V)	1: 2	LAZIO ROMA	0: 0
FC TORINO	FC GENOA (V)	2: 3	LAZIO ROMA	1: 1	AC MILAN (V)	0: 1	CARPI	0: 0	PALERMO (V)	3: 1	CHIEVO	1: 2
FIORENTINA	VERONA	1: 1	AS ROMA (V)	1: 4	NAPOLI	1: 1	BERGAMO (V)	3: 2	INTER MILANO	2: 1	BOLOGNA (V)	1: 1
FROSINONE	CARPI (V)	1: 2	UDINESE	2: 0	SAMPDORIA (V)	0: 2	LAZIO ROMA	0: 0	EMPOLI (V)	2: 1	JUVENTUS	0: 2
INTER MILANO	BOLOGNA	2: 1	PALERMO	3: 1	JUVENTUS (V)	0: 2	SAMPDORIA	3: 1	FIORENTINA (V)	1: 2	VERONA (V)	3: 3
JUVENTUS	SASSUOLO	1: 0	BERGAMO (V)	2: 0	INTER MILANO	2: 0	BOLOGNA (V)	0: 0	NAPOLI	1: 0	FROSINONE (V)	2: 0
LAZIO ROMA	BERGAMO	2: 0	FC TORINO (V)	1: 1	SASSUOLO	0: 2	FROSINONE (V)	0: 0	VERONA	5: 2	FC GENOA (V)	0: 0
NAPOLI	PALERMO (V)	1: 0	CHIEVO	3: 1	FIORENTINA (V)	1: 1	AC MILAN	1: 1	JUVENTUS (V)	0: 1	CARPI	1: 0
PALERMO	NAPOLI	0: 1	INTER MILANO (V)	1: 3	BOLOGNA	0: 0	AS ROMA (V)	0: 5	FC TORINO	1: 3	SASSUOLO (V)	2: 2
SAMPDORIA	EMPOLI (V)	1: 1	VERONA (V)	3: 0	FROSINONE	2: 0	INTER MILANO (V)	1: 3	BERGAMO	0: 0	AS ROMA (V)	1: 2
SASSUOLO	JUVENTUS (V)	0: 1	AC MILAN	2: 0	LAZIO ROMA (V)	2: 0	EMPOLI	3: 2	CHIEVO (V)	1: 1	PALERMO	2: 2
UDINESE	AS ROMA	1: 2	FROSINONE (V)	0: 2	VERONA	2: 0	FC GENOA (V)	1: 2	BOLOGNA	0: 1	AC MILAN (V)	1: 1
VERONA	FIORENTINA (V)	1: 1	SAMPDORIA	0: 3	UDINESE (V)	0: 2	CHIEVO	3: 1	LAZIO ROMA (V)	2: 5	INTER MILANO	3: 3

TABUĽKA PO 29. KOLE		CELKOM							DOMA						VONKU						POZN.
1.	JUVENTUS	29	21	4	4	51: 15	2.28	67	11	2	1	22: 6	2.00	10	2	3	29: 9	2.53	LM
2.	NAPOLI	29	19	7	3	59: 23	2.83	64	11	3	0	31: 10	2.93	8	4	3	28: 13	2.73	LM
3.	AS ROMA	29	17	8	4	61: 30	3.14	59	10	3	1	35: 13	3.43	7	5	3	26: 17	2.87	LM
4.	FIORENTINA	29	16	6	7	50: 32	2.83	54	10	3	2	29: 12	2.73	6	3	5	21: 20	2.93	EL
5.	INTER MILANO	29	16	6	7	39: 27	2.28	54	10	2	3	21: 11	2.13	6	4	4	18: 16	2.43	EL
6.	AC MILAN	29	13	9	7	39: 30	2.38	48	9	3	2	22: 13	2.50	4	6	5	17: 17	2.27	
7.	SASSUOLO	29	11	11	7	36: 32	2.34	44	6	6	2	20: 17	2.64	5	5	5	16: 15	2.07	
8.	LAZIO ROMA	29	11	8	10	37: 37	2.55	41	8	3	4	25: 15	2.67	3	5	6	12: 22	2.43	
9.	BOLOGNA	29	10	6	13	30: 33	2.17	36	4	5	6	18: 18	2.40	6	1	7	12: 15	1.93	
10.	CHIEVO	29	9	8	12	33: 39	2.48	35	4	6	4	16: 16	2.29	5	2	8	17: 23	2.67	
11.	EMPOLI	29	9	8	12	34: 42	2.62	35	4	4	6	17: 19	2.57	5	4	6	17: 23	2.67	
12.	FC GENOA	29	9	7	13	31: 34	2.24	34	8	3	4	21: 14	2.33	1	4	9	10: 20	2.14	
13.	FC TORINO	29	8	9	12	36: 38	2.55	33	5	6	4	20: 15	2.33	3	3	8	16: 23	2.79	
14.	SAMPDORIA	29	8	8	13	43: 47	3.10	32	6	4	4	25: 19	3.14	2	4	9	18: 28	3.07	
15.	BERGAMO	29	7	9	13	26: 35	2.10	30	5	4	5	18: 16	2.43	2	5	8	8: 19	1.80	
16.	UDINESE	29	8	6	15	25: 44	2.38	30	4	3	7	11: 19	2.14	4	3	8	14: 25	2.60	
17.	PALERMO	29	7	6	16	28: 51	2.72	27	4	3	8	17: 23	2.67	3	3	8	11: 28	2.79	
18.	FROSINONE	29	7	5	17	29: 55	2.90	26	6	3	6	18: 22	2.67	1	2	11	11: 33	3.14	ZOSTUP
19.	CARPI	29	5	10	14	26: 45	2.45	25	4	5	6	16: 19	2.33	1	5	8	10: 26	2.57	ZOSTUP
20.	VERONA	29	2	13	14	25: 49	2.55	19	2	6	7	15: 24	2.60	0	7	7	10: 25	2.50	ZOSTUP

2. TALIANSKA FUTBALOVÁ LIGA

ČÍSLO UDAL.	DEŇ	DOHRÁVKA 31. KOLA			VÝSLEDKY V ROKU 2015-2016 D	VÝSLEDKY V ROKU 2015-2016 V	VÝSLEDKY V ROKU 2014-2015 D	VÝSLEDKY V ROKU 2014-2015 V	PREDBEŽNÉ KURZY 1	10	0	02	2	VÁŠ TIP	VÝSLEDOK
1269	14.03.	CAGLIARI	-	PERUGIA		0: 0			1,70	1,11	3,20	1,93	5,05		

ČÍSLO UDAL.	DEŇ	ZÁPASY 32. KOLA			VÝSLEDKY V ROKU 2015-2016 D	VÝSLEDKY V ROKU 2015-2016 V	VÝSLEDKY V ROKU 2014-2015 D	VÝSLEDKY V ROKU 2014-2015 V	PREDBEŽNÉ KURZY 1	10	0	02	2	VÁŠ TIP	VÝSLEDOK
1563	19.03.	NOVARA	-	BARI		1: 1			1,85	1,19	3,30	1,75	3,74		
1564	19.03.	LATINA	-	BRESCIA		0: 1	1: 1	2: 1	2,40	1,36	3,15	1,44	2,65		
1565	19.03.	VICENZA	-	CAGLIARI		0: 2			2,65	1,41	3,00	1,36	2,50		
1566	19.03.	LANCIANO	-	CESENA		0: 2			2,45	1,37	3,10	1,42	2,63		
1567	19.03.	MODENA	-	COMO		1: 1			1,80	1,16	3,30	1,80	3,96		
1568	19.03.	TRAPANI	-	LIVORNO		0: 2	0: 0	0: 6	1,80	1,16	3,30	1,80	3,96		
1569	21.03.	CROTONE	-	PESCARA		1: 4	1: 4	1: 2	1,90	1,20	3,25	1,71	3,61		
1570	19.03.	PERUGIA	-	SALERNITANA		1: 1			1,75	1,16	3,40	1,85	4,07		
1571	18.03.	ENTELLA	-	SPEZIA		0: 0	2: 0	0: 1	2,10	1,27	3,20	1,57	3,10		
1572	19.03.	AVELLINO	-	TERNANA		3: 0	1: 1	2: 2	2,10	1,27	3,20	1,57	3,10		
1573	20.03.	PRO VERCELLI	-	ASCOLI		1: 0			2,25	1,32	3,20	1,50	2,82		

VÝSLEDKY POSLEDNÝCH ZÁPASOV												(OZNAČENIE PÍSMENOM (V) ZNAMENÁ ZÁPAS HRANÝ VONKU)	
ASCOLI	AVELLINO	3: 4	CROTONE (V)	0: 2	MODENA	2: 1	PESCARA (V)	2: 2	COMO	1: 0	BRESCIA (V)	2: 2
AVELLINO	ASCOLI (V)	4: 3	SPEZIA	0: 1	BRESCIA (V)	0: 1	LIVORNO	2: 1	VICENZA (V)	0: 0	BARI	1: 1
BARI	PRO VERCELLI	6: 2	ENTELLA (V)	0: 2	TERNANA	4: 0	LANCIANO (V)	0: 1	LATINA	0: 0	AVELLINO (V)	1: 1

BRESCIA	CROTONE	3: 0	LANCIANO (V)	0: 1	AVELLINO	1: 0	COMO	2: 1	MODENA (V)	0: 1	ASCOLI	2: 2
CAGLIARI	TRAPANI (V)	2: 2	NOVARA	0: 1	CESENA (V)	0: 2	PESCARA	2: 1	LATINA (V)	3: 1	ENTELLA	1: 0
CESENA	COMO (V)	3: 1	SALERNITANA	1: 2	SPEZIA (V)	1: 1	CAGLIARI	2: 0	LIVORNO (V)	1: 1	PERUGIA	2: 1
COMO	CESENA	1: 3	LATINA (V)	1: 1	LANCIANO	1: 1	BRESCIA (V)	1: 2	ASCOLI (V)	0: 1	NOVARA	1: 1
CROTONE	BRESCIA (V)	0: 3	ASCOLI	2: 0	LIVORNO (V)	0: 0	VICENZA	2: 0	SALERNITANA (V)	1: 1	PRO VERCELLI	1: 1
ENTELLA	LIVORNO (V)	0: 0	BARI	2: 0	SALERNITANA (V)	2: 2	PERUGIA	2: 1	PRO VERCELLI (V)	3: 2	TRAPANI	4: 0
LANCIANO	SALERNITANA (V)	3: 1	BRESCIA	1: 0	COMO (V)	1: 1	BARI	1: 0	SPEZIA (V)	0: 2	MODENA	2: 1
LATINA	TERNANA (V)	0: 0	COMO	1: 1	PERUGIA (V)	0: 2	MODENA	0: 1	BARI (V)	0: 0	CAGLIARI	1: 3
LIVORNO	ENTELLA	0: 0	MODENA (V)	0: 1	CROTONE	0: 0	AVELLINO (V)	1: 2	CESENA	1: 1	SPEZIA (V)	0: 3
MODENA	SPEZIA (V)	0: 2	LIVORNO	1: 0	ASCOLI (V)	1: 2	LATINA (V)	1: 0	BRESCIA	1: 0	LANCIANO (V)	1: 2
NOVARA	PESCARA (V)	2: 1	VICENZA	4: 0	CAGLIARI (V)	1: 0	PRO VERCELLI	1: 1	TERNANA	1: 2	COMO (V)	1: 1
PERUGIA	TERNANA	1: 0	LATINA	2: 0	ENTELLA (V)	1: 2	TRAPANI	0: 2	CESENA (V)	1: 2	SPEZIA	0: 0
PESCARA	NOVARA	1: 2	PRO VERCELLI (V)	2: 5	TRAPANI	1: 2	ASCOLI	2: 2	CAGLIARI (V)	1: 2	VICENZA	1: 1
PRO VERCELLI	BARI (V)	2: 6	PESCARA	5: 2	VICENZA (V)	1: 1	NOVARA (V)	1: 1	ENTELLA	2: 3	CROTONE (V)	1: 1
SALERNITANA	LANCIANO	1: 3	CESENA (V)	2: 1	ENTELLA	2: 2	TRAPANI (V)	1: 1	CROTONE	1: 1	TERNANA (V)	0: 4
SPEZIA	MODENA	2: 0	AVELLINO (V)	1: 0	CESENA	1: 1	TERNANA (V)	2: 1	LANCIANO	2: 0	LIVORNO	3: 0
TERNANA	LATINA	0: 0	PERUGIA (V)	0: 1	BARI (V)	0: 4	SPEZIA	1: 2	NOVARA (V)	2: 1	SALERNITANA	4: 0
TRAPANI	VICENZA (V)	2: 1	CAGLIARI	2: 2	PESCARA (V)	2: 1	SALERNITANA	1: 1	PERUGIA (V)	2: 0	ENTELLA (V)	0: 4
VICENZA	TRAPANI	1: 2	NOVARA (V)	0: 4	PRO VERCELLI	1: 1	CROTONE (V)	0: 2	AVELLINO	0: 0	PESCARA (V)	1: 1

TABUĽKA PO 31. KOLE		CELKOM							DOMA						VONKU						POZN.
1.	CROTONE	31	18	9	4	48: 26	2.39	63	11	3	1	32: 8	2.67	7	6	3	16: 18	2.13	POSTUP
2.	CAGLIARI	30	19	5	6	54: 29	2.77	62	13	1	1	33: 10	2.87	6	4	5	21: 19	2.67	POSTUP
3.	NOVARA (-2)	31	16	6	9	44: 25	2.23	52	9	3	3	27: 10	2.47	7	3	6	17: 15	2.00	BARAŽ
4.	CESENA	31	14	8	9	44: 27	2.29	50	12	1	3	31: 9	2.50	2	7	6	13: 18	2.07	BARAŽ
5.	SPEZIA	31	13	11	7	36: 34	2.26	50	8	6	2	19: 10	1.81	5	5	5	17: 24	2.73	BARAŽ
6.	PESCARA	31	14	7	10	48: 41	2.87	49	9	4	3	28: 18	2.88	5	3	7	20: 23	2.87	BARAŽ
7.	ENTELLA	31	13	9	9	37: 29	2.13	48	10	4	2	27: 11	2.38	3	5	7	10: 18	1.87	BARAŽ
8.	BRESCIA	31	13	9	9	43: 40	2.68	48	10	5	1	30: 13	2.69	3	4	8	13: 27	2.67	BARAŽ
9.	BARI	31	13	8	10	41: 35	2.45	47	10	4	2	30: 14	2.75	3	4	8	11: 21	2.13	
10.	TRAPANI	31	11	11	9	39: 40	2.55	44	6	6	3	26: 19	3.00	5	5	6	13: 21	2.13	
11.	AVELLINO	31	12	7	12	45: 44	2.87	43	8	3	4	24: 17	2.73	4	4	8	21: 27	3.00	
12.	PERUGIA	30	11	7	12	28: 27	1.83	40	7	5	4	17: 12	1.81	4	2	8	11: 15	1.86	
13.	TERNANA	31	11	4	16	33: 40	2.35	37	7	3	5	24: 14	2.53	4	1	11	9: 26	2.19	
14.	LANCIANO (-2)	31	10	8	13	31: 39	2.26	36	8	4	3	17: 14	2.07	2	4	10	14: 25	2.44	
15.	LATINA	31	8	11	12	31: 36	2.16	35	6	4	5	18: 17	2.33	2	7	7	13: 19	2.00	
16.	MODENA	31	10	5	16	26: 34	1.94	35	9	3	3	16: 8	1.60	1	2	13	10: 26	2.25	
17.	ASCOLI	31	10	5	16	30: 47	2.48	35	8	3	5	18: 14	2.00	2	2	11	12: 33	3.00	
18.	LIVORNO	31	8	9	14	33: 40	2.35	33	5	8	3	20: 13	2.06	3	1	11	13: 27	2.67	BARAŽ
19.	PRO VERCELLI	31	9	6	16	30: 40	2.26	33	7	1	7	20: 17	2.47	2	5	9	10: 23	2.06	BARAŽ
20.	VICENZA	31	6	13	12	30: 42	2.32	31	2	9	4	15: 17	2.13	4	4	8	15: 25	2.50	ZOSTUP
21.	SALERNITANA	31	6	12	13	33: 47	2.58	30	5	5	5	20: 19	2.60	1	7	8	13: 28	2.56	ZOSTUP
22.	COMO	31	3	14	14	27: 49	2.45	23	2	7	7	12: 23	2.19	1	7	7	15: 26	2.73	ZOSTUP

1. ŠPANIELSKA FUTBALOVÁ LIGA

ČÍSLO UDAL.	DEŇ	DOHRÁVANÝ ZÁPAS 29. KOLA	VÝSLEDKY V ROKU 2015-2016 D	2015-2016 V	2014-2015 D	2014-2015 V	PREDBEŽNÉ KURZY 1	10	0	02	2	VÁŠ TIP	VÝSLEDOK
544	14.03.	GRANADA - ESPANYOL		1: 1	1: 2	1: 2	2,30	1,32	3,15	1,54	3,05		

ČÍSLO UDAL.	DEŇ	ZÁPASY 30. KOLA	VÝSLEDKY V ROKU 2015-2016 D	2015-2016 V	2014-2015 D	2014-2015 V	PREDBEŽNÉ KURZY 1	10	0	02	2	VÁŠ TIP	VÝSLEDOK
35	18.03.	GETAFE - EIBAR		1: 3	1: 1	1: 2	2,34	1,33	3,10	1,52	3,00		
36	20.03.	VILLARREAL - FC BARCELONA		0: 3	0: 1	2: 3	8,30	3,00	5,15	1,04	1,32		
37	20.03.	REAL MADRID - FC SEVILLA		2: 3	2: 1	3: 2	1,30	1,04	5,65	3,15	8,00		
38	19.03.	S. SEBASTIAN - LAS PALMAS		0: 2			1,60	1,12	3,84	2,17	5,30		
39	20.03.	VALENCIA - VIGO		5: 1	1: 1	1: 1	2,23	1,32	3,27	1,57	3,04		
40	19.03.	LA CORUNA - LEVANTE		1: 1	2: 0	0: 0	1,78	1,16	3,40	1,90	4,50		
41	19.03.	GIJON - ATL. MADRID					7,90	2,50	3,90	1,04	1,45		
42	19.03.	BETIS SEVILLA - MALAGA		1: 0			2,56	1,40	3,07	1,44	2,70		
43	20.03.	ESPANYOL - BILBAO		1: 2	1: 0	1: 3	3,27	1,60	3,20	1,28	2,16		
44	19.03.	GRANADA - VALLECANO		1: 2	0: 1	1: 3	2,22	1,33	3,40	1,58	2,97		

VÝSLEDKY POSLEDNÝCH ZÁPASOV												(OZNAČENIE PÍSMENOM (V) ZNAMENÁ ZÁPAS HRANÝ VONKU)
ATL. MADRID	LA CORUNA	3: 0	VALENCIA (V)	3: 1	S. SEBASTIAN	3: 0	REAL MADRID (V)	1: 0	VILLARREAL	0: 0	GETAFE (V)	1: 0
BETIS SEVILLA	BILBAO (V)	1: 3	GRANADA	2: 0	ESPANYOL (V)	3: 0	VALLECANO	2: 2	GIJON	1: 1	LA CORUNA (V)	2: 2
BILBAO	BETIS SEVILLA	3: 1	GIJON (V)	2: 0	LA CORUNA	4: 0	VALENCIA (V)	3: 0	S. SEBASTIAN	0: 1	REAL MADRID (V)	2: 4
EIBAR	VALLECANO (V)	1: 1	FC BARCELONA	0: 4	FC SEVILLA (V)	0: 1	LAS PALMAS	0: 1	VIGO (V)	2: 3	LEVANTE	2: 0
ESPANYOL	VALLECANO	2: 1	BETIS SEVILLA	0: 3	GIJON (V)	4: 2	LA CORUNA	1: 0	VALENCIA (V)	1: 2	S. SEBASTIAN	0: 5
FC BARCELONA	GETAFE	6: 0	EIBAR (V)	4: 0	VALLECANO (V)	5: 1	FC SEVILLA	2: 1	LAS PALMAS (V)	2: 1	GIJON (V)	3: 1
FC SEVILLA	VILLARREAL	4: 2	GETAFE (V)	1: 1	EIBAR	1: 0	FC BARCELONA (V)	1: 2	VALLECANO (V)	2: 2	LAS PALMAS	2: 0
GETAFE	FC BARCELONA (V)	0: 6	FC SEVILLA	1: 1	LAS PALMAS (V)	0: 4	VIGO	0: 1	LEVANTE (V)	0: 3	ATL. MADRID	0: 1
GIJON	MALAGA (V)	0: 1	BILBAO	0: 2	GRANADA (V)	0: 2	ESPANYOL	2: 4	BETIS SEVILLA (V)	1: 1	FC BARCELONA	1: 3
GRANADA	BETIS SEVILLA (V)	0: 2	GIJON	2: 0	LA CORUNA (V)	1: 0	VALENCIA	1: 2	S. SEBASTIAN (V)	0: 3	REAL MADRID	1: 2
LA CORUNA	ATL. MADRID (V)	0: 3	MALAGA	3: 3	BILBAO (V)	0: 4	GRANADA	0: 1	ESPANYOL (V)	0: 1	BETIS SEVILLA	2: 2
LAS PALMAS	REAL MADRID	1: 2	VILLARREAL (V)	1: 0	GETAFE	4: 0	EIBAR (V)	1: 0	FC BARCELONA	1: 2	FC SEVILLA (V)	0: 2
LEVANTE	VALENCIA	1: 0	S. SEBASTIAN (V)	1: 1	REAL MADRID	1: 3	VILLARREAL (V)	0: 3	GETAFE	3: 0	EIBAR (V)	0: 2
MALAGA	GIJON	1: 0	LA CORUNA (V)	3: 3	VALENCIA	1: 2	S. SEBASTIAN (V)	1: 1	REAL MADRID	1: 1	VILLARREAL (V)	0: 1
REAL MADRID	LAS PALMAS (V)	2: 1	VIGO	7: 1	LEVANTE (V)	3: 1	ATL. MADRID	0: 1	MALAGA (V)	1: 1	BILBAO	4: 2
S. SEBASTIAN	VIGO (V)	0: 1	LEVANTE	1: 1	ATL. MADRID (V)	0: 3	MALAGA	1: 1	BILBAO (V)	1: 0	GRANADA	3: 0
VALENCIA	LEVANTE (V)	0: 1	ATL. MADRID	1: 3	MALAGA (V)	2: 1	BILBAO	0: 3	GRANADA (V)	2: 1	ESPANYOL	2: 1
VALLECANO	EIBAR	1: 1	ESPANYOL (V)	1: 2	FC BARCELONA	1: 5	BETIS SEVILLA (V)	2: 2	FC SEVILLA	2: 2	GIJON (V)	2: 2
VIGO	S. SEBASTIAN	1: 0	REAL MADRID (V)	1: 7	VILLARREAL	0: 0	GETAFE (V)	1: 0	EIBAR	3: 2	FC BARCELONA (V)	1: 6
VILLARREAL	FC SEVILLA (V)	2: 4	LAS PALMAS	0: 1	VIGO (V)	0: 0	LEVANTE	3: 0	ATL. MADRID (V)	0: 0	MALAGA	1: 0

TABUĽKA PO 29. KOLE		CELKOM							DOMA						VONKU						POZN.
1.	FC BARCELONA	29	24	3	2	84: 22	3.66	75	14	1	0	54: 10	4.27	10	2	2	30: 12	3.00	LM
2.	ATL. MADRID	29	21	4	4	45: 12	1.97	67	10	3	1	21: 6	1.93	11	1	3	24: 6	2.00	LM
3.	REAL MADRID	29	19	6	4	83: 28	3.83	63	12	1	2	56: 14	4.67	7	5	2	27: 14	2.93	LM
4.	VILLARREAL	29	15	8	6	35: 25	2.07	53	11	2	2	22: 10	2.13	4	6	4	13: 15	2.00	LM
5.	FC SEVILLA	29	13	9	7	43: 31	2.55	48	13	0	2	33: 14	3.13	0	9	5	10: 17	1.93	EL
6.	BILBAO	29	14	5	10	47: 36	2.86	47	8	3	3	28: 12	2.86	6	2	7	19: 24	2.87	EL
7.	VIGO	29	13	6	10	41: 51	3.17	45	7	4	4	24: 22	3.07	6	2	6	17: 29	3.29	
8.	EIBAR	29	10	7	12	41: 41	2.83	37	7	3	5	21: 17	2.53	3	4	7	20: 24	3.14	
9.	MALAGA	29	9	9	11	28: 28	1.93	36	6	4	4	17: 10	1.93	3	5	7	11: 18	1.93	
10.	S. SEBASTIAN	29	9	8	12	37: 40	2.66	35	5	5	4	18: 15	2.36	4	3	8	19: 25	2.93	
11.	VALENCIA	29	8	10	11	33: 34	2.31	34	4	7	3	19: 17	2.57	4	3	8	14: 17	2.07	
12.	BETIS SEVILLA	29	8	10	11	27: 39	2.28	34	3	6	5	13: 19	2.29	5	4	6	14: 20	2.27	
13.	LA CORUNA	29	6	15	8	36: 42	2.69	33	3	8	3	22: 18	2.86	3	7	5	14: 24	2.53	
14.	ESPANYOL	28	9	4	15	29: 54	2.96	31	6	4	4	13: 21	2.43	3	0	11	16: 33	3.50	
15.	LAS PALMAS	29	8	6	15	31: 42	2.52	30	6	3	6	18: 15	2.20	2	3	9	13: 27	2.86	
16.	VALLECANO	29	6	9	14	39: 61	3.45	27	5	4	6	20: 24	2.93	1	5	8	19: 37	4.00	
17.	GETAFE	29	7	6	16	27: 51	2.69	27	6	4	5	18: 11	1.93	1	2	11	9: 40	3.50	
18.	GRANADA	28	7	5	16	29: 53	2.93	26	4	2	7	15: 22	2.85	3	3	9	14: 31	3.00	ZOSTUP
19.	GIJON	29	6	6	17	31: 51	2.83	24	3	4	7	20: 25	3.21	3	2	10	11: 26	2.47	ZOSTUP
20.	LEVANTE	29	6	6	17	27: 52	2.72	24	5	3	7	17: 22	2.60	1	3	10	10: 30	2.86	ZOSTUP

2. ŠPANIELSKA FUTBALOVÁ LIGA

ČÍSLO UDAL.	DEŇ	DOHRÁVKA 27. KOLA	VÝSLEDKY V ROKU 2015-2016 D	2015-2016 V	2014-2015 D	2014-2015 V	PREDBEŽNÉ KURZY 1	10	0	02	2	VÁŠ TIP	VÝSLEDOK
	16.03.	HUESCA - MALLORCA		1: 0			2,20	1,30	3,20	1,52	2,91		

ČÍSLO UDAL.	DEŇ	ZÁPASY 30. KOLA	VÝSLEDKY V ROKU 2015-2016 D	2015-2016 V	2014-2015 D	2014-2015 V	PREDBEŽNÉ KURZY 1	10	0	02	2	VÁŠ TIP	VÝSLEDOK
1585	19.03.	ALAVES - LUGO		0: 1	1: 0	2: 3	2,00	1,23	3,20	1,64	3,35		
1586	19.03.	ALBACETE - OSASUNA		0: 1	2: 0	1: 2	2,65	1,44	3,15	1,36	2,40		
1587	20.03.	TENERIFE - ZARAGOZA		0: 2	1: 1	3: 2	2,45	1,37	3,10	1,42	2,63		
1588	20.03.	GIRONA - LEGANES		2: 2	2: 1	2: 1	2,65	1,36	2,80	1,36	2,65		
1589	19.03.	ELCHE - ALMERIA		3: 2			1,75	1,16	3,40	1,85	4,07		
1590	20.03.	MALLORCA - MIRANDES		2: 2	2: 0	0: 2	2,65	1,36	2,80	1,36	2,65		
1591	19.03.	VALLADOLID - LLAGOSTERA		1: 3	2: 4	0: 2	1,65	1,12	3,50	1,98	4,56		
1592	19.03.	ALCORCON - OVIEDO		2: 3			2,15	1,29	3,20	1,55	3,00		
1593	20.03.	PONFERRADINA - HUESCA		1: 1			2,40	1,36	3,15	1,44	2,65		
1594	20.03.	BILBAO B - TARRAGONA		1: 2			2,63	1,42	3,10	1,37	2,45		
1595	20.03.	NUMANCIA - CORDOBA		2: 3			2,40	1,36	3,15	1,44	2,65		

VÝSLEDKY POSLEDNÝCH ZÁPASOV (OZNAČENIE PÍSMENOM (V) ZNAMENÁ ZÁPAS HRANÝ VONKU)

ALAVES	OSASUNA (V)	1: 3	ZARAGOZA	0: 0	LEGANES (V)	0: 2	ALMERÍA	1: 1	MIRANDES (V)	0: 0	LLAGOSTERA	1: 0
ALBACETE	ZARAGOZA (V)	0: 1	LEGANES	0: 3	ALMERÍA (V)	0: 1	MIRANDES	1: 1	LLAGOSTERA (V)	0: 2	OVIEDO	2: 2
ALCORCON	HUESCA (V)	0: 1	TARRAGONA	1: 1	NUMANCIA (V)	1: 1	BILBAO B	1: 0	PONFERRADINA (V)	0: 0	CORDOBA	3: 3
ALMERÍA	GIRONA	1: 0	TENERIFE (V)	0: 0	ALBACETE	1: 0	ALAVES (V)	1: 1	LUGO	0: 2	OSASUNA (V)	0: 0
BILBAO B	NUMANCIA (V)	2: 3	CORDOBA	1: 2	PONFERRADINA	4: 2	ALCORCON (V)	0: 1	VALLADOLID	0: 1	MALLORCA (V)	3: 2
CORDOBA	LUGO	1: 2	BILBAO B (V)	2: 1	OSASUNA	0: 1	PONFERRADINA (V)	3: 1	ZARAGOZA	0: 2	ALCORCON (V)	3: 3
ELCHE	MIRANDES (V)	2: 1	LLAGOSTERA	1: 1	OVIEDO (V)	0: 3	HUESCA	1: 1	TARRAGONA (V)	0: 1	NUMANCIA	0: 0
GIRONA	ALMERÍA (V)	0: 1	MIRANDES	2: 0	LLAGOSTERA (V)	1: 0	OVIEDO	1: 1	HUESCA (V)	1: 0	TARRAGONA	1: 1
HUESCA	ALCORCON	1: 0	VALLADOLID (V)	1: 0	ELCHE (V)	1: 1	GIRONA	0: 1	TENERIFE (V)	1: 1	ALBACETE	3: 1
LEGANES	TENERIFE	0: 1	ALBACETE (V)	3: 0	ALAVES	2: 0	LUGO (V)	2: 1	OSASUNA	2: 0	ZARAGOZA (V)	0: 1
LLAGOSTERA	MALLORCA	3: 0	ELCHE (V)	1: 1	GIRONA	0: 1	TENERIFE (V)	1: 3	ALBACETE	2: 0	ALAVES (V)	0: 1
LUGO	CORDOBA (V)	2: 1	OSASUNA	2: 0	ZARAGOZA (V)	1: 3	LEGANES	1: 2	ALMERÍA (V)	2: 0	MIRANDES	1: 4
MALLORCA	LLAGOSTERA (V)	0: 3	OVIEDO	1: 0	TARRAGONA	2: 2	NUMANCIA (V)	0: 2	BILBAO B	2: 3	PONFERRADINA (V)	2: 0
MIRANDES	ELCHE	1: 2	GIRONA (V)	0: 2	TENERIFE	1: 2	ALBACETE (V)	1: 1	ALAVES	0: 0	LUGO (V)	4: 1
NUMANCIA	BILBAO B	3: 2	PONFERRADINA (V)	0: 1	ALCORCON	1: 1	VALLADOLID (V)	2: 2	MALLORCA	2: 0	ELCHE (V)	0: 0
OSASUNA	ALAVES	3: 1	LUGO (V)	0: 2	CORDOBA (V)	1: 0	ZARAGOZA	1: 1	LEGANES (V)	0: 2	ALMERÍA	0: 0
OVIEDO	VALLADOLID	2: 4	MALLORCA (V)	0: 1	ELCHE	3: 0	GIRONA (V)	1: 1	TENERIFE	1: 0	ALBACETE (V)	2: 2
PONFERRADINA	TARRAGONA (V)	1: 1	NUMANCIA	1: 0	BILBAO B (V)	2: 4	CORDOBA	1: 3	ALCORCON	0: 0	VALLADOLID (V)	0: 0
TARRAGONA	PONFERRADINA	1: 1	ALCORCON (V)	1: 1	VALLADOLID	1: 1	MALLORCA (V)	2: 2	ELCHE	1: 0	GIRONA (V)	1: 1
TENERIFE	LEGANES (V)	1: 0	ALMERÍA	0: 0	MIRANDES (V)	2: 1	LLAGOSTERA	3: 1	OVIEDO (V)	0: 1	HUESCA	1: 1
VALLADOLID	OVIEDO (V)	4: 2	HUESCA	0: 1	TARRAGONA (V)	1: 1	NUMANCIA	2: 2	BILBAO B (V)	1: 0	PONFERRADINA	0: 0
ZARAGOZA	ALBACETE	1: 0	ALAVES (V)	0: 0	LUGO	3: 1	OSASUNA (V)	1: 1	CORDOBA (V)	2: 0	LEGANES	1: 0

	TABUĽKA PO 29. KOLE	CELKOM							DOMA						VONKU						POZN.
1.	LEGANES	29	14	10	5	41: 22	2.17	52	9	5	1	25: 9	2.27		5	5	4	16: 13	2.07		POSTUP
2.	ALAVES	29	14	7	8	33: 27	2.07	49	8	5	2	21: 11	2.13		6	2	6	12: 16	2.00		POSTUP
3.	OVIEDO	29	12	10	7	41: 34	2.59	46	8	4	2	23: 14	2.64		4	6	5	18: 20	2.53		BARÁŽ
4.	OSASUNA	29	13	7	9	33: 30	2.17	46	7	6	2	20: 9	1.93		6	1	7	13: 21	2.43		BARÁŽ
5.	CORDOBA	29	14	4	11	40: 38	2.69	46	8	1	6	21: 18	2.60		6	3	5	19: 20	2.79		BARÁŽ
6.	ZARAGOZA	29	12	9	8	33: 25	2.00	45	9	2	4	22: 14	2.40		3	7	4	11: 11	1.57		BARÁŽ
7.	TARRAGONA	29	11	12	6	36: 30	2.28	45	8	4	2	21: 13	2.43		3	8	4	15: 17	2.13		
8.	ELCHE	29	11	10	8	28: 31	2.03	43	6	7	2	15: 12	1.80		5	3	6	13: 19	2.29		
9.	ALCORCON	29	11	9	9	32: 29	2.10	42	7	6	1	19: 8	1.93		4	3	8	13: 21	2.27		
10.	LUGO	29	10	12	7	34: 34	2.34	42	6	5	4	20: 17	2.47		4	7	3	14: 17	2.21		
11.	VALLADOLID	29	10	11	8	34: 29	2.17	41	5	5	4	18: 13	2.21		5	6	4	16: 16	2.13		
12.	GIRONA	29	10	10	9	31: 24	1.90	40	5	6	4	20: 13	2.20		5	4	5	11: 11	1.57		
13.	MIRANDES	29	10	10	9	43: 37	2.76	40	4	6	4	20: 13	2.36		6	4	5	23: 24	3.13		
14.	TENERIFE	29	10	10	9	35: 35	2.41	40	5	7	3	19: 13	2.13		5	3	6	16: 22	2.71		
15.	NUMANCIA	29	8	14	7	39: 36	2.59	38	5	6	3	22: 18	2.86		3	8	4	17: 18	2.33		
16.	HUESCA	28	7	12	9	27: 30	2.04	33	3	4	6	14: 16	2.31		4	8	3	13: 14	1.80		
17.	PONFERRADINA	29	8	8	13	29: 36	2.24	32	7	3	4	20: 13	2.36		1	5	9	9: 23	2.13		
18.	ALMERÍA	29	6	12	11	27: 36	2.17	30	6	4	5	19: 20	2.60		0	8	6	8: 16	1.71		
19.	MALLORCA	28	7	9	12	23: 32	1.96	30	6	5	3	13: 9	1.57		1	4	9	10: 23	2.36		ZOSTUP
20.	ALBACETE	29	6	8	15	27: 42	2.38	26	5	5	5	18: 18	2.40		1	3	10	9: 24	2.36		ZOSTUP
21.	LLAGOSTERA	29	7	4	18	26: 40	2.28	25	7	2	5	19: 10	2.07		0	2	13	7: 30	2.47		ZOSTUP
22.	BILBAO B	29	5	6	18	21: 36	1.97	21	4	4	6	12: 11	1.64		1	2	12	9: 25	2.27		ZOSTUP

1. PORTUGALSKÁ FUTBALOVÁ LIGA

ČÍSLO UDAL.	DEŇ	DOHRÁVKA 26. KOLA			VÝSLEDKY V ROKU 2015-2016 D	VÝSLEDKY V ROKU 2015-2016 V	VÝSLEDKY V ROKU 2014-2015 D	VÝSLEDKY V ROKU 2014-2015 V	PREDBEŽNÉ KURZY 1	10	0	02	2	VÁŠ TIP	VÝSLEDOK
597	14.03.	BENFICA	-	TONDELA		4: 0			1,09	1,01	9,90	5,85	24,00		

ČÍSLO UDAL.	DEŇ	ZÁPASY 27. KOLA			VÝSLEDKY V ROKU 2015-2016 D	VÝSLEDKY V ROKU 2015-2016 V	VÝSLEDKY V ROKU 2014-2015 D	VÝSLEDKY V ROKU 2014-2015 V	PREDBEŽNÉ KURZY 1	10	0	02	2	VÁŠ TIP	VÝSLEDOK
92	19.03.	SP. LISBOA	-	AROUCA		1: 0	1: 0	3: 1	1,25	1,02	4,90	3,21	9,30		
93	20.03.	TONDELA	-	BELENENSES		1: 2			2,65	1,44	3,15	1,36	2,40		
94	20.03.	BOAVISTA	-	BENFICA		0: 2	0: 1	0: 3	8,40	2,93	4,50	1,03	1,30		
95	20.03.	NACIONAL	-	GUIMARAES		1: 0	2: 2	0: 4	2,30	1,34	3,20	1,48	2,75		
96	18.03.	RIO AVE	-	MARITIMO		2: 3	0: 0	0: 4	1,90	1,20	3,25	1,71	3,61		
97	19.03.	SETUBAL	-	FC PORTO		0: 2	0: 2	0: 4	6,10	2,37	3,90	1,06	1,45		
98	20.03.	COIMBRA	-	ESTORIL		1: 1	2: 2	2: 1	2,45	1,37	3,10	1,42	2,63		
99	20.03.	BRAGA	-	MADEIRA		1: 0			1,40	1,04	4,10	2,52	6,50		
100	20.03.	FERREIRA	-	MOREIRENSE		0: 2	0: 0	0: 2	1,60	1,10	3,50	2,06	5,00		

VÝSLEDKY POSLEDNÝCH ZÁPASOV (OZNAČENIE PÍSMENOM (V) ZNAMENÁ ZÁPAS HRANÝ VONKU)

AROUCA	SETUBAL	1: 0	TONDELA (V)	1: 0	BRAGA	0: 0	BELENENSES (V)	2: 0	MADEIRA	3: 0	FC PORTO (V)	2: 1
BELENENSES	MADEIRA (V)	0: 0	FC PORTO	1: 2	AROUCA	0: 2	MOREIRENSE (V)	3: 2	BENFICA	0: 5	MARITIMO (V)	2: 1
BENFICA	SP. LISBOA (V)	1: 0	MADEIRA	2: 0	FERREIRA (V)	3: 1	FC PORTO	1: 2	BELENENSES (V)	5: 0	MOREIRENSE (V)	4: 1
BOAVISTA	MARITIMO (V)	3: 0	NACIONAL	0: 1	RIO AVE	1: 2	SP. LISBOA (V)	0: 2	COIMBRA	0: 0	FERREIRA (V)	1: 0
BRAGA	FC PORTO	3: 1	AROUCA (V)	0: 0	GUIMARAES	3: 3	MARITIMO (V)	3: 1	ESTORIL	2: 0	BOAVISTA (V)	0: 0
COIMBRA	MOREIRENSE (V)	2: 2	GUIMARAES	2: 0	MARITIMO (V)	0: 1	RIO AVE	0: 2	BOAVISTA (V)	0: 0	NACIONAL	2: 2
ESTORIL	SP. LISBOA	1: 0	RIO AVE (V)	3: 1	SETUBAL	3: 0	MADEIRA (V)	1: 1	TONDELA	2: 1	BRAGA (V)	0: 2
FC PORTO	MADEIRA	3: 2	BRAGA (V)	1: 3	BELENENSES (V)	2: 1	MOREIRENSE	3: 2	BENFICA (V)	2: 1	AROUCA	1: 2
FERREIRA	GUIMARAES (V)	1: 0	MARITIMO	2: 2	NACIONAL (V)	0: 3	BENFICA	1: 3	RIO AVE (V)	1: 1	BOAVISTA	0: 1
GUIMARAES	FERREIRA	0: 1	COIMBRA (V)	0: 2	SP. LISBOA	0: 0	BRAGA (V)	3: 3	SETUBAL	2: 2	TONDELA (V)	1: 1
MADEIRA	FC PORTO (V)	2: 3	BELENENSES	0: 0	BENFICA (V)	0: 2	ESTORIL	1: 1	AROUCA (V)	0: 3	MOREIRENSE	0: 1
MARITIMO	BOAVISTA	0: 3	FERREIRA (V)	2: 2	COIMBRA	1: 0	TONDELA (V)	4: 3	BRAGA	1: 3	SETUBAL (V)	1: 1
MOREIRENSE	COIMBRA	2: 2	SETUBAL (V)	1: 0	TONDELA	1: 2	FC PORTO (V)	2: 3	BELENENSES	2: 3	MADEIRA (V)	1: 0
NACIONAL	RIO AVE	1: 0	BOAVISTA (V)	1: 0	FERREIRA	3: 0	SETUBAL (V)	1: 1	SP. LISBOA	0: 4	COIMBRA (V)	2: 2
RIO AVE	NACIONAL (V)	0: 1	ESTORIL	1: 3	BOAVISTA (V)	2: 1	COIMBRA (V)	2: 0	FERREIRA	1: 1	SP. LISBOA (V)	0: 0
SETUBAL	AROUCA (V)	0: 1	MOREIRENSE	0: 1	ESTORIL (V)	0: 3	NACIONAL	1: 1	GUIMARAES (V)	2: 2	MARITIMO	1: 1
SP. LISBOA	ESTORIL (V)	0: 1	BENFICA	0: 1	GUIMARAES (V)	0: 0	BOAVISTA	2: 0	NACIONAL (V)	4: 0	RIO AVE	0: 0
TONDELA	AROUCA	0: 1	MOREIRENSE (V)	2: 1	MARITIMO	3: 4	ESTORIL (V)	1: 2	GUIMARAES	1: 1	NACIONAL (V)	1: 3

	TABUĽKA PO 26. KOLE	CELKOM							DOMA						VONKU						POZN.
1.	BENFICA	25	20	1	4	66: 17	3.32	61	10	0	2	36: 9	3.75		10	1	2	30: 8	2.92		LM
2.	SP. LISBOA	26	18	5	3	49: 16	2.50	59	9	3	1	24: 10	2.62		9	2	2	25: 6	2.38		LM
3.	FC PORTO	26	18	4	4	52: 23	2.88	58	10	2	1	26: 9	2.69		8	2	3	26: 14	3.08		LM
4.	BRAGA	25	13	8	4	44: 19	2.52	47	8	3	1	32: 10	3.50		5	5	3	12: 9	1.62		EL
5.	AROUCA	26	10	11	5	35: 27	2.38	41	6	4	3	20: 14	2.62		4	7	2	15: 13	2.15		EL
6.	ESTORIL	26	10	6	10	29: 30	2.27	36	7	3	3	19: 12	2.38		3	3	7	10: 18	2.15		
7.	RIO AVE	26	10	6	10	36: 38	2.85	36	7	1	5	16: 14	2.31		3	5	5	20: 24	3.38		
8.	FERREIRA	26	9	8	9	34: 34	2.62	35	5	3	5	21: 18	3.00		4	5	4	13: 16	2.23		
9.	GUIMARAES	26	8	10	8	35: 39	2.85	34	4	5	5	17: 16	2.36		4	5	3	18: 23	3.42		
10.	NACIONAL	26	8	7	11	30: 37	2.58	31	6	3	4	20: 18	2.92		2	4	7	10: 19	2.23		
11.	MARITIMO	26	8	5	13	36: 51	3.35	29	5	2	6	19: 19	2.92		3	3	7	17: 32	3.77		
12.	BELENENSES	25	7	8	10	31: 52	3.32	29	4	4	4	16: 22	3.17		3	4	6	15: 30	3.46		
13.	SETUBAL	26	6	10	10	35: 46	3.12	28	2	8	3	16: 23	3.00		4	2	7	19: 23	3.23		
14.	MOREIRENSE	26	7	6	13	32: 45	2.96	27	2	4	7	16: 24	3.08		5	2	6	16: 21	2.85		
15.	MADEIRA	26	6	7	13	18: 35	2.04	25	5	5	3	10: 8	1.38		1	2	10	8: 27	2.69		
16.	BOAVISTA	26	6	6	14	20: 33	2.04	24	2	4	7	8: 16	1.85		4	2	7	12: 17	2.23		
17.	COIMBRA	26	5	8	13	26: 44	2.69	23	5	4	4	18: 21	3.00		0	4	9	8: 23	2.38		ZOSTUP
18.	TONDELA	25	3	4	18	21: 43	2.56	13	1	2	10	9: 23	2.46		2	2	8	12: 20	2.67		ZOSTUP

V TABUĽKE NIE JE ZAPOČÍTANÝ VÝSLEDOK STETNUTIA BELENENSES – BRAGA

2. PORTUGALSKÁ FUTBALOVÁ LIGA

ČÍSLO UDAL.	DEŇ	ZÁPASY 36. KOLA			VÝSLEDKY V ROKU 2015-2016 D	VÝSLEDKY V ROKU 2015-2016 V	VÝSLEDKY V ROKU 2014-2015 D	VÝSLEDKY V ROKU 2014-2015 V	PREDBEŽNÉ KURZY 1	10	0	02	2	VÁŠ TIP	VÝSLEDOK
	16.03.	ATLÉTICO CP	-	OLIVEIRENSE		1: 1	1: 2	0: 1	1,80	1,16	3,30	1,80	3,96		
	16.03.	BENFICA B	-	FARENSE		0: 1	2: 0	1: 3	2,40	1,36	3,15	1,44	2,65		
	16.03.	FC PORTO B	-	CHAVES		2: 2	2: 2	0: 0	2,00	1,23	3,20	1,64	3,35		
	16.03.	GUIMARAES B	-	AVES		1: 0	1: 0	1: 2	2,65	1,36	2,80	1,36	2,65		
	16.03.	OLHANENSE	-	GIL VICENTE		0: 3			2,25	1,32	3,20	1,50	2,82		
	16.03.	ORIENTAL	-	MAFRA		0: 1			2,15	1,29	3,20	1,55	3,00		
	16.03.	PENAFIEL	-	BRAGA B		1: 0			2,30	1,34	3,20	1,48	2,75		
	16.03.	SANTA CLARA	-	FEIRENSE		0: 1	0: 0	1: 2	2,65	1,36	2,80	1,36	2,65		
	16.03.	VARZIM	-	SP. LISBOA B		0: 0			1,75	1,16	3,40	1,85	4,07		

ČÍSLO UDAL.	DEŇ	ZÁPASY 37. KOLA			VÝSLEDKY V ROKU 2015-2016 D	VÝSLEDKY V ROKU 2015-2016 V	VÝSLEDKY V ROKU 2014-2015 D	VÝSLEDKY V ROKU 2014-2015 V	PREDBEŽNÉ KURZY 1	10	0	02	2	VÁŠ TIP	VÝSLEDOK
	20.03.	VISEU	-	GUIMARAES B		0: 2	2: 0	2: 1	1,95	1,21	3,20	1,67	3,50		
	20.03.	AVES	-	PENAFIEL		2: 0			1,75	1,16	3,40	1,85	4,07		

	20.03.	BRAGA B	-	VARZIM		1: 1			2,20	1,30	3,20	1,52	2,91		
	20.03.	CHAVES	-	ATLÉTICO CP		1: 0	1: 0	2: 2	1,55	1,07	3,50	2,15	5,50		
	20.03.	COVILHA	-	FAMALICAO		1: 1			2,65	1,36	2,80	1,36	2,65		
	20.03.	FEIRENSE	-	FREAMUNDE		1: 1	0: 0	0: 2	2,00	1,23	3,20	1,64	3,35		
	20.03.	GIL VICENTE	-	FC PORTO B		2: 4			2,45	1,37	3,10	1,42	2,63		
	20.03.	MAFRA	-	OLHANENSE		1: 2			2,45	1,37	3,10	1,42	2,63		
	20.03.	PORTIMONENSE	-	BENFICA B		2: 3	2: 2	1: 4	1,70	1,13	3,40	1,91	4,37		
	20.03.	SANTA CLARA	-	ORIENTAL		0: 2	1: 1	0: 1	1,95	1,21	3,20	1,67	3,50		
	20.03.	FARENSE	-	LEIXOES		1: 1	3: 0	3: 1	1,95	1,21	3,20	1,67	3,50		
	20.03.	SP. LISBOA B	-	OLIVEIRENSE		2: 1	0: 0	2: 1	1,85	1,19	3,30	1,75	3,74		

VÝSLEDKY POSLEDNÝCH ZÁPASOV (OZNAČENIE PÍSMENOM (V) ZNAMENÁ ZÁPAS HRANÝ VONKU)

ATLÉTICO CP	AVES (V)	0: 2	SP. LISBOA B	1: 3	FEIRENSE (V)	2: 1	VISEU	1: 1	FC PORTO B (V)	0: 1	GUIMARAES B	3: 3
AVES	ATLÉTICO CP	2: 0	FC PORTO B (V)	1: 0	FREAMUNDE	1: 1	LEIXOES (V)	1: 3	ORIENTAL	0: 1	BENFICA B (V)	1: 2
BENFICA B	FEIRENSE (V)	0: 1	COVILHA	2: 2	MAFRA (V)	0: 0	CHAVES	0: 1	GIL VICENTE (V)	2: 3	AVES	2: 1
BRAGA B	LEIXOES	0: 1	ORIENTAL (V)	0: 0	PORTIMONENSE (V)	5: 1	COVILHA	0: 2	FEIRENSE (V)	2: 1	FARENSE	2: 1
CHAVES	VARZIM	1: 0	OLHANENSE (V)	0: 1	GUIMARAES B	1: 1	BENFICA B (V)	1: 0	PENAFIEL	1: 1	SANTA CLARA (V)	2: 2
COVILHA	PENAFIEL	2: 2	BENFICA B (V)	2: 2	SANTA CLARA	1: 0	BRAGA B (V)	2: 0	PORTIMONENSE	0: 0	MAFRA	1: 0
FC PORTO B	OLIVEIRENSE (V)	1: 0	AVES	0: 1	OLHANENSE	0: 0	VARZIM (V)	0: 2	ATLÉTICO CP	1: 0	PENAFIEL (V)	1: 1
FAMALICAO	FARENSE (V)	2: 2	MAFRA	4: 1	SP. LISBOA B (V)	0: 0	FEIRENSE	1: 0	VISEU (V)	1: 0	OLIVEIRENSE	2: 0
FARENSE	FAMALICAO	2: 2	FREAMUNDE (V)	0: 3	ORIENTAL	1: 0	PORTIMONENSE (V)	0: 1	SANTA CLARA	1: 0	BRAGA B (V)	1: 2
FEIRENSE	BENFICA B	1: 0	LEIXOES (V)	1: 0	ATLÉTICO CP	1: 2	FAMALICAO (V)	0: 1	BRAGA B	1: 2	ORIENTAL (V)	2: 0
FREAMUNDE	MAFRA (V)	1: 2	FARENSE	3: 0	AVES (V)	1: 1	OLIVEIRENSE	1: 0	SP. LISBOA B (V)	1: 1	VISEU	0: 0
GIL VICENTE	GUIMARAES B	2: 1	PENAFIEL (V)	0: 1	LEIXOES	2: 0	ORIENTAL (V)	1: 1	BENFICA B	3: 2	PORTIMONENSE (V)	0: 1
GUIMARAES B	GIL VICENTE (V)	1: 2	OLIVEIRENSE	4: 2	CHAVES (V)	1: 1	PENAFIEL (V)	0: 3	VARZIM	0: 1	ATLÉTICO CP (V)	3: 3
LEIXOES	BRAGA B (V)	1: 0	FEIRENSE	0: 1	GIL VICENTE (V)	0: 2	AVES	3: 1	MAFRA (V)	0: 1	SP. LISBOA B	3: 1
MAFRA	FREAMUNDE	2: 1	FAMALICAO (V)	1: 4	BENFICA B	0: 0	SANTA CLARA (V)	0: 1	LEIXOES	1: 0	COVILHA (V)	0: 1
OLHANENSE	VISEU (V)	0: 0	CHAVES	1: 0	FC PORTO B (V)	0: 0	SP. LISBOA B	1: 0	OLIVEIRENSE (V)	2: 1	VARZIM	1: 1
OLIVEIRENSE	FC PORTO B	0: 1	GUIMARAES B (V)	2: 4	VARZIM	1: 0	FREAMUNDE (V)	0: 1	OLHANENSE	1: 2	FAMALICAO (V)	0: 2
ORIENTAL	PORTIMONENSE (V)	0: 1	BRAGA B	0: 0	FARENSE (V)	0: 1	GIL VICENTE	1: 1	AVES (V)	1: 0	FEIRENSE	0: 2
PENAFIEL	COVILHA (V)	2: 2	GIL VICENTE	1: 0	VISEU (V)	2: 0	GUIMARAES B	3: 0	CHAVES (V)	1: 1	FC PORTO B	1: 1
PORTIMONENSE	ORIENTAL	1: 0	SANTA CLARA (V)	1: 1	BRAGA B	1: 5	FARENSE	1: 0	COVILHA (V)	0: 0	GIL VICENTE	1: 0
SANTA CLARA	SP. LISBOA B (V)	1: 2	PORTIMONENSE	1: 1	COVILHA (V)	0: 1	MAFRA	1: 0	FARENSE (V)	0: 1	CHAVES	2: 2
SP. LISBOA B	SANTA CLARA	2: 1	ATLÉTICO CP (V)	3: 1	FAMALICAO	0: 0	OLHANENSE (V)	0: 1	FREAMUNDE	1: 1	LEIXOES (V)	1: 3
VARZIM	CHAVES (V)	0: 1	VISEU	2: 1	OLIVEIRENSE (V)	0: 1	FC PORTO B	2: 0	GUIMARAES B (V)	1: 0	OLHANENSE (V)	1: 1
VISEU	OLHANENSE	0: 0	VARZIM (V)	1: 2	PENAFIEL	0: 2	ATLÉTICO CP (V)	1: 1	FAMALICAO	0: 1	FREAMUNDE (V)	0: 0

TABUĽKA PO 35. KOLE		CELKOM						DOMA						VONKU						POZN.
1.	FC PORTO B	35	19	6	10	64: 42	3.03	63	11	2	4	39: 21	3.53	8	4	6	25: 21	2.56		POSTUP
2.	CHAVES	35	16	14	5	45: 31	2.17	62	8	10	0	22: 12	1.89	8	4	5	23: 19	2.47		POSTUP
3.	FEIRENSE	35	17	10	8	41: 29	2.00	61	11	3	4	23: 15	2.11	6	7	4	18: 14	1.88		
4.	FAMALICAO	35	16	12	7	52: 37	2.54	60	8	6	4	31: 23	3.00	8	6	3	21: 14	2.06		
5.	PORTIMONENSE	35	15	12	8	44: 39	2.37	57	9	3	6	21: 20	2.28	6	9	2	23: 19	2.47		
6.	FREAMUNDE	35	15	11	9	41: 25	1.89	56	9	6	3	25: 12	2.06	6	5	6	16: 13	1.71		
7.	GIL VICENTE	35	15	11	9	46: 35	2.31	56	10	8	0	31: 13	2.44	5	3	9	15: 22	2.18		
8.	AVES	35	16	7	12	39: 29	1.94	55	8	4	5	19: 13	1.88	8	3	7	20: 16	2.00		
9.	OLHANENSE	35	14	8	13	34: 35	1.97	50	10	4	3	21: 13	2.00	4	4	10	13: 22	1.94		
10.	VARZIM	35	13	10	12	39: 37	2.17	49	10	3	4	24: 14	2.24	3	7	8	15: 23	2.11		
11.	BRAGA B	35	13	10	12	39: 39	2.23	49	7	5	6	17: 16	1.83	6	5	6	22: 23	2.65		
12.	COVILHA	35	11	14	10	38: 40	2.23	47	6	5	7	14: 18	1.78	5	9	3	24: 22	2.71		
13.	SP. LISBOA B	35	13	8	14	41: 44	2.43	47	7	6	4	23: 17	2.35	6	2	10	18: 27	2.50		
14.	PENAFIEL	35	10	15	10	38: 38	2.17	45	5	10	2	17: 13	1.76	5	5	8	21: 25	2.56		
15.	ATLÉTICO CP	35	10	12	13	34: 38	2.06	42	5	4	8	19: 22	2.41	5	8	5	15: 16	1.72		
16.	LEIXOES	35	11	9	15	37: 44	2.31	42	7	5	5	27: 23	2.94	4	4	10	10: 21	1.72		
17.	FARENSE	35	11	8	16	34: 41	2.14	41	8	5	5	20: 15	1.94	3	3	11	14: 26	2.35		
18.	VISEU	35	9	14	12	32: 40	2.06	41	5	6	6	16: 19	2.06	4	8	6	16: 21	2.06		
19.	GUIMARAES B	35	10	9	16	38: 51	2.54	39	7	3	7	17: 15	1.88	3	6	9	21: 36	3.17		
20.	MAFRA	35	8	14	13	26: 32	1.66	38	6	9	3	15: 10	1.39	2	5	10	11: 22	1.94		ZOSTUP
21.	SANTA CLARA	35	10	8	17	37: 44	2.31	38	7	5	5	24: 19	2.53	3	3	12	13: 25	2.11		ZOSTUP
22.	BENFICA B	35	10	8	17	38: 50	2.51	38	8	4	6	23: 23	2.56	2	4	11	15: 27	2.47		ZOSTUP
23.	ORIENTAL	35	8	9	18	37: 50	2.49	33	5	4	8	22: 28	2.94	3	5	10	15: 22	2.06		ZOSTUP
24.	OLIVEIRENSE	35	5	11	19	33: 57	2.57	26	3	5	10	17: 26	2.39	2	6	9	16: 31	2.76		ZOSTUP

1. HOLANDSKÁ FUTBALOVÁ LIGA

ČÍSLO UDAL.	DEŇ	ZÁPASY 28. KOLA			VÝSLEDKY V ROKU 2015-2016 D	VÝSLEDKY V ROKU 2015-2016 V	VÝSLEDKY V ROKU 2014-2015 D	VÝSLEDKY V ROKU 2014-2015 V	PREDBEŽNÉ KURZY 1	10	0	02	2	VÁŠ TIP	VÝSLEDOK
570	18.03.	UTRECHT	-	EXCELSIOR		0: 1	2: 2	2: 2	1,50	1,06	3,60	2,25	6,00		
571	19.03.	HEERENVEEN	-	HERACLES		0: 2	0: 1	4: 1	2,10	1,27	3,20	1,57	3,10		
572	19.03.	FEYENOORD	-	DE GRAAFSCHAP		2: 1			1,20	1,01	5,50	3,60	10,50		
573	19.03.	ZWOLLE	-	TILBURG		1: 0	1: 0	1: 0	1,80	1,16	3,30	1,80	3,96		
574	19.03.	CAMBUUR	-	KERKRADE		1: 1			2,63	1,42	3,10	1,37	2,45		
575	20.03.	TWENTE	-	ALKMAAR		1: 3	0: 2	2: 2	2,66	1,38	2,85	1,36	2,60		
576	20.03.	GRONINGEN	-	ARNHEIM		0: 5	1: 1	1: 1	2,66	1,38	2,85	1,36	2,60		
577	20.03.	DEN HAAG	-	NIJMEGEN		1: 4			2,25	1,32	3,20	1,50	2,82		
578	20.03.	PSV EINDHOVEN	-	AJAX		2: 1	1: 3	3: 1	2,00	1,23	3,20	1,64	3,35		

VÝSLEDKY POSLEDNÝCH ZÁPASOV (OZNAČENIE PÍSMENOM (V) ZNAMENÁ ZÁPAS HRANÝ VONKU)

AJAX	NIJMEGEN	2: 2	TILBURG (V)	4: 0	ALKMAAR	4: 1	EXCELSIOR	3: 0	GRONINGEN (V)	2: 1	FEYENOORD	2: 1
ALKMAAR	TILBURG (V)	2: 0	EXCELSIOR	2: 0	AJAX (V)	1: 4	GRONINGEN	4: 1	HERACLES (V)	6: 3	ARNHEIM	1: 0
ARNHEIM	FEYENOORD	0: 2	KERKRADE (V)	2: 1	TILBURG	0: 1	DE GRAAFSCHAP (V)	2: 2	HEERENVEEN	3: 0	ALKMAAR (V)	0: 1
CAMBUUR	HERACLES (V)	1: 3	FEYENOORD (V)	1: 3	ZWOLLE	1: 0	TWENTE (V)	0: 3	UTRECHT	0: 2	GRONINGEN (V)	0: 2
DE GRAAFSCHAP	KERKRADE	3: 0	ZWOLLE (V)	1: 2	HEERENVEEN	0: 1	ARNHEIM	2: 2	TILBURG (V)	0: 0	NIJMEGEN	1: 1
DEN HAAG	UTRECHT (V)	2: 2	TWENTE	2: 1	PSV EINDHOVEN (V)	0: 2	ZWOLLE	0: 2	EXCELSIOR (V)	4: 2	KERKRADE	2: 2
EXCELSIOR	GRONINGEN	2: 1	ALKMAAR (V)	0: 2	NIJMEGEN	2: 0	AJAX (V)	0: 3	DEN HAAG	2: 4	TILBURG	0: 0
FEYENOORD	ARNHEIM (V)	2: 0	CAMBUUR	3: 1	UTRECHT (V)	2: 1	KERKRADE	1: 1	ZWOLLE (V)	1: 3	AJAX (V)	1: 2
GRONINGEN	EXCELSIOR (V)	1: 2	PSV EINDHOVEN	0: 3	TWENTE (V)	0: 2	ALKMAAR (V)	1: 4	AJAX	1: 2	CAMBUUR	2: 0
HEERENVEEN	PSV EINDHOVEN (V)	1: 1	UTRECHT	0: 4	DE GRAAFSCHAP (V)	1: 0	NIJMEGEN	1: 1	ARNHEIM (V)	0: 3	TWENTE	1: 3
HERACLES	CAMBUUR	3: 1	NIJMEGEN (V)	0: 1	KERKRADE	0: 5	PSV EINDHOVEN (V)	0: 2	ALKMAAR	3: 6	ZWOLLE	2: 0
KERKRADE	DE GRAAFSCHAP (V)	0: 3	ARNHEIM	1: 2	HERACLES (V)	5: 0	FEYENOORD (V)	1: 1	TWENTE	0: 1	DEN HAAG (V)	2: 2
NIJMEGEN	AJAX (V)	2: 2	HERACLES	1: 0	EXCELSIOR (V)	0: 2	HEERENVEEN (V)	1: 1	PSV EINDHOVEN	0: 3	DE GRAAFSCHAP (V)	1: 1
PSV EINDHOVEN	HEERENVEEN	1: 1	GRONINGEN (V)	3: 0	DEN HAAG	2: 0	HERACLES	2: 0	NIJMEGEN (V)	3: 0	UTRECHT (V)	2: 0
TILBURG	ALKMAAR	0: 2	AJAX	0: 4	ARNHEIM (V)	1: 0	UTRECHT (V)	1: 2	DE GRAAFSCHAP	0: 0	EXCELSIOR (V)	0: 0
TWENTE	ZWOLLE	2: 1	DEN HAAG (V)	1: 2	GRONINGEN	2: 0	CAMBUUR	3: 0	KERKRADE (V)	1: 0	HEERENVEEN (V)	3: 1
UTRECHT	DEN HAAG	2: 2	HEERENVEEN (V)	4: 0	FEYENOORD	1: 2	TILBURG	2: 1	CAMBUUR (V)	2: 0	PSV EINDHOVEN	0: 2
ZWOLLE	TWENTE (V)	1: 2	DE GRAAFSCHAP	2: 1	CAMBUUR (V)	0: 1	DEN HAAG (V)	2: 0	FEYENOORD	3: 1	HERACLES (V)	0: 2

TABUĽKA PO 27. KOLE		CELKOM						DOMA						VONKU						POZN.
1.	PSV EINDHOVEN	27	20	6	1	68: 25	3.44	66	10	3	0	31: 12	3.31	10	3	1	37: 13	3.57		LM
2.	AJAX	27	20	5	2	66: 18	3.11	65	11	2	1	40: 10	3.57	9	3	1	26: 8	2.62		LM
3.	FEYENOORD	27	14	4	9	50: 36	3.19	46	8	2	3	25: 12	2.85	6	2	6	25: 24	3.50		EL
4.	ALKMAAR	27	14	4	9	49: 38	3.22	46	8	2	4	26: 17	3.07	6	2	5	23: 21	3.38		EL
5.	UTRECHT	27	12	6	9	45: 37	3.04	42	7	4	2	24: 17	3.15	5	2	7	21: 20	2.93		PLAY OFF
6.	HERACLES	27	12	5	10	36: 40	2.81	41	9	2	3	24: 19	3.07	3	3	7	12: 21	2.54		PLAY OFF
7.	ARNHEIM	27	11	7	9	45: 26	2.63	40	7	2	5	26: 12	2.71	4	5	4	19: 14	2.54		PLAY OFF
8.	NIJMEGEN	27	11	7	9	31: 31	2.30	40	9	2	3	20: 13	2.36	2	5	6	11: 18	2.23		PLAY OFF
9.	ZWOLLE	27	11	5	11	43: 39	3.04	38	7	2	4	25: 22	3.62	4	3	7	18: 17	2.50		
10.	DEN HAAG	27	8	10	9	40: 42	3.04	34	3	7	3	17: 18	2.69	5	3	6	23: 24	3.36		
11.	GRONINGEN	27	9	7	11	31: 41	2.67	34	7	3	3	19: 14	2.54	2	4	8	12: 27	2.79		
12.	TWENTE	27	10	4	13	39: 52	3.37	34	8	1	4	25: 20	3.46	2	3	9	14: 32	3.29		
13.	HEERENVEEN	27	9	7	11	37: 51	3.26	34	5	4	4	19: 22	3.15	4	3	7	18: 29	3.36		
14.	KERKRADE	27	6	10	11	27: 42	2.56	28	3	6	5	12: 17	2.07	3	4	6	15: 25	3.08		
15.	TILBURG	27	5	10	12	28: 38	2.44	25	3	6	5	17: 20	2.64	2	4	7	11: 18	2.23		
16.	EXCELSIOR	27	6	7	14	27: 47	2.74	25	4	3	7	17: 25	3.00	2	4	7	10: 22	2.46		BARAŽ
17.	DE GRAAFSCHAP	27	4	5	18	30: 52	3.04	17	3	3	8	19: 25	3.14	1	2	10	11: 27	2.92		BARAŽ
18.	CAMBUUR	27	3	7	17	27: 64	3.37	16	2	4	7	11: 27	2.92	1	3	10	16: 37	3.79		ZOSTUP

2. HOLANDSKÁ FUTBALOVÁ LIGA

TABUĽKA PO 30. KOLE		CELKOM						DOMA						VONKU						POZN.
1.	SP. ROTTERDAM	28	22	4	2	72: 29	3.61	70	14	0	0	45: 14	4.21	8	4	2	27: 15	3.00		POSTUP
2.	VENLO	29	17	6	6	68: 30	3.38	57	10	1	3	34: 12	3.29	7	5	3	34: 18	3.47		BARAŽ
3.	FC EINDHOVEN	29	17	5	7	48: 34	2.83	56	10	4	1	28: 14	2.80	7	1	6	20: 20	2.86		BARAŽ
4.	BREDA	29	17	4	8	65: 29	3.24	55	10	2	3	40: 12	3.47	7	2	5	25: 17	3.00		BARAŽ
5.	EMMEN	29	12	6	11	48: 45	3.21	42	7	1	6	28: 24	3.71	5	5	5	20: 21	2.73		BARAŽ
6.	VOLENDAM	28	11	8	9	43: 32	2.68	41	7	3	4	21: 13	2.43	4	5	5	22: 19	2.93		
7.	AHEAD EAGLES	28	12	5	11	39: 34	2.61	41	7	4	4	23: 13	2.40	5	1	7	16: 21	2.85		
8.	AJAX (AM.)	28	10	8	10	49: 49	3.50	38	6	7	1	28: 15	3.07	4	1	9	21: 34	3.93		

9.	MAASTRICHT	29	10	7	12	39: 50	3.07	37	5	4	5	24: 23	3.36	5	3	7	15: 27	2.80	
10.	DEN BOSCH	28	8	10	10	33: 34	2.39	34	6	4	4	25: 17	3.00	2	6	6	8: 17	1.79	
11.	TELSTAR	29	9	7	13	46: 48	3.24	34	6	6	3	28: 18	3.07	3	1	10	18: 30	3.43	
12.	ACHILLES 29	28	9	7	12	34: 45	2.82	34	7	2	5	17: 16	2.36	2	5	7	17: 29	3.29	
13.	PSV (AM.)	28	8	9	11	37: 51	3.14	33	4	4	6	21: 30	3.64	4	5	5	16: 21	2.64	
14.	HELMOND	28	8	8	12	42: 47	3.18	32	5	3	6	21: 23	3.14	3	5	6	21: 24	3.21	
15.	DORDRECHT	29	9	5	15	36: 53	3.07	32	4	2	8	14: 22	2.57	5	3	7	22: 31	3.53	
16.	SITTARD	29	9	5	15	33: 62	3.28	32	3	3	8	15: 35	3.57	6	2	7	18: 27	3.00	
17.	ALMERE	28	8	7	13	47: 59	3.79	31	4	4	6	20: 23	3.07	4	3	7	27: 36	4.50	
18.	FC OSS	28	6	7	15	32: 57	3.18	25	3	4	7	18: 27	3.21	3	3	8	14: 30	3.14	
19.	WAALWIJK	28	5	8	15	29: 52	2.89	23	4	5	5	19: 20	2.79	1	3	10	10: 32	3.00	ZOSTUP

ČÍSLO UDAL.	DEŇ	ZÁPASY 31. KOLA			VÝSLEDKY V ROKU 2015-2016 D	2015-2016 V	2014-2015 D	2014-2015 V	PREDBEŽNÉ KURZY 1	10	0	02	2	VÁŠ TIP	VÝSLEDOK
1356	14.03.	VOLENDAM	-	TELSTAR		1: 1	1: 0	1: 1	1,90	1,20	3,25	1,71	3,61		
1357	14.03.	DORDRECHT	-	AHEAD EAGLES		0: 3			2,65	1,44	3,15	1,36	2,40		
1358	14.03.	PSV (AM.)	-	HELMOND		2: 4	0: 0	1: 2	2,20	1,30	3,20	1,52	2,91		
1359	14.03.	MAASTRICHT	-	AJAX (AM.)		1: 0	2: 2	3: 1	2,10	1,27	3,20	1,57	3,10		
1360	14.03.	SITTARD	-	FC EINDHOVEN		1: 3	0: 2	1: 3	3,35	1,64	3,20	1,23	2,00		
1361	14.03.	VENLO	-	WAALWIJK		1: 2	0: 0	0: 0	1,22	1,02	5,20	3,43	10,00		
1362	14.03.	FC OSS	-	DEN BOSCH		2: 4	2: 1	1: 0	3,00	1,55	3,20	1,29	2,15		
1363	14.03.	ALMERE	-	SP. ROTTERDAM		2: 3	3: 2	0: 3	6,10	2,37	3,90	1,06	1,45		
1364	14.03.	EMMEN	-	ACHILLES 29		2: 1	2: 2	2: 1	1,45	1,06	3,90	2,37	6,10		

ČÍSLO UDAL.	DEŇ	ZÁPASY 32. KOLA			VÝSLEDKY V ROKU 2015-2016 D	2015-2016 V	2014-2015 D	2014-2015 V	PREDBEŽNÉ KURZY 1	10	0	02	2	VÁŠ TIP	VÝSLEDOK
1656	18.03.	SP. ROTTERDAM	-	SITTARD		4: 1	3: 0	0: 0	1,25	1,02	4,90	3,21	9,30		
1657	18.03.	WAALWIJK	-	VOLENDAM		0: 3	1: 3	0: 2	2,65	1,36	2,80	1,36	2,65		
1658	18.03.	FC EINDHOVEN	-	VENLO		0: 1	1: 0	1: 2	2,20	1,30	3,20	1,52	2,91		
1659	18.03.	AHEAD EAGLES	-	FC OSS		0: 3			1,75	1,16	3,40	1,85	4,07		
1660	18.03.	DEN BOSCH	-	BREDA		0: 3			2,50	1,36	3,00	1,41	2,65		
1661	18.03.	AJAX (AM.)	-	PSV (AM.)		3: 3	1: 1	0: 2	1,70	1,13	3,40	1,91	4,37		
1662	18.03.	TELSTAR	-	DORDRECHT		2: 2			1,90	1,20	3,25	1,71	3,61		
1663	18.03.	HELMOND	-	ALMERE		2: 2	1: 0	2: 3	2,00	1,23	3,20	1,64	3,35		
1664	20.03.	ACHILLES 29	-	MAASTRICHT		1: 1	0: 2	2: 3	2,45	1,37	3,10	1,42	2,63		

VÝSLEDKY POSLEDNÝCH ZÁPASOV (OZNAČENIE PÍSMENOM (V) ZNAMENÁ ZÁPAS HRANÝ VONKU)

ACHILLES 29	ALMERE	1: 3	BREDA (V)	1: 3	PSV (AM.)	3: 2	DEN BOSCH (V)	2: 1	SP. ROTTERDAM	0: 3	FC OSS (V)	1: 1
AHEAD EAGLES	MAASTRICHT	0: 0	EMMEN	0: 0	SP. ROTTERDAM (V)	1: 3	WAALWIJK	1: 0	AJAX (AM.) (V)	2: 2	VENLO	0: 3
AJAX (AM.)	VENLO	2: 2	ALMERE (V)	1: 2	DORDRECHT	4: 1	FC OSS (V)	2: 1	AHEAD EAGLES	2: 2	TELSTAR (V)	2: 4
ALMERE	ACHILLES 29 (V)	3: 1	AJAX (AM.)	2: 1	EMMEN (V)	6: 5	VOLENDAM	2: 2	MAASTRICHT (V)	0: 0	FC EINDHOVEN	1: 2
BREDA	FC OSS	5: 0	ACHILLES 29	3: 1	VENLO (V)	3: 4	SITTARD	5: 0	EMMEN (V)	0: 1	MAASTRICHT	1: 1
DEN BOSCH	DORDRECHT	2: 0	MAASTRICHT (V)	0: 1	FC EINDHOVEN	3: 1	ACHILLES 29	1: 2	HELMOND (V)	0: 0	AHEAD EAGLES (V)	0: 0
DORDRECHT	DEN BOSCH (V)	0: 2	WAALWIJK	1: 2	AJAX (AM.) (V)	1: 4	MAASTRICHT	1: 0	VENLO (V)	0: 3	SITTARD	1: 3
EMMEN	SP. ROTTERDAM (V)	2: 3	AHEAD EAGLES (V)	0: 0	ALMERE	5: 6	PSV (AM.) (V)	0: 0	BREDA	1: 0	WAALWIJK (V)	1: 0
FC EINDHOVEN	VOLENDAM	1: 0	HELMOND (V)	2: 1	TELSTAR	2: 1	DEN BOSCH (V)	1: 3	FC OSS	4: 0	ALMERE (V)	2: 1
FC OSS	BREDA (V)	0: 5	SP. ROTTERDAM	1: 2	SITTARD (V)	0: 3	AJAX (AM.)	1: 2	FC EINDHOVEN (V)	0: 4	ACHILLES 29	1: 1
HELMOND	FC EINDHOVEN	1: 2	WAALWIJK (V)	2: 2	VENLO	1: 4	VOLENDAM (V)	1: 2	DEN BOSCH	0: 0	EMMEN	3: 2
MAASTRICHT	AHEAD EAGLES (V)	0: 0	VOLENDAM (V)	1: 0	DEN BOSCH	1: 0	DORDRECHT (V)	0: 1	ALMERE	0: 0	BREDA (V)	1: 1
PSV (AM.)	TELSTAR (V)	1: 1	SITTARD	0: 1	ACHILLES 29 (V)	2: 3	EMMEN	0: 0	SP. ROTTERDAM (V)	0: 1	VOLENDAM	2: 2
SITTARD	WAALWIJK (V)	1: 1	PSV (AM.) (V)	1: 0	FC OSS	3: 0	BREDA (V)	0: 5	TELSTAR	0: 3	DORDRECHT (V)	3: 1
SP. ROTTERDAM	EMMEN	3: 2	FC OSS (V)	2: 1	AHEAD EAGLES	3: 1	TELSTAR (V)	3: 1	PSV (AM.)	1: 0	ACHILLES 29 (V)	3: 0
TELSTAR	PSV (AM.)	1: 1	VENLO	2: 2	FC EINDHOVEN (V)	1: 2	SP. ROTTERDAM	1: 3	SITTARD (V)	3: 0	AJAX (AM.)	4: 2
VENLO	AJAX (AM.) (V)	2: 2	TELSTAR (V)	2: 2	BREDA	4: 3	HELMOND (V)	4: 1	DORDRECHT	3: 0	AHEAD EAGLES (V)	3: 0
VOLENDAM	FC EINDHOVEN (V)	0: 1	MAASTRICHT	0: 1	ALMERE (V)	2: 2	HELMOND	2: 1	PSV (AM.) (V)	2: 2	SITTARD	1: 0
WAALWIJK	SITTARD	1: 1	DORDRECHT (V)	2: 1	HELMOND	2: 2	AHEAD EAGLES (V)	0: 1	EMMEN	0: 1	ALMERE (V)	1: 3

1. BELGICKÁ FUTBALOVÁ LIGA

	TABUĽKA PO ZÁKLADNEJ ČASTI	CELKOM							DOMA					VONKU					POZN.
1.	FC BRUGGY	30	21	1	8	64: 30	3.13	64	14	0	1	42: 9	3.40	7	1	7	22: 21	2.87	PLAY OFF
2.	GENT	30	17	9	4	56: 29	2.83	60	10	4	1	35: 14	3.27	7	5	3	21: 15	2.40	PLAY OFF
3.	ANDERLECHT	30	15	10	5	51: 29	2.67	55	10	5	0	29: 13	2.80	5	5	5	22: 16	2.53	PLAY OFF
4.	OOSTENDE	30	14	7	9	55: 44	3.30	49	10	2	3	35: 21	3.73	4	5	6	20: 23	2.87	PLAY OFF
5.	GENK	30	14	6	10	42: 30	2.40	48	11	1	3	32: 16	3.20	3	5	7	10: 14	1.60	PLAY OFF
6.	Z. WAREGEM	30	12	7	11	51: 50	3.37	43	7	4	4	30: 22	3.47	5	3	7	21: 28	3.27	PLAY OFF
7.	ST. LIEGE	30	12	5	13	41: 51	3.07	41	8	2	5	22: 16	2.53	4	3	8	19: 35	3.60	
8.	CHARLEROI	30	10	9	11	36: 39	2.50	39	5	7	3	20: 16	2.40	5	2	8	16: 23	2.60	
9.	KORTRIJK	30	10	9	11	31: 35	2.20	39	8	5	2	19: 12	2.07	2	4	9	12: 23	2.33	
10.	KV MECHELEN	30	10	7	13	48: 50	3.27	37	7	4	4	28: 20	3.20	3	3	9	20: 30	3.33	
11.	LOKEREN	30	8	10	12	35: 40	2.50	34	3	5	7	16: 19	2.33	5	5	5	19: 21	2.67	
12.	WAASLAND	30	9	6	15	40: 57	3.23	33	4	5	6	19: 25	2.93	5	1	9	21: 32	3.53	
13.	MOUSCRON	30	7	9	14	39: 51	3.00	30	3	5	7	18: 22	2.67	4	4	7	21: 29	3.33	
14.	ST. TRUIDEN	30	8	6	16	28: 47	2.50	30	4	4	7	17: 23	2.67	4	2	9	11: 24	2.33	
15.	WESTERLO	30	7	9	14	35: 59	3.13	30	5	4	6	17: 22	2.60	2	5	8	18: 37	3.67	BARÁŽ
16.	OH LEUVEN	30	7	8	15	42: 53	3.17	29	6	2	7	23: 22	3.00	1	6	8	19: 31	3.33	BARÁŽ

2. BELGICKÁ FUTBALOVÁ LIGA

ČÍSLO UDAL.	DEŇ	ZÁPASY 29. KOLA			VÝSLEDKY V ROKU 2015-2016 D	2015-2016 V	2014-2015 D	2014-2015 V	PREDBEŽNÉ KURZY 1	10	0	02	2	VÁŠ TIP	VÝSLEDOK
1366	19.03.	LIERSE	-	HEIST		1: 0			1,60	1,10	3,50	2,06	5,00		
1367	19.03.	DESSEL	-	GEEL		1: 1	2: 3	1: 0	1,95	1,21	3,20	1,67	3,50		
1368	18.03.	EUPEN	-	ROESELARE		2: 2	1: 1	1: 1	1,95	1,21	3,20	1,67	3,50		
1369	19.03.	CERCLE BRUGGY	-	VIRTON		1: 2			1,85	1,19	3,30	1,75	3,74		
1370	19.03.	SERAING	-	MAASMECHELEN		1: 1	2: 1	6: 2	1,85	1,19	3,30	1,75	3,74		
1371	19.03.	FC ANTWERP	-	DEINZE		1: 1			1,40	1,04	4,10	2,52	6,50		
1372	20.03.	ST. GILLOISE	-	WS BRUSSEL		0: 1			3,10	1,57	3,20	1,27	2,10		
1373	20.03.	KOKSIJDE	-	TUBIZE		0: 2			4,37	1,91	3,40	1,13	1,70		

VÝSLEDKY POSLEDNÝCH ZÁPASOV (OZNAČENIE PÍSMENOM (V) ZNAMENÁ ZÁPAS HRANÝ VONKU)

CERCLE BRUGGY	ST. GILLOISE	1: 1	EUPEN (V)	1: 2	KOKSIJDE (V)	2: 2	ROESELARE	2: 1	HEIST (V)	2: 0	MAASMECHELEN	1: 1
DEINZE	LOMMEL (V)	3: 3	TUBIZE	0: 2	ROESELARE (V)	2: 2	GEEL	0: 0	VIRTON (V)	0: 0	WS BRUSSEL	1: 2
DESSEL	KOKSIJDE (V)	1: 0	MAASMECHELEN	4: 0	WS BRUSSEL (V)	0: 1	LOMMEL	1: 0	SERAING (V)	2: 1	LIERSE	0: 1
EUPEN	SERAING (V)	3: 0	CERCLE BRUGGY	2: 1	MAASMECHELEN (V)	2: 1	HEIST	3: 1	WS BRUSSEL (V)	2: 4	LIERSE (V)	1: 1
FC ANTWERP	ROESELARE (V)	1: 0	LOMMEL	0: 1	VIRTON (V)	2: 1	SERAING	0: 1	TUBIZE (V)	1: 2	HEIST	2: 0
GEEL	WS BRUSSEL (V)	1: 2	VIRTON	0: 1	HEIST (V)	1: 2	DEINZE (V)	0: 0	ST. GILLOISE	2: 1	KOKSIJDE (V)	2: 0
HEIST	TUBIZE (V)	3: 3	WS BRUSSEL	1: 0	GEEL	2: 1	EUPEN (V)	1: 3	CERCLE BRUGGY	0: 2	FC ANTWERP (V)	0: 2
KOKSIJDE	DESSEL	0: 1	ST. GILLOISE (V)	0: 0	CERCLE BRUGGY	2: 2	VIRTON	3: 3	MAASMECHELEN (V)	3: 0	GEEL	0: 2
LIERSE	MAASMECHELEN (V)	4: 1	ROESELARE	0: 0	SERAING (V)	2: 0	WS BRUSSEL	1: 3	ST. GILLOISE (V)	0: 3	DESSEL (V)	1: 0
LOMMEL	DEINZE	3: 3	FC ANTWERP (V)	1: 0	ST. GILLOISE	3: 1	DESSEL (V)	0: 1	ROESELARE (V)	0: 1	TUBIZE	1: 1
MAASMECHELEN	LIERSE	1: 4	DESSEL (V)	0: 4	EUPEN	1: 2	KOKSIJDE	0: 3	CERCLE BRUGGY (V)	1: 1	ST. GILLOISE	2: 1
ROESELARE	FC ANTWERP	0: 1	LIERSE (V)	0: 0	DEINZE	2: 2	CERCLE BRUGGY (V)	1: 2	LOMMEL	1: 0	VIRTON	0: 3
SERAING	EUPEN	0: 3	LIERSE	0: 2	FC ANTWERP (V)	1: 0	DESSEL	1: 2	ST. GILLOISE (V)	2: 1	DEINZE	1: 5
ST. GILLOISE	CERCLE BRUGGY (V)	1: 1	KOKSIJDE	0: 0	LOMMEL (V)	1: 3	TUBIZE	1: 2	GEEL (V)	1: 2	LIERSE	3: 0
TUBIZE	HEIST	3: 3	DEINZE (V)	2: 0	ST. GILLOISE (V)	2: 1	FC ANTWERP	2: 1	VIRTON (V)	1: 2	LOMMEL (V)	1: 1
VIRTON	GEEL (V)	1: 0	FC ANTWERP	1: 2	KOKSIJDE (V)	3: 3	DEINZE	0: 0	TUBIZE	2: 1	ROESELARE (V)	3: 0
WS BRUSSEL	GEEL	2: 1	HEIST (V)	0: 1	DESSEL	1: 0	LIERSE (V)	3: 1	EUPEN	4: 2	DEINZE (V)	2: 1

	TABUĽKA PO 28. KOLE	CELKOM							DOMA					VONKU					POZN.
1.	FC ANTWERP	26	16	6	4	44: 15	2.27	54	7	2	3	16: 5	1.75	9	4	1	28: 10	2.71	POSTUP
2.	WS BRUSSEL	27	15	6	6	43: 27	2.59	51	11	0	2	24: 12	2.77	4	6	4	19: 15	2.43	
3.	TUBIZE	26	15	5	6	43: 26	2.65	50	8	3	2	22: 13	2.69	7	2	4	21: 13	2.62	
4.	EUPEN	26	14	6	6	55: 31	3.31	48	7	2	4	27: 14	3.15	7	4	2	28: 17	3.46	
5.	CERCLE BRUGGY	26	12	10	4	49: 28	2.96	46	5	7	1	23: 13	2.77	7	3	3	26: 15	3.15	
6.	LOMMEL	27	12	7	8	40: 24	2.37	43	8	4	1	30: 11	3.15	4	3	7	10: 13	1.64	
7.	ROESELARE	27	12	7	8	39: 37	2.81	43	5	6	3	17: 18	2.50	7	1	5	22: 19	3.15	
8.	ST. GILLOISE	26	12	4	10	41: 30	2.73	40	7	2	4	22: 12	2.62	5	2	6	19: 18	2.85	
9.	LIERSE	26	10	8	8	42: 36	3.00	38	4	5	4	22: 20	3.23	6	3	4	20: 16	2.77	ZOSTUP
10.	DESSEL	26	10	6	10	27: 35	2.38	36	5	2	6	15: 20	2.69	5	4	4	12: 15	2.08	ZOSTUP
11.	SERAING	26	10	4	12	33: 43	2.92	34	3	2	8	12: 26	2.92	7	2	4	21: 17	2.92	ZOSTUP
12.	VIRTON	26	8	8	10	34: 41	2.88	32	5	4	4	18: 19	2.85	3	4	6	16: 22	2.92	ZOSTUP
13.	GEEL	27	4	12	11	34: 46	2.96	24	3	8	3	21: 24	3.21	1	4	8	13: 22	2.69	ZOSTUP
14.	DEINZE	27	4	11	12	33: 51	3.11	23	3	5	6	15: 24	2.79	1	6	6	18: 27	3.46	ZOSTUP
15.	HEIST	27	4	6	17	36: 66	3.78	18	4	1	8	17: 27	3.38	0	5	9	19: 39	4.14	ZOSTUP
16.	MAASMECHELEN	26	3	8	15	24: 54	3.00	17	3	3	8	13: 24	2.64	0	5	7	11: 30	3.42	ZOSTUP
17.	KOKSIJDE	26	1	10	15	25: 52	2.96	13	0	6	7	16: 30	3.54	1	4	8	9: 22	2.38	ZOSTUP

1. AUSTRÁLSKA FUTBALOVÁ LIGA

ČÍSLO UDAL.	DEŇ	ZÁPASY 24. KOLA			VÝSLEDKY V ROKU 2015-2016 D	D	V	V	2014-2015 D	D	V	V	PREDBEŽNÉ KURZY 1	10	0	02	2	VÁŠ TIP	VÝSLEDOK
1193	18.03.	MELBOURNE CITY	-	BRISBANE			1: 1	1: 3	1: 0	1: 0	3: 1		2,15	1,29	3,20	1,55	3,00		
1194	19.03.	CENTRAL C.	-	FC SYDNEY	1: 3		1: 4		1: 5		0: 2	2: 4	3,96	1,80	3,30	1,16	1,80		
1195	19.03.	WESTERN SYDNEY	-	ADELAIDE	0: 0		1: 1		2: 1		0: 2	1: 2	2,35	1,34	3,15	1,46	2,72		
1196	20.03.	WELLINGTON	-	PERTH	0: 1		2: 1		1: 2		1: 2	2: 1	2,72	1,46	3,15	1,34	2,35		
1197	20.03.	MELBOURNE V.	-	NEWCASTLE J.			0: 1	1: 0	1: 0	0: 1	2: 2		1,35	1,04	4,30	2,70	7,30		

VÝSLEDKY POSLEDNÝCH ZÁPASOV (OZNAČENIE PÍSMENOM (V) ZNAMENÁ ZÁPAS HRANÝ VONKU)

ADELAIDE	MELBOURNE CITY	0: 1	WELLINGTON (V)	4: 0	BRISBANE	3: 0	MELBOURNE V. (V)	1: 0	CENTRAL C. (V)	3: 2	FC SYDNEY 2: 2
BRISBANE	MELBOURNE V.	5: 0	WESTERN SYDNEY	3: 2	ADELAIDE (V)	0: 3	PERTH (V)	3: 6	NEWCASTLE J.	2: 2	CENTRAL C. 4: 0
CENTRAL C.	PERTH (V)	0: 4	MELBOURNE V.	0: 2	NEWCASTLE J.	1: 2	MELBOURNE CITY (V)	1: 4	ADELAIDE	2: 3	BRISBANE (V) 0: 4
FC SYDNEY	WELLINGTON	1: 3	MELBOURNE CITY (V)	0: 3	MELBOURNE V. (V)	1: 1	WESTERN SYDNEY	1: 1	PERTH	1: 2	ADELAIDE (V) 2: 2
MELBOURNE CITY	ADELAIDE (V)	1: 0	FC SYDNEY	3: 0	WELLINGTON (V)	1: 2	CENTRAL C.	4: 1	MELBOURNE V.	2: 2	NEWCASTLE J. (V) 1: 2
MELBOURNE V.	BRISBANE (V)	0: 5	CENTRAL C. (V)	2: 0	FC SYDNEY	1: 1	ADELAIDE	0: 1	MELBOURNE CITY (V)	2: 2	WESTERN SYDNEY 1: 1
NEWCASTLE J.	WESTERN SYDNEY	0: 1	PERTH (V)	0: 2	CENTRAL C. (V)	2: 1	WELLINGTON	3: 2	BRISBANE (V)	2: 2	MELBOURNE CITY 2: 1
PERTH	CENTRAL C.	4: 0	NEWCASTLE J.	2: 0	WESTERN SYDNEY (V)	1: 2	BRISBANE	6: 3	FC SYDNEY (V)	2: 1	WELLINGTON (V) 1: 0
WELLINGTON	FC SYDNEY (V)	3: 1	ADELAIDE	0: 4	MELBOURNE CITY	2: 1	NEWCASTLE J. (V)	2: 3	WESTERN SYDNEY (V)	5: 2	PERTH 0: 1
WESTERN SYDNEY	NEWCASTLE J. (V)	1: 0	BRISBANE (V)	2: 3	PERTH	2: 1	FC SYDNEY (V)	1: 1	WELLINGTON	2: 5	MELBOURNE V. (V) 1: 1

	TABUĽKA	CELKOM						DOMA					VONKU					POZN.
1.	BRISBANE	23	12	5	6	43: 34	3.35	41	9	2	1	29: 13	3.50	3	3	5	14: 21	3.18	PLAY OFF
2.	WESTERN SYDNEY	23	12	5	6	38: 30	2.96	41	7	1	3	19: 16	3.18	5	4	3	19: 14	2.75	PLAY OFF
3.	ADELAIDE	23	11	6	6	37: 26	2.74	39	6	4	2	18: 10	2.33	5	2	4	19: 16	3.18	PLAY OFF
4.	MELBOURNE CITY	23	11	5	7	55: 38	4.04	38	7	2	2	29: 17	4.18	4	3	5	26: 21	3.92	PLAY OFF
5.	PERTH	23	10	4	9	42: 34	3.30	34	7	3	2	27: 16	3.58	3	1	7	15: 18	3.00	PLAY OFF
6.	MELBOURNE V.	23	9	6	8	33: 31	2.78	33	6	3	1	18: 8	2.60	3	3	7	15: 23	2.92	PLAY OFF
7.	FC SYDNEY	23	7	9	7	28: 29	2.48	30	4	4	4	15: 15	2.50	3	5	3	13: 14	2.45	
8.	NEWCASTLE J.	23	7	5	11	22: 35	2.48	26	4	3	6	13: 21	2.62	3	2	5	9: 14	2.30	
9.	WELLINGTON	23	7	4	12	32: 43	3.26	25	4	2	4	14: 16	3.00	3	2	8	18: 27	3.46	
10.	CENTRAL C.	23	3	3	17	27: 57	3.65	12	2	2	8	16: 27	3.58	1	1	9	11: 30	3.73	

1. NÓRSKA FUTBALOVÁ LIGA

ČÍSLO UDAL.	DEŇ	ZÁPASY 2. KOLA			VÝSLEDKY V ROKU 2015-2015 D	V	2014-2014 D	V	PREDBEŽNÉ KURZY 1	10	0	02	2	VÁŠ TIP	VÝSLEDOK
638	20.03.	BRANN B.	-	ODD GRENLAND			0: 1	0: 4	2,65	1,44	3,15	1,36	2,40		
639	19.03.	HAUGESUND	-	AALESUND	3: 1	1: 2	1: 2	0: 3	2,10	1,27	3,20	1,57	3,10		
640	20.03.	LILLESTRÖM	-	BODÖ GLIMT	3: 0	3: 0	4: 0	2: 1	2,10	1,27	3,20	1,57	3,10		
641	19.03.	TRONDHEIM	-	STRÖMSGODSET	1: 1	3: 3	4: 1	1: 1	1,85	1,19	3,30	1,75	3,74		
642	20.03.	SOGNDAL	-	VALERENGA			2: 0	1: 2	2,72	1,46	3,15	1,34	2,35		
643	20.03.	STABAEK	-	MÖLDE	1: 0	3: 3	0: 2	2: 2	3,00	1,55	3,20	1,29	2,15		
644	18.03.	TROMSÖ	-	START	2: 1	1: 3			1,90	1,20	3,25	1,71	3,61		
645	20.03.	V. STAVANGER	-	SARPSBORG 08	3: 1	2: 0	1: 0	1: 1	1,80	1,16	3,30	1,80	3,96		

	KONEČNÁ TABUĽKA MINULÉHO ROČNÍKA	CELKOM						DOMA					VONKU					POZN.
1.	TRONDHEIM	30	21	6	3	73: 27	3.33	69	11	4	0	36: 12	3.20	10	2	3	37: 15	3.47	LM
2.	STRÖMSGODSET	30	17	6	7	67: 44	3.70	57	10	4	1	34: 17	3.40	7	2	6	33: 27	4.00	EL
3.	STABAEK	30	17	5	8	54: 43	3.23	56	10	2	3	28: 19	3.13	7	3	5	26: 24	3.33	EL
4.	ODD GRENLAND	30	15	10	5	61: 41	3.40	55	7	6	2	30: 19	3.27	8	4	3	31: 22	3.53	
5.	V. STAVANGER	30	17	2	11	53: 39	3.07	53	10	2	3	29: 18	3.13	7	0	8	24: 21	3.00	
6.	MÖLDE	30	15	7	8	62: 31	3.10	52	8	4	3	37: 15	3.47	7	3	5	25: 16	2.73	
7.	VALERENGA	30	14	7	9	49: 41	3.00	49	7	2	6	25: 20	3.00	7	5	3	24: 21	3.00	
8.	LILLESTRÖM	30	12	9	9	45: 43	2.93	45	9	3	3	26: 18	2.93	3	6	6	19: 25	2.93	
9.	BODÖ GLIMT	30	12	4	14	53: 56	3.63	40	8	1	6	32: 26	3.87	4	3	8	21: 30	3.40	
10.	AALESUND	30	11	5	14	42: 57	3.30	38	7	3	5	22: 21	2.87	4	2	9	20: 36	3.73	
11.	SARPSBORG 08	30	8	10	12	37: 49	2.87	34	6	3	6	22: 26	3.20	2	7	6	15: 23	2.53	
12.	HAUGESUND	30	8	7	15	33: 52	2.83	31	3	5	7	19: 27	3.07	5	2	8	14: 25	2.60	
13.	TROMSÖ	30	7	8	15	36: 50	2.87	29	5	6	4	22: 23	3.00	2	2	11	14: 27	2.73	
14.	START	30	5	7	18	35: 64	3.30	22	4	3	8	18: 29	3.13	1	4	10	17: 35	3.47	BARÁŽ
15.	MJÖNDALEN	30	4	9	17	38: 69	3.57	21	4	3	8	23: 36	3.93	0	6	9	15: 33	3.20	ZOSTUP
16.	SANDEFJORD	30	4	4	22	36: 68	3.47	16	4	2	9	19: 26	3.00	0	2	13	17: 42	3.93	ZOSTUP

1. DÁNSKA FUTBALOVÁ LIGA

ČÍSLO UDAL.	DEŇ	DOHRÁVKA 21. KOLA			VÝSLEDKY V ROKU 2015-2016 D	D	V	V	2014-2015 D	D	V	V	PREDBEŽNÉ KURZY 1	10	0	02	2	VÁŠ TIP	VÝSLEDOK
150	14.03.	MIDTJYLLAND	-	HOBRO	2: 0				3: 0		5: 1	0: 0	1,29	1,02	4,95	3,20	11,20		

ČÍSLO UDAL.	DEŇ	ZÁPASY 22. KOLA			VÝSLEDKY V ROKU 2015-2016 D	D	V	V	2014-2015 D	D	V	V	PREDBEŽNÉ KURZY 1	10	0	02	2	VÁŠ TIP	VÝSLEDOK
647	19.03.	HOBRO	-	ODENSE			0: 3		2: 2		2: 1	1: 3	3,61	1,71	3,25	1,20	1,90		
648	20.03.	BRÖNDBY	-	ESBJERG	1: 1				0: 1		2: 2	0: 0	2,20	1,30	3,20	1,52	2,91		
649	20.03.	RANDERS	-	VIBORG	0: 1								1,95	1,21	3,20	1,67	3,50		
650	18.03.	AALBORG	-	AARHUS			3: 2						1,80	1,16	3,30	1,80	3,96		
651	20.03.	SÖNDERJYSKE	-	MIDTJYLLAND	1: 2				1: 3	1: 1	1: 2		2,91	1,52	3,20	1,30	2,20		
652	20.03.	NORDSJAELLAND	-	FC KÖBENHAVN			1: 1		0: 0		1: 2	0: 2	3,35	1,64	3,20	1,23	2,00		

VÝSLEDKY POSLEDNÝCH ZÁPASOV (OZNAČENIE PÍSMENOM (V) ZNAMENÁ ZÁPAS HRANÝ VONKU)

AALBORG	FC KÖBENHAVN (V)	2: 6	ODENSE	0: 1	MIDTJYLLAND (V)	1: 1	VIBORG	2: 0	BRÖNDBY (V)	2: 0	RANDERS 3: 2
AARHUS	ESBJERG (V)	1: 2	FC KÖBENHAVN	0: 0	ODENSE (V)	2: 2	MIDTJYLLAND	2: 1	VIBORG (V)	0: 1	BRÖNDBY 1: 1
BRÖNDBY	RANDERS	1: 0	SÖNDERJYSKE (V)	1: 3	HOBRO	1: 0	NORDSJAELLAND (V)	2: 0	AALBORG	0: 2	AARHUS (V) 1: 1
ESBJERG	AARHUS	2: 1	RANDERS	1: 0	FC KÖBENHAVN (V)	1: 2	SÖNDERJYSKE	0: 1	ODENSE (V)	1: 2	HOBRO 4: 4
FC KÖBENHAVN	AALBORG	6: 2	AARHUS (V)	0: 0	MIDTJYLLAND (V)	1: 0	ESBJERG	2: 1	ODENSE	4: 1	VIBORG 0: 0
HOBRO	VIBORG	0: 6	BRÖNDBY (V)	0: 1	RANDERS	0: 0	SÖNDERJYSKE (V)	0: 2	ESBJERG (V)	4: 4	NORDSJAELLAND 0: 1
MIDTJYLLAND	NORDSJAELLAND (V)	1: 2	FC KÖBENHAVN	0: 1	AALBORG	1: 1	AARHUS (V)	1: 2	ODENSE (V)	1: 1	ESBJERG 5: 1
NORDSJAELLAND	ODENSE (V)	1: 3	MIDTJYLLAND	2: 1	VIBORG (V)	1: 1	BRÖNDBY	0: 2	RANDERS (V)	0: 1	SÖNDERJYSKE 1: 2
ODENSE	NORDSJAELLAND	3: 1	AALBORG (V)	1: 0	AARHUS	2: 2	FC KÖBENHAVN (V)	1: 4	ESBJERG	2: 1	MIDTJYLLAND 1: 1
RANDERS	BRÖNDBY (V)	0: 1	ESBJERG (V)	0: 1	SÖNDERJYSKE	1: 1	HOBRO (V)	0: 0	NORDSJAELLAND	1: 0	AALBORG (V) 2: 3
SÖNDERJYSKE	VIBORG (V)	0: 0	BRÖNDBY	3: 1	RANDERS (V)	1: 1	ESBJERG (V)	1: 0	HOBRO	2: 0	NORDSJAELLAND (V) 2: 1
VIBORG	SÖNDERJYSKE	0: 0	HOBRO (V)	6: 0	NORDSJAELLAND	1: 1	AALBORG (V)	0: 2	AARHUS	1: 0	FC KÖBENHAVN (V) 0: 0

	TABUĽKA	CELKOM						DOMA					VONKU					POZN.
1.	FC KÖBENHAVN	21	13	6	2	39: 15	2.57	45	9	3	0	31: 10	3.41	4	3	2	8: 5	1.44	LM
2.	SÖNDERJYSKE	21	11	3	7	32: 22	2.57	36	5	0	4	18: 11	3.22	6	3	3	14: 11	2.08	EL
3.	AALBORG	21	11	2	8	42: 31	3.47	35	6	1	3	26: 10	3.60	5	1	5	16: 21	3.36	EL
4.	BRÖNDBY	21	10	5	6	30: 23	2.52	35	5	3	3	8: 8	1.45	5	2	3	22: 15	3.70	
5.	MIDTJYLLAND	20	9	5	6	28: 18	2.30	32	6	2	3	17: 9	2.36	3	3	3	11: 9	2.22	
6.	ODENSE	21	9	4	8	35: 38	3.48	31	5	3	3	21: 17	3.45	4	1	5	14: 21	3.50	
7.	RANDERS	21	8	4	9	28: 29	2.71	28	5	3	2	16: 10	2.60	3	1	7	12: 19	2.82	
8.	VIBORG	21	7	5	9	22: 24	2.19	26	4	3	4	9: 12	1.91	3	2	5	13: 12	2.50	
9.	NORDSJAELLAND	21	8	2	11	22: 32	2.57	26	4	0	6	12: 17	2.90	4	2	5	10: 15	2.27	
10.	ESBJERG	21	5	6	10	28: 40	3.24	21	4	2	5	16: 20	3.27	1	4	5	12: 20	3.20	
11.	AARHUS	21	4	8	9	24: 32	2.67	20	4	4	2	14: 10	2.40	0	4	7	10: 22	2.91	ZOSTUP
12.	HOBRO	20	3	4	13	17: 43	3.00	13	2	3	4	9: 16	2.78	1	1	9	8: 27	3.18	ZOSTUP

2. DÁNSKA FUTBALOVÁ LIGA

ČÍSLO UDAL.	DEŇ	ZÁPASY 21. KOLA			VÝSLEDKY V ROKU 2015-2016 D	V	2014-2015 D	V	PREDBEŽNÉ KURZY 1	10	0	02	2	VÁŠ TIP	VÝSLEDOK
	20.03.	FREDERICIA	-	NAESTVED		2: 0			1,95	1,21	3,20	1,67	3,50		
	20.03.	SKIVE	-	SILKEBORG		1: 2			2,63	1,42	3,10	1,37	2,45		
	17.03.	VENDSYSSEL	-	LYNGBY	2: 1		1: 2	1: 2	2,45	1,37	3,10	1,42	2,63		
	20.03.	KÖGE	-	ROSKILDE		0: 1	2: 0	1: 1	1,90	1,20	3,25	1,71	3,61		
	20.03.	VEJLE	-	HORSENS	3: 0			0: 3	2,40	1,36	3,15	1,44	2,65		
	20.03.	VESTSJAELLAND	-	HELSINGÖR	3: 0				2,60	1,36	2,85	1,38	2,66		

VÝSLEDKY POSLEDNÝCH ZÁPASOV (OZNAČENIE PÍSMENOM (V) ZNAMENÁ ZÁPAS HRANÝ VONKU)

FREDERICIA	SILKEBORG (V)	1: 0	LYNGBY	2: 4	ROSKILDE (V)	4: 4	HELSINGÖR	2: 2	KÖGE (V)	1: 2	VENDSYSSEL 1: 2
HELSINGÖR	KÖGE	1: 3	SKIVE	2: 1	VENDSYSSEL (V)	3: 2	FREDERICIA (V)	2: 2	VEJLE	0: 3	HORSENS (V) 0: 0
HORSENS	VESTSJAELLAND	3: 0	SILKEBORG (V)	1: 1	NAESTVED	1: 3	LYNGBY	2: 1	ROSKILDE (V)	1: 0	HELSINGÖR 0: 0
KÖGE	HELSINGÖR (V)	3: 1	VENDSYSSEL	1: 0	VESTSJAELLAND (V)	2: 0	SKIVE (V)	1: 0	FREDERICIA	2: 1	VEJLE (V) 1: 3
LYNGBY	SKIVE	1: 1	FREDERICIA (V)	4: 2	VEJLE	1: 0	HORSENS (V)	1: 2	NAESTVED	2: 0	SILKEBORG (V) 2: 1
NAESTVED	VEJLE (V)	2: 1	HORSENS (V)	3: 1	VESTSJAELLAND	2: 3	SILKEBORG	1: 3	LYNGBY (V)	0: 2	ROSKILDE 2: 1
ROSKILDE	VENDSYSSEL	3: 1	SKIVE (V)	1: 0	FREDERICIA	4: 4	VESTSJAELLAND	1: 1	VEJLE (V)	2: 4	HORSENS 0: 1
SILKEBORG	FREDERICIA	0: 1	HORSENS	1: 1	VEJLE (V)	3: 1	NAESTVED (V)	3: 1	LYNGBY	1: 2	ROSKILDE (V) 3: 2

SKIVE	LYNGBY (V)	1: 1	HELSINGÖR (V)	1: 2	ROSKILDE	0: 1	KÖGE	0: 1	VENDSYSSEL (V)	0: 1	VESTSJAELLAND (V)	1: 0
VEJLE	NAESTVED	1: 2	SILKEBORG	1: 3	LYNGBY (V)	0: 1	ROSKILDE	4: 2	HELSINGÖR (V)	3: 0	KÖGE	3: 1
VENDSYSSEL	ROSKILDE (V)	1: 3	KÖGE (V)	0: 1	HELSINGÖR	2: 3	VESTSJAELLAND (V)	0: 0	SKIVE	1: 0	FREDERICIA (V)	2: 1
VESTSJAELLAND	HORSENS (V)	0: 3	KÖGE	0: 2	NAESTVED (V)	3: 2	ROSKILDE (V)	1: 1	VENDSYSSEL	0: 0	SKIVE	0: 1

TABUĽKA		CELKOM							DOMA						VONKU						POZN.
1.	LYNGBY	20	13	3	4	39: 25	3.20	42	9	2	0	24: 10	3.09	4	1	4	15: 15	3.33	POSTUP
2.	VENDSYSSEL	20	10	6	4	27: 20	2.35	36	6	3	1	17: 10	2.70	4	3	3	10: 10	2.00	POSTUP
3.	HORSENS	20	10	5	5	26: 18	2.20	35	6	2	3	16: 10	2.36	4	3	2	10: 8	2.00	POSTUP
4.	VEJLE	20	9	3	8	34: 27	3.05	30	5	2	4	20: 15	3.18	4	1	4	14: 12	2.89	
5.	KÖGE	20	9	3	8	19: 20	1.95	30	5	1	3	11: 10	2.33	4	2	5	8: 10	1.64	
6.	FREDERICIA	20	7	7	6	29: 25	2.70	28	3	3	3	14: 11	2.78	4	4	3	15: 14	2.64	
7.	SILKEBORG	19	7	7	5	23: 21	2.32	28	3	4	3	8: 9	1.70	4	3	2	15: 12	3.00	
8.	HELSINGÖR	20	7	5	8	23: 30	2.65	26	5	2	3	13: 14	2.70	2	3	5	10: 16	2.60	
9.	ROSKILDE	20	5	6	9	26: 31	2.85	21	4	3	3	19: 14	3.30	1	3	6	7: 17	2.40	
10.	NAESTVED	20	6	3	11	19: 27	2.30	21	3	1	5	9: 13	2.44	3	2	6	10: 14	2.18	
11.	SKIVE	20	5	3	12	17: 26	2.15	18	2	1	6	7: 12	2.11	3	2	6	10: 14	2.18	
12.	VESTSJAELLAND (-6)	19	2	7	10	19: 31	2.63	7	1	5	4	6: 9	1.50	1	2	6	13: 22	3.89	ZOSTUP

1. RAKÚSKA FUTBALOVÁ LIGA

ČÍSLO UDAL.	DEŇ	ZÁPASY 28. KOLA			VÝSLEDKY V ROKU 2015-2016 D	D	V	V	2014-2015 D	D	V	V	PREDBEŽNÉ KURZY 1	10	0	02	2	VÁŠ TIP	VÝSLEDOK
617	19.03.	FC ADMIRA	-	STURM GRAZ	0: 1		1: 1	1: 1	0: 2	1: 2	2: 0	1: 3	2,66	1,38	2,85	1,36	2,60		
618	19.03.	ALTACH	-	GRÖDIG	1: 0		1: 2	3: 0	3: 1	2: 0	3: 3	1: 0	1,85	1,19	3,30	1,75	3,74		
619	19.03.	AUSTRIA	-	WOLFSBERGER	1: 0		2: 0	0: 2	0: 2	1: 1	0: 4	0: 1	1,75	1,16	3,40	1,85	4,07		
620	20.03.	RIED	-	RAPID	0: 1		0: 3	1: 2	1: 2	0: 1	0: 1	0: 3	3,61	1,71	3,25	1,20	1,90		
621	19.03.	SALZBURG	-	MATTERSBURG	4: 2		1: 2	0: 0					1,20	1,01	5,50	3,60	10,50		

VÝSLEDKY POSLEDNÝCH ZÁPASOV (OZNAČENIE PÍSMENOM (V) ZNAMENÁ ZÁPAS HRANÝ VONKU)

ALTACH	RIED (V)	2: 0	RAPID	0: 0	WOLFSBERGER (V)	0: 1	FC ADMIRA	1: 2	SALZBURG (V)	0: 2	MATTERSBURG	1: 2
AUSTRIA	STURM GRAZ (V)	1: 1	RIED	3: 1	FC ADMIRA (V)	3: 0	SALZBURG (V)	1: 4	MATTERSBURG	2: 2	RAPID	0: 3
FC ADMIRA	RAPID (V)	4: 0	WOLFSBERGER	0: 2	AUSTRIA	0: 3	ALTACH (V)	2: 1	RIED	0: 0	GRÖDIG (V)	2: 2
GRÖDIG	MATTERSBURG	0: 1	SALZBURG (V)	0: 3	RIED	2: 2	RAPID (V)	2: 3	WOLFSBERGER (V)	0: 2	FC ADMIRA	2: 2
MATTERSBURG	GRÖDIG (V)	1: 0	STURM GRAZ	1: 0	RAPID (V)	0: 3	WOLFSBERGER	1: 1	AUSTRIA (V)	2: 2	ALTACH (V)	2: 1
RAPID	FC ADMIRA	0: 4	ALTACH (V)	0: 0	MATTERSBURG	3: 0	GRÖDIG	3: 2	STURM GRAZ (V)	2: 0	AUSTRIA (V)	3: 0
RIED	ALTACH	0: 2	AUSTRIA (V)	1: 3	GRÖDIG (V)	2: 2	STURM GRAZ	0: 1	FC ADMIRA (V)	0: 0	SALZBURG	1: 0
SALZBURG	WOLFSBERGER (V)	1: 1	GRÖDIG	3: 0	STURM GRAZ (V)	0: 0	AUSTRIA	4: 1	ALTACH	2: 0	RIED (V)	0: 1
STURM GRAZ	AUSTRIA	1: 1	MATTERSBURG (V)	0: 1	SALZBURG	0: 0	RIED (V)	1: 0	RAPID	0: 2	WOLFSBERGER (V)	0: 0
WOLFSBERGER	SALZBURG	1: 1	FC ADMIRA (V)	2: 0	ALTACH	1: 0	MATTERSBURG (V)	1: 1	GRÖDIG	2: 0	STURM GRAZ	0: 0

TABUĽKA PO 27. KOLE		CELKOM							DOMA						VONKU						POZN.
1.	SALZBURG	27	14	9	4	56: 27	3.07	51	10	2	1	38: 12	3.85	4	7	3	18: 15	2.36	LM
2.	RAPID	27	16	2	9	54: 34	3.26	50	10	0	4	30: 18	3.43	6	2	5	24: 16	3.08	EL
3.	AUSTRIA	27	13	7	7	45: 40	3.15	46	6	4	3	24: 20	3.38	7	3	4	21: 20	2.93	EL
4.	FC ADMIRA	27	9	10	8	34: 40	2.74	37	4	5	5	13: 16	2.07	5	5	3	21: 24	3.46	
5.	MATTERSBURG	27	10	7	10	36: 47	3.07	37	6	3	4	18: 21	3.00	4	4	6	18: 26	3.14	
6.	STURM GRAZ	27	9	9	9	30: 30	2.22	36	5	7	2	20: 14	2.43	4	2	7	10: 16	2.00	
7.	WOLFSBERGER	27	8	7	12	25: 29	2.00	31	7	4	3	19: 13	2.29	1	3	9	6: 16	1.69	
8.	ALTACH	27	9	3	15	31: 38	2.56	30	5	2	6	16: 16	2.46	4	1	9	15: 22	2.64	
9.	RIED	27	7	7	13	30: 44	2.74	28	6	2	5	12: 12	1.85	1	5	8	18: 32	3.57	
10.	GRÖDIG	27	6	7	14	32: 44	2.81	25	5	5	4	22: 19	2.93	1	2	10	10: 25	2.69	ZOSTUP

2. RAKÚSKA FUTBALOVÁ LIGA

ČÍSLO UDAL.	DEŇ	ZÁPASY 23. KOLA			VÝSLEDKY V ROKU 2015-2016 D	D	V	V	2014-2015 D	D	V	V	PREDBEŽNÉ KURZY 1	10	0	02	2	VÁŠ TIP	VÝSLEDOK
1634	15.03.	A. KLAGENFURT	-	WR. NEUSTADT	1: 0		1: 1						2,15	1,29	3,20	1,55	3,00		
1635	14.03.	A. LUSTENAU	-	LASK LINZ	2: 1		1: 2		1: 2	1: 2	1: 3	2: 3	2,91	1,52	3,20	1,30	2,20		
1636	15.03.	A. SALZBURG	-	TEAM FÜR WIEN	2: 1		2: 2						2,25	1,32	3,20	1,50	2,82		
1637	15.03.	KAPFENBERG	-	ST. PÖLTEN	1: 3		2: 1		2: 2	0: 0	0: 1	2: 2	3,00	1,55	3,20	1,29	2,15		
1638	15.03.	WACKER	-	LIEFERING	4: 1		1: 0		0: 1	0: 3	1: 4	1: 1	1,95	1,21	3,20	1,67	3,50		

ČÍSLO UDAL.	DEŇ	ZÁPASY 24. KOLA			VÝSLEDKY V ROKU 2015-2016 D	D	V	V	2014-2015 D	D	V	V	PREDBEŽNÉ KURZY 1	10	0	02	2	VÁŠ TIP	VÝSLEDOK
1334	18.03.	TEAM FÜR WIEN	-	KAPFENBERG	0: 3		1: 0		2: 2	1: 0	0: 0	1: 2	2,91	1,52	3,20	1,30	2,20		
1335	18.03.	LASK LINZ	-	A. SALZBURG	2: 0		2: 0						1,40	1,04	4,10	2,52	6,50		
1336	18.03.	LIEFERING	-	WR. NEUSTADT	0: 1		0: 1						1,60	1,10	3,50	2,06	5,00		
1337	18.03.	ST. PÖLTEN	-	A. KLAGENFURT	1: 1		2: 1						1,55	1,07	3,50	2,15	5,50		
1338	18.03.	WACKER	-	A. LUSTENAU	1: 0		1: 2		1: 2	1: 2	1: 1	1: 0	2,20	1,30	3,20	1,52	2,91		

VÝSLEDKY POSLEDNÝCH ZÁPASOV (OZNAČENIE PÍSMENOM (V) ZNAMENÁ ZÁPAS HRANÝ VONKU)

A. KLAGENFURT	LASK LINZ (V)	1: 2	TEAM FÜR WIEN	1: 2	A. SALZBURG (V)	2: 1	LIEFERING	0: 0	A. LUSTENAU (V)	0: 3	WACKER	1: 2
A. LUSTENAU	TEAM FÜR WIEN (V)	1: 1	ST. PÖLTEN	4: 2	KAPFENBERG (V)	4: 2	WR. NEUSTADT	1: 1	A. KLAGENFURT	3: 0	A. SALZBURG (V)	3: 1
A. SALZBURG	LIEFERING (V)	0: 4	WR. NEUSTADT	2: 2	A. KLAGENFURT	1: 2	ST. PÖLTEN (V)	2: 6	LASK LINZ	0: 2	KAPFENBERG (V)	3: 2
KAPFENBERG	WR. NEUSTADT (V)	3: 1	LIEFERING	2: 1	A. LUSTENAU	2: 4	WACKER (V)	2: 2	A. SALZBURG	2: 3	LASK LINZ (V)	2: 4
LASK LINZ	A. KLAGENFURT	2: 1	WACKER (V)	1: 1	WR. NEUSTADT (V)	1: 2	TEAM FÜR WIEN	4: 0	A. SALZBURG (V)	2: 0	LIEFERING (V)	0: 4
LIEFERING	A. SALZBURG	4: 0	KAPFENBERG (V)	1: 2	ST. PÖLTEN	1: 2	A. KLAGENFURT (V)	0: 0	LASK LINZ	4: 0	TEAM FÜR WIEN (V)	5: 1
ST. PÖLTEN	WACKER	1: 0	A. LUSTENAU (V)	2: 4	LIEFERING (V)	2: 1	A. SALZBURG	6: 2	TEAM FÜR WIEN	2: 0	WR. NEUSTADT (V)	3: 2
TEAM FÜR WIEN	A. LUSTENAU	1: 1	A. KLAGENFURT (V)	2: 1	WACKER	0: 1	LASK LINZ (V)	0: 4	ST. PÖLTEN (V)	0: 2	LIEFERING	1: 5
WACKER	ST. PÖLTEN (V)	0: 1	LASK LINZ	1: 1	TEAM FÜR WIEN (V)	1: 0	KAPFENBERG	2: 2	WR. NEUSTADT	3: 3	A. KLAGENFURT (V)	2: 1
WR. NEUSTADT	KAPFENBERG	1: 3	A. SALZBURG (V)	2: 2	LASK LINZ	2: 1	A. LUSTENAU (V)	1: 1	WACKER (V)	3: 3	ST. PÖLTEN	2: 3

TABUĽKA PO 22. KOLE		CELKOM							DOMA						VONKU						POZN.
1.	ST. PÖLTEN	22	14	2	6	40: 25	2.95	44	6	2	3	17: 11	2.55	8	0	3	23: 14	3.36	POSTUP
2.	WACKER	22	12	6	4	43: 26	3.14	42	3	6	2	19: 16	3.18	9	0	2	24: 10	3.09	
3.	LASK LINZ	22	12	4	6	36: 22	2.64	40	8	1	2	20: 8	2.55	4	3	4	16: 14	2.73	
4.	A. LUSTENAU	22	11	3	8	35: 25	2.73	36	6	1	4	17: 12	2.64	5	2	4	18: 13	2.82	
5.	LIEFERING	22	11	2	9	46: 34	3.64	35	8	0	3	31: 12	3.91	3	2	6	15: 22	3.36	
6.	KAPFENBERG	22	9	3	10	36: 44	3.64	30	3	1	7	16: 25	3.73	6	2	3	20: 19	3.55	
7.	WR. NEUSTADT	22	7	6	9	22: 30	2.36	27	4	2	5	12: 15	2.45	3	4	4	10: 15	2.27	
8.	A. KLAGENFURT	22	6	8	8	31: 32	2.86	26	4	4	3	18: 11	2.64	2	4	5	13: 21	3.09	
9.	A. SALZBURG (-6)	22	4	7	11	32: 51	3.77	13	2	3	6	16: 24	3.64	2	4	5	16: 27	3.91	ZOSTUP
10.	TEAM FÜR WIEN	22	2	3	17	15: 47	2.82	9	0	2	9	8: 28	3.27	2	1	8	7: 19	2.36	ZOSTUP

1. ŠVAJČIARSKA FUTBALOVÁ LIGA

ČÍSLO UDAL.	DEŇ	ZÁPASY 25. KOLA			VÝSLEDKY V ROKU 2015-2016 D	D	V	V	2014-2015 D	D	V	V	PREDBEŽNÉ KURZY 1	10	0	02	2	VÁŠ TIP	VÝSLEDOK
623	20.03.	GRASSHOPPERS	-	LUGANO	6: 1		1: 4						1,40	1,04	4,10	2,52	6,50		
624	20.03.	SION	-	BASEL	0: 2		0: 3		2: 3	0: 1	1: 1	1: 1	2,82	1,50	3,20	1,32	2,25		
625	19.03.	ST. GALLEN	-	Y. B. BERN	1: 1		1: 2		2: 2	3: 1	2: 4	1: 3	2,82	1,50	3,20	1,32	2,25		
626	19.03.	THUN	-	LUZERN	0: 1		0: 1		3: 2	1: 0	0: 0	0: 0	1,95	1,21	3,20	1,67	3,50		
627	20.03.	VADUZ	-	FC ZÜRICH	2: 2		1: 1		1: 4	2: 2	0: 3	2: 2	2,65	1,36	2,80	1,36	2,65		

VÝSLEDKY POSLEDNÝCH ZÁPASOV (OZNAČENIE PÍSMENOM (V) ZNAMENÁ ZÁPAS HRANÝ VONKU)

BASEL	ST. GALLEN	4: 2	THUN (V)	1: 1	VADUZ	5: 1	GRASSHOPPERS (V)	4: 0	LUZERN	3: 0	THUN (V)	2: 0
FC ZÜRICH	GRASSHOPPERS (V)	2: 4	THUN	0: 0	Y. B. BERN	0: 1	LUGANO (V)	0: 0	LUZERN (V)	2: 1	SION	0: 1
GRASSHOPPERS	FC ZÜRICH	4: 2	ST. GALLEN (V)	0: 2	VADUZ (V)	1: 1	SION	3: 0	BASEL	0: 4	Y. B. BERN (V)	1: 1
LUGANO	LUZERN (V)	1: 2	ST. GALLEN (V)	3: 3	FC ZÜRICH	0: 0	THUN (V)	1: 2	VADUZ	2: 5	GRASSHOPPERS	4: 1
LUZERN	LUGANO	2: 1	Y. B. BERN (V)	2: 5	SION (V)	1: 3	ST. GALLEN	0: 1	FC ZÜRICH	1: 2	BASEL (V)	0: 3
SION	Y. B. BERN (V)	2: 3	VADUZ	2: 0	LUZERN	3: 1	GRASSHOPPERS (V)	0: 3	FC ZÜRICH (V)	1: 0	FC ZÜRICH (V)	0: 1
ST. GALLEN	BASEL (V)	2: 4	GRASSHOPPERS	2: 0	LUGANO	3: 3	LUZERN (V)	1: 0	THUN	1: 2	VADUZ	2: 2
THUN	VADUZ (V)	0: 0	FC ZÜRICH (V)	0: 0	BASEL	1: 1	Y. B. BERN (V)	1: 2	LUGANO	2: 1	ST. GALLEN (V)	2: 1
VADUZ	THUN	0: 0	SION (V)	0: 2	GRASSHOPPERS	1: 1	BASEL (V)	1: 5	Y. B. BERN	1: 1	LUGANO (V)	5: 2
Y. B. BERN	SION	3: 2	LUZERN	5: 2	FC ZÜRICH (V)	1: 0	THUN	2: 1	VADUZ (V)	1: 1	GRASSHOPPERS	1: 1

TABUĽKA PO 24. KOLE		CELKOM							DOMA						VONKU						POZN.
1.	BASEL	23	18	2	3	60: 24	3.65	56	11	0	1	34: 10	3.67	7	2	2	26: 14	3.64	LM
2.	Y. B. BERN	24	11	9	4	43: 29	3.00	42	8	4	1	30: 16	3.54	3	5	3	13: 13	2.36	LM
3.	GRASSHOPPERS	24	12	5	7	55: 42	4.04	41	8	1	3	30: 15	3.75	4	4	4	25: 27	4.33	EL
4.	SION	23	9	4	10	29: 32	2.65	31	7	0	4	19: 12	2.82	2	4	6	10: 20	2.50	EL
5.	ST. GALLEN	23	8	6	9	28: 30	2.52	30	5	4	3	16: 14	2.50	3	2	6	12: 16	2.55	
6.	THUN	24	8	5	11	30: 36	2.75	29	4	1	6	14: 17	2.82	4	4	5	16: 19	2.69	
7.	LUZERN	24	8	5	11	30: 39	2.88	29	4	4	4	17: 17	2.83	4	1	7	13: 22	2.92	
8.	FC ZÜRICH	24	4	10	10	31: 47	3.25	22	2	6	4	19: 22	3.42	2	4	6	12: 25	3.08	
9.	VADUZ	24	3	12	9	25: 38	2.63	21	1	9	2	14: 15	2.42	2	3	7	11: 23	2.83	
10.	LUGANO	23	5	6	12	32: 46	3.39	21	4	3	4	17: 15	2.91	1	3	8	15: 31	3.83	ZOSTUP

2. ŠVAJČIARSKA FUTBALOVÁ LIGA

ČÍSLO UDAL.	DEŇ	DOHRÁVKA 24. KOLA			VÝSLEDKY V ROKU 2015-2016 D	D	V	V	2014-2015 D	D	V	V	PREDBEŽNÉ KURZY 1	10	0	02	2	VÁŠ TIP	VÝSLEDOK
1344	14.03.	WINTERTHUR	-	LAUSANNE	0: 1		2: 0		0: 1	4: 1	1: 2	1: 1	2,87	1,50	3,20	1,31	2,22		

ČÍSLO UDAL.	DEŇ	ZÁPASY 25. KOLA			VÝSLEDKY V ROKU 2015-2016 D	D	V	V	2014-2015 D	D	V	V	PREDBEŽNÉ KURZY 1	10	0	02	2	VÁŠ TIP	VÝSLEDOK
1640	20.03.	AARAU	-	WIL	1: 1		0: 0						2,40	1,36	3,15	1,44	2,65		
1641	19.03.	CHIASSO	-	WINTERTHUR	1: 3		1: 3		1: 1	0: 0	0: 1	0: 0	2,50	1,36	3,00	1,41	2,65		
1642	19.03.	LAUSANNE	-	BIEL BIENNE	5: 4		3: 2		4: 2	2: 2	1: 0	0: 1	1,50	1,06	3,60	2,25	6,00		
1643	20.03.	XAMAX	-	LE MONT	1: 0		1: 2						1,50	1,06	3,60	2,25	6,00		
1644	21.03.	WOHLEN	-	SCHAFFHAUSEN	2: 1		1: 1		2: 2	0: 2	1: 0	2: 1	1,85	1,19	3,30	1,75	3,74		

VÝSLEDKY POSLEDNÝCH ZÁPASOV (OZNAČENIE PÍSMENOM (V) ZNAMENÁ ZÁPAS HRANÝ VONKU)

AARAU	WOHLEN	2: 0	SCHAFFHAUSEN (V)	3: 1	LE MONT	1: 0	XAMAX (V)	0: 0	CHIASSO (V)	2: 1	BIEL BIENNE	1: 1
BIEL BIENNE	SCHAFFHAUSEN	2: 1	WOHLEN (V)	0: 1	CHIASSO	1: 2	LE MONT (V)	4: 1	WINTERTHUR	0: 1	AARAU (V)	1: 1
CHIASSO	LE MONT (V)	0: 0	WIL	1: 1	BIEL BIENNE (V)	2: 1	WOHLEN	0: 1	AARAU	1: 2	XAMAX (V)	1: 2
LAUSANNE	XAMAX	1: 1	WIL	2: 1	WOHLEN (V)	3: 1	LE MONT	2: 1	WIL	3: 0	BIEL BIENNE (V)	3: 2
LE MONT	CHIASSO	0: 0	AARAU (V)	0: 1	BIEL BIENNE	1: 4	WIL (V)	0: 3	LAUSANNE (V)	1: 2	AARAU (V)	1: 2
SCHAFFHAUSEN	BIEL BIENNE (V)	1: 2	AARAU	1: 3	WINTERTHUR (V)	0: 1	XAMAX	0: 0	WIL (V)	0: 3	WOHLEN	1: 1
WIL	XAMAX	3: 1	CHIASSO (V)	1: 1	WOHLEN	1: 1	LAUSANNE (V)	1: 2	LE MONT	3: 0	SCHAFFHAUSEN	3: 0
WINTERTHUR	XAMAX (V)	0: 2	SCHAFFHAUSEN	1: 0	BIEL BIENNE (V)	1: 0	WOHLEN	1: 4	BIEL BIENNE	1: 0	CHIASSO (V)	3: 1
WOHLEN	AARAU (V)	0: 2	BIEL BIENNE	1: 0	WIL (V)	1: 1	CHIASSO (V)	1: 0	LAUSANNE	1: 3	WINTERTHUR (V)	4: 1
XAMAX	WIL (V)	1: 3	LAUSANNE (V)	1: 1	WINTERTHUR	2: 0	AARAU	0: 0	SCHAFFHAUSEN (V)	0: 0	CHIASSO	2: 1

	TABUĽKA PO 24. KOLE	CELKOM						DOMA						VONKU						POZN.
1.	LAUSANNE	22	14	4	4	45: 26	3.23	46	6	3	3	21: 16	3.08	8	1	1	24: 10	3.40	POSTUP
2.	WIL	24	11	8	5	43: 31	3.08	41	8	4	1	29: 14	3.31	3	4	4	14: 17	2.82	
3.	XAMAX	24	9	6	9	28: 30	2.42	33	7	3	2	13: 9	1.83	2	3	7	15: 21	3.00	
4.	AARAU	24	7	11	6	25: 25	2.08	32	5	4	3	16: 14	2.50	2	7	3	9: 11	1.67	
5.	WOHLEN	24	8	8	8	29: 32	2.54	32	4	2	5	13: 18	2.82	4	6	3	16: 14	2.31	
6.	WINTERTHUR	22	9	4	9	25: 28	2.41	31	4	3	4	12: 13	2.27	5	1	5	13: 15	2.55	
7.	BIEL BIENNE	24	7	7	10	38: 37	3.13	28	4	4	4	21: 18	3.25	3	3	6	17: 19	3.00	
8.	CHIASSO	24	5	11	8	28: 32	2.50	26	2	6	4	15: 16	2.58	3	5	4	13: 16	2.42	
9.	LE MONT	23	5	9	9	26: 34	2.61	24	5	4	2	13: 10	2.09	0	5	7	13: 24	3.08	
10.	SCHAFFHAUSEN	23	7	2	14	22: 34	2.43	23	6	2	3	16: 12	2.55	1	0	11	6: 22	2.33	ZOSTUP

1. POĽSKÁ FUTBALOVÁ LIGA

ČÍSLO UDAL.	DEŇ	DOHRÁVKA 27. KOLA			VÝSLEDKY V ROKU 2015-2016 D	D	V	V	2014-2015 D	D	V	V	PREDBEŽNÉ KURZY 1	10	0	02	2	VÁŠ TIP	VÝSLEDOK
666	14.03.	NIECIECZA	-	W. KRAKOW			0: 0						2,30	1,32	3,13	1,54	3,06		

ČÍSLO UDAL.	DEŇ	ZÁPASY 28. KOLA			VÝSLEDKY V ROKU 2015-2016 D	D	V	V	2014-2015 D	D	V	V	PREDBEŽNÉ KURZY 1	10	0	02	2	VÁŠ TIP	VÝSLEDOK
162	18.03.	KIELCE	-	PIAST GLIWICE			1: 0		1: 0	2: 1	2: 1		2,63	1,42	3,10	1,37	2,45		
163	18.03.	W. KRAKOW	-	BIALYSTOK			4: 1		0: 2		2: 2	1: 2	2,25	1,32	3,20	1,50	2,82		
164	20.03.	LECZNA	-	LUBIN			0: 0						2,63	1,39	2,95	1,37	2,55		
165	20.03.	GDAŃSK	-	NIECIECZA			1: 0						1,80	1,16	3,30	1,80	3,96		
166	19.03.	B. BIALA	-	ZABRZE			2: 0		0: 3		3: 3		2,20	1,30	3,20	1,52	2,91		
167	19.03.	ŚLĄSK WROCLAW	-	R. CHORZOW			0: 1		2: 0		0: 1		2,30	1,34	3,20	1,48	2,75		
168	20.03.	ŠTETIN	-	C. KRAKOV			1: 4		2: 1		1: 0		2,55	1,37	2,95	1,39	2,63		
169	19.03.	LECH POZNAŃ	-	L. WARSZAWA			1: 0		2: 1		2: 2	2: 1	2,72	1,46	3,15	1,34	2,35		

VÝSLEDKY POSLEDNÝCH ZÁPASOV (OZNAČENIE PÍSMENOM (V) ZNAMENÁ ZÁPAS HRANÝ VONKU)

B. BIALA	PIAST GLIWICE (V)	2: 3	KIELCE	1: 1	LECZNA	2: 0	W. KRAKOW (V)	2: 1	LECH POZNAŃ	4: 1	GDAŃSK (V)	0: 5
BIALYSTOK	LECZNA	1: 0	GDAŃSK (V)	1: 2	ŠTETIN	0: 0	LECH POZNAŃ (V)	2: 0	ŚLĄSK WROCLAW	2: 1	L. WARSZAWA (V)	0: 4
C. KRAKOV	L. WARSZAWA	1: 2	LECH POZNAŃ (V)	1: 5	R. CHORZOW (V)	3: 2	LUBIN	1: 2	NIECIECZA (V)	1: 1	ZABRZE	3: 0
GDAŃSK	ZABRZE (V)	1: 1	BIALYSTOK	2: 1	LUBIN (V)	0: 1	PIAST GLIWICE	3: 1	KIELCE (V)	2: 4	B. BIALA	5: 0
KIELCE	ŚLĄSK WROCLAW	2: 2	B. BIALA (V)	1: 1	W. KRAKOW	1: 1	LECZNA (V)	2: 3	GDAŃSK	4: 2	ŠTETIN (V)	2: 3
L. WARSZAWA	C. KRAKOV (V)	2: 1	ZABRZE	3: 1	NIECIECZA (V)	0: 3	R. CHORZOW	2: 0	LUBIN (V)	2: 1	BIALYSTOK	4: 0
LECH POZNAŃ	R. CHORZOW (V)	3: 1	C. KRAKOV	5: 1	ZABRZE (V)	2: 0	BIALYSTOK	0: 2	B. BIALA (V)	1: 4	NIECIECZA	5: 2
LECZNA	BIALYSTOK (V)	0: 1	NIECIECZA	1: 2	B. BIALA (V)	0: 2	KIELCE	3: 2	W. KRAKOW (V)	1: 1	PIAST GLIWICE	0: 0
LUBIN	ŠTETIN	1: 1	ŚLĄSK WROCLAW (V)	2: 0	GDAŃSK	1: 0	C. KRAKOV (V)	2: 1	L. WARSZAWA	1: 2	R. CHORZOW (V)	0: 0
NIECIECZA	LECZNA (V)	2: 1	L. WARSZAWA	3: 0	ŠTETIN (V)	1: 1	C. KRAKOV	1: 1	LECH POZNAŃ (V)	2: 5	R. CHORZOW	0: 1
PIAST GLIWICE	B. BIALA	3: 2	W. KRAKOW (V)	1: 1	ŚLĄSK WROCLAW	1: 0	GDAŃSK (V)	1: 3	ŠTETIN	0: 0	LECZNA (V)	0: 0
R. CHORZOW	LECH POZNAŃ	1: 3	ŠTETIN (V)	3: 2	C. KRAKOV	2: 3	L. WARSZAWA (V)	0: 2	ZABRZE (V)	2: 0	LUBIN	0: 0
ŚLĄSK WROCLAW	KIELCE (V)	2: 2	LUBIN	0: 2	PIAST GLIWICE (V)	0: 1	ZABRZE	0: 0	BIALYSTOK (V)	1: 2	W. KRAKOW	1: 0
W. KRAKOW	PIAST GLIWICE	1: 1	KIELCE (V)	1: 1	B. BIALA	1: 2	LECZNA	1: 1	ŚLĄSK WROCLAW (V)	0: 1	ŠTETIN	0: 1
ZABRZE	GDAŃSK	1: 1	L. WARSZAWA (V)	1: 3	LECH POZNAŃ	0: 2	ŚLĄSK WROCLAW (V)	0: 0	R. CHORZOW	0: 2	C. KRAKOV (V)	0: 3
ŠTETIN	LUBIN (V)	1: 1	R. CHORZOW	2: 3	BIALYSTOK (V)	0: 0	NIECIECZA	1: 1	PIAST GLIWICE (V)	0: 0	KIELCE	3: 2

	TABUĽKA PO 27. KOLE	CELKOM						DOMA						VONKU						POZN.
1.	L. WARSZAWA	27	16	7	4	55: 27	3.04	55	8	4	2	27: 11	2.71	8	3	2	28: 16	3.38	0 TITUL
2.	PIAST GLIWICE	27	16	6	5	45: 31	2.81	54	11	2	1	25: 9	2.43	5	4	4	20: 22	3.23	0 TITUL
3.	Ç. KRAKOV	27	12	7	8	54: 41	3.52	43	7	3	4	34: 19	3.79	5	4	4	20: 22	3.23	0 TITUL
4.	ŠTETIN	27	10	13	4	33: 27	2.22	43	5	6	2	17: 13	2.31	5	7	2	16: 14	2.14	0 TITUL
5.	LECH POZNAŃ	27	12	4	11	39: 35	2.74	40	6	3	4	23: 14	2.85	6	1	7	16: 21	2.64	0 TITUL
6.	LUBIN	27	10	8	9	34: 35	2.56	38	5	4	5	19: 20	2.79	5	4	4	15: 15	2.31	0 TITUL
7.	R. CHORZOW	27	11	5	11	35: 41	2.81	38	6	2	6	18: 23	2.93	5	3	5	17: 18	2.69	0 TITUL
8.	BIALYSTOK	27	10	5	12	36: 41	2.85	35	6	3	5	16: 19	2.50	4	2	7	20: 22	3.23	0 TITUL
9.	GDAŃSK	27	9	7	11	38: 35	2.70	34	7	3	3	22: 11	2.54	2	4	8	16: 24	2.86	0 ZOSTUP
10.	NIECIECZA	26	8	8	10	30: 35	2.50	32	5	4	4	19: 14	2.54	3	4	6	11: 21	2.46	0 ZOSTUP
11.	B. BIALA	27	7	10	10	32: 46	2.89	31	2	6	5	17: 22	3.00	5	4	5	15: 24	2.79	0 ZOSTUP
12.	KIELCE	27	7	9	11	28: 35	2.33	30	2	4	7	13: 22	2.69	5	5	4	15: 13	2.00	0 ZOSTUP
13.	LECZNA	27	8	6	13	30: 40	2.59	30	6	1	6	19: 21	3.08	2	5	7	11: 19	2.14	0 ZOSTUP
14.	ŚLĄSK WROCLAW	27	6	9	12	25: 36	2.26	27	4	5	4	12: 13	1.92	2	4	8	13: 23	2.57	0 ZOSTUP
15.	W. KRAKOW (-1)	26	5	12	9	32: 29	2.35	26	2	7	4	14: 15	2.23	3	5	5	18: 14	2.46	0 ZOSTUP
16.	ZABRZE (-1)	27	4	12	11	31: 43	2.74	23	2	7	5	16: 20	2.57	2	5	6	15: 23	2.92	0 ZOSTUP

2. POĽSKÁ FUTBALOVÁ LIGA

	TABUĽKA	CELKOM						DOMA						VONKU						POZN.
1.	W. PLOCK	21	13	2	6	33:20	2.52	41	7	0	3	17:8	2.50	6	2	3	16:12	2.55	POSTUP
2.	ARKA GDYŃA	21	11	7	3	38:25	3.00	40	6	3	2	20:12	2.91	5	4	1	18:13	3.10	POSTUP
3.	SOSNOWIEC	21	11	4	6	37:32	3.29	37	6	1	3	16:10	2.60	5	3	3	21:22	3.91	
4.	BYDGOSZCZ	21	10	5	6	39:28	3.19	35	5	2	3	23:16	3.90	5	3	3	16:12	2.55	
5.	GLOGÓW	21	9	5	7	26:19	2.14	32	4	2	4	14:10	2.40	5	3	3	12:9	1.91	
6.	OLSZTYN	21	9	5	7	24:25	2.33	32	4	3	3	13:13	2.60	5	2	4	11:12	2.09	
7.	BELCHATOW	21	8	7	6	23:21	2.10	31	3	4	4	9:12	1.91	5	3	2	14:9	2.30	
8.	GKS KATOWICE	21	9	3	9	27:23	2.38	30	4	2	4	16:13	2.90	5	1	5	11:10	1.91	
9.	BYTÓW	21	6	10	5	29:29	2.76	28	3	6	2	15:17	2.91	3	4	3	14:12	2.60	
10.	LEGNICA	21	7	6	8	29:30	2.81	27	4	6	2	18:13	2.58	3	0	6	11:17	3.11	
11.	CHOJNICE	21	8	2	11	24:32	2.67	26	4	1	5	10:16	2.60	4	1	6	14:16	2.73	
12.	NOWY SACZ	20	6	6	8	26:29	2.75	24	4	3	4	16:17	3.00	2	3	4	10:12	2.44	
13.	SIEDLCE	21	6	6	9	19:30	2.33	24	3	3	3	6:10	1.78	3	3	6	13:20	2.75	
14.	SUWALKI	21	6	4	11	22:22	2.10	22	1	1	8	9:14	2.30	5	3	3	13:8	1.91	
15.	KLUCZBORK	21	5	6	10	21:38	2.81	21	2	4	5	10:15	2.27	3	2	5	11:23	3.40	BARÁŽ
16.	R. KATOWICE	21	6	2	13	21:35	2.67	20	4	1	7	13:18	2.58	2	1	6	8:17	2.78	ZOSTUP
17.	GRUDZIADZ	21	4	6	11	17:29	2.19	18	3	2	6	10:14	2.18	1	4	5	7:15	2.20	ZOSTUP
18.	D. ZABKI	20	8	6	6	37:25	3.10	0	4	2	3	17:12	3.22	4	4	3	20:13	3.00	ZOSTUP

1. RUMUNSKÁ FUTBALOVÁ LIGA

	TABUĽKA O TITUL	CELKOM						DOMA						VONKU						POZN.
1.	A. GIURGIU	2	1	0	1	2:2	2.00	29	1	0	0	2:0	2.00	0	0	1	0:2	2.00	LM
2.	PANDURII L.	2	1	1	0	3:1	2.00	28	0	1	0	1:1	2.00	1	0	0	2:0	2.00	LM
3.	ST. BUKUREŠT	2	1	1	0	3:1	2.00	26	1	0	0	2:0	2.00	0	1	0	1:1	2.00	EL
4.	D. BUKUREŠT	1	0	1	0	1:1	2.00	25	0	1	0	1:1	2.00	0	0	0	0:0	0	EL
5.	V. CONSTANTA	2	0	1	1	1:3	2.00	24	0	0	0	0:0	0	0	1	1	1:3	2.00	
6.	TAR. MURES	1	0	0	1	0:2	2.00	19	0	0	1	0:2	2.00	0	0	0	0:0	0	

	TABUĽKA O ZOSTUP	CELKOM						DOMA						VONKU						POZN.
1.	CSMS IASI	2	1	0	1	2:3	2.50	22	0	0	1	0:2	2.00	1	0	0	2:1	3.00	
2.	UN. CRAIOVA	1	1	0	0	3:0	3.00	19	1	0	0	3:0	3.00	0	0	0	0:0	0	
3.	CFR CLUJ	2	1	1	0	4:2	3.00	18	0	0	0	0:0	0	1	1	0	4:2	3.00	
4.	BOTOSANI	2	1	1	0	2:1	1.50	17	1	0	0	1:0	1.00	0	1	0	1:1	2.00	
5.	TIMISOARA	2	0	2	0	2:2	2.00	15	0	1	0	2:2	4.00	0	1	0	0:0	0.00	

6.	FC VOLUNTARI	2	0	1	1	1:4	2.50	13	0	1	0	1:1	2.00	0	0	1	0:3	3.00	BARÁŽ
7.	CHIAJNA	1	0	1	0	0:0	0.00	10	0	1	0	0:0	0.00	0	0	0	0:0	0	ZOSTUP
8.	PETR. PLOIESTI	2	0	0	2	1:3	2.00	4	0	0	1	1:2	3.00	0	0	1	0:1	1.00	ZOSTUP

1. BULHARSKÁ FUTBALOVÁ LIGA

	TABUĽKA	CELKOM							DOMA					VONKU					POZN.
1.	LUDOGORETS	22	15	6	1	37:12	2.23	51	8	4	0	22:6	2.33	7	2	1	15:6	2.10	LM
2.	LEVSKI SOFIA	22	11	6	5	22:11	1.50	39	7	4	0	15:4	1.73	4	2	5	7:7	1.27	EL
3.	S. ZAGORA	22	9	9	4	22:17	1.77	36	5	7	1	15:9	1.85	4	2	3	7:8	1.67	EL
4.	SLAVIA SOFIA	22	10	5	7	23:14	1.68	35	4	5	3	9:3	1.00	6	0	4	14:11	2.50	
5.	BOT. PLOVDIV	23	7	7	9	20:28	2.09	28	5	3	5	11:12	1.77	2	4	4	9:16	2.50	
6.	ČM VARNA	23	7	6	10	22:29	2.22	27	4	2	6	10:16	2.17	3	4	4	12:13	2.27	
7.	LOKO PLOVDIV	22	7	3	12	17:30	2.14	24	6	3	2	15:10	2.27	1	0	10	2:20	2.00	
8.	MONTANA	22	3	7	12	15:24	1.77	16	3	3	6	13:15	2.33	0	4	6	2:9	1.10	
9.	P.BLAGOEVGRAD	22	3	7	12	16:29	2.05	16	3	4	6	13:18	2.38	0	3	6	3:11	1.56	BARÁŽ

1. MAĎARSKÁ FUTBALOVÁ LIGA

ČÍSLO UDAL.	DEŇ	PREDOHRÁVKY 26. KOLA			VÝSLEDKY V ROKU 2015-2016 D	D	V	V	2014-2015 D	D	V	V	PREDBEŽNÉ KURZY 1	10	0	02	2	VÁŠ TIP	VÝSLEDOK
671	19.03.	HONVÉD	-	PAKS	0: 0		1: 3		0: 0		2: 2		2,30	1,34	3,20	1,48	2,75		
672	19.03.	VASAS	-	FERENCVÁROS	0: 2		1: 5						4,56	1,98	3,50	1,12	1,65		

VÝSLEDKY POSLEDNÝCH ZÁPASOV (OZNAČENIE PÍSMENOM (V) ZNAMENÁ ZÁPAS HRANÝ VONKU)

FERENCVÁROS	PUSKÁS ACADEMY	4: 0	BÉKÉSCSABA (V)	1: 0	DIÓSGYŐR	2: 2	HONVÉD (V)	1: 2	PUSKÁS ACADEMY	2: 0	BÉKÉSCSABA (V) 1: 0
HONVÉD	DEBRECEN (V)	3: 0	MTK BUDAPEŠŤ (V)	0: 1	VASAS	0: 0	FERENCVÁROS	2: 1	DIÓSGYŐR (V)	1: 2	HALADAS 0: 1
PAKS	VASAS	2: 0	PUSKÁS ACADEMY (V)	1: 2	BÉKÉSCSABA	0: 2	VASAS	3: 0	DEBRECEN (V)	0: 2	VIDEOTON (V) 0: 1
VASAS	PAKS (V)	0: 2	DEBRECEN	0: 0	HONVÉD (V)	0: 0	PAKS (V)	0: 3	HALADAS	1: 0	DEBRECEN (V) 0: 4

	TABUĽKA PO 25. KOLE	CELKOM							DOMA					VONKU					POZN.
1.	FERENCVÁROS	25	20	2	3	52: 12	2.56	62	11	1	1	30: 7	2.85	9	1	2	22: 5	2.25	LM
2.	ÚJPEST	25	10	10	5	33: 24	2.28	40	5	7	1	16: 10	2.00	5	3	4	17: 14	2.58	EL
3.	MTK BUDAPEŠŤ	24	11	7	6	31: 23	2.25	40	9	1	1	18: 5	2.09	2	6	5	13: 18	2.38	EL
4.	DEBRECEN	25	10	9	6	39: 28	2.68	39	7	3	4	25: 14	2.79	3	6	2	14: 14	2.55	
5.	VIDEOTON	25	12	2	11	28: 25	2.12	38	9	2	2	21: 10	2.38	3	0	9	7: 15	1.83	
6.	PAKS	24	10	6	8	30: 25	2.29	36	8	3	2	23: 12	2.69	2	3	6	7: 13	1.82	
7.	HALADAS	25	9	9	7	23: 27	2.00	36	4	6	2	13: 14	2.25	5	3	5	10: 13	1.77	
8.	HONVÉD	25	8	7	10	30: 29	2.36	31	5	4	3	14: 12	2.17	3	3	7	16: 17	2.54	
9.	DIÓSGYŐR	25	7	6	12	27: 38	2.60	27	6	3	3	17: 15	2.67	1	3	9	10: 23	2.54	
10.	PUSKÁS ACADEMY	25	5	7	13	28: 43	2.84	22	4	4	4	11: 13	2.00	1	3	9	17: 30	3.62	
11.	VASAS	25	6	3	16	20: 40	2.40	21	4	1	7	13: 16	2.42	2	2	9	7: 24	2.38	ZOSTUP
12.	BÉKÉSCSABA	25	4	6	15	21: 48	2.76	18	2	2	8	12: 21	2.75	2	4	7	9: 27	2.77	ZOSTUP

1. CHORVÁTSKA FUTBALOVÁ LIGA

ČÍSLO UDAL.	DEŇ	ZÁPASY 28. KOLA			VÝSLEDKY V ROKU 2015-2016 D	D	V	V	2014-2015 D	D	V	V	PREDBEŽNÉ KURZY 1	10	0	02	2	VÁŠ TIP	VÝSLEDOK
1762	19.03.	RIJEKA	-	ZAPREŠIČ	0: 0		0: 0	0: 0					1,30	1,03	4,50	2,93	8,40		
1763	20.03.	OSIJEK	-	NK ZAGREB	0: 0		1: 0	1: 0	1: 0	1: 0	2: 1	4: 0	1,75	1,16	3,40	1,85	4,07		
1764	20.03.	HAJDUK SPLIT	-	D. ZAGREB	0: 0		1: 1	1: 2	2: 3	1: 1	0: 3	0: 4	3,00	1,55	3,20	1,29	2,15		
1765	18.03.	LOKO. ZAGREB	-	RNK SPLIT	1: 0		1: 2	1: 1	1: 1	0: 3	2: 2	1: 0	2,00	1,23	3,20	1,64	3,35		
1766	19.03.	SLAVEN BELUPO	-	ISTRA 1961	0: 0		1: 3	2: 0	1: 1	2: 1	0: 1	2: 2	1,80	1,16	3,30	1,80	3,96		

VÝSLEDKY POSLEDNÝCH ZÁPASOV (OZNAČENIE PÍSMENOM (V) ZNAMENÁ ZÁPAS HRANÝ VONKU)

D. ZAGREB	LOKO. ZAGREB	3: 2	SLAVEN BELUPO	2: 1	ISTRA 1961 (V)	1: 0	RNK SPLIT	1: 0	RIJEKA	3: 0	NK ZAGREB (V) 2: 1
HAJDUK SPLIT	NK ZAGREB	1: 0	ZAPREŠIČ (V)	0: 0	OSIJEK	2: 2	RIJEKA (V)	0: 1	LOKO. ZAGREB (V)	1: 2	SLAVEN BELUPO 2: 0
ISTRA 1961	RIJEKA	0: 1	RNK SPLIT (V)	1: 1	D. ZAGREB	0: 1	NK ZAGREB (V)	1: 1	ZAPREŠIČ	1: 2	OSIJEK (V) 0: 0
LOKO. ZAGREB	D. ZAGREB (V)	2: 3	NK ZAGREB (V)	3: 1	ZAPREŠIČ	1: 2	OSIJEK (V)	3: 1	HAJDUK SPLIT	2: 1	RIJEKA (V) 0: 2
NK ZAGREB	HAJDUK SPLIT (V)	0: 1	LOKO. ZAGREB	1: 3	SLAVEN BELUPO (V)	0: 3	ISTRA 1961	1: 1	RNK SPLIT (V)	0: 1	D. ZAGREB 1: 2
OSIJEK	ZAPREŠIČ	1: 0	RIJEKA (V)	1: 2	HAJDUK SPLIT (V)	2: 2	LOKO. ZAGREB	1: 3	SLAVEN BELUPO (V)	0: 1	ISTRA 1961 0: 0
RNK SPLIT	SLAVEN BELUPO (V)	1: 0	ISTRA 1961	1: 1	RIJEKA	1: 2	D. ZAGREB (V)	0: 1	NK ZAGREB	1: 0	ZAPREŠIČ (V) 1: 1
RIJEKA	ISTRA 1961 (V)	1: 0	OSIJEK	2: 1	RNK SPLIT (V)	2: 1	HAJDUK SPLIT	1: 0	D. ZAGREB (V)	0: 3	LOKO. ZAGREB 2: 0
SLAVEN BELUPO	RNK SPLIT	0: 1	D. ZAGREB (V)	1: 2	NK ZAGREB	3: 0	ZAPREŠIČ (V)	1: 2	OSIJEK	1: 0	HAJDUK SPLIT (V) 0: 2
ZAPREŠIČ	OSIJEK (V)	0: 1	HAJDUK SPLIT	0: 0	LOKO. ZAGREB (V)	2: 1	SLAVEN BELUPO	2: 1	ISTRA 1961 (V)	2: 1	RNK SPLIT 1: 1

	TABUĽKA PO 27. KOLE	CELKOM							DOMA					VONKU					POZN.
1.	D. ZAGREB	27	19	6	2	53: 18	2.63	63	13	2	0	36: 9	3.00	6	4	2	17: 9	2.17	LM
2.	RIJEKA	27	16	10	1	43: 18	2.26	58	9	4	0	26: 9	2.69	7	6	1	17: 9	1.86	EL
3.	HAJDUK SPLIT	27	13	8	6	35: 20	2.04	47	7	5	1	20: 8	2.15	6	3	5	15: 12	1.93	EL
4.	RNK SPLIT	27	10	10	7	27: 23	1.85	40	7	4	3	19: 12	2.21	3	6	4	8: 11	1.46	EL
5.	LOKO. ZAGREB	27	12	3	12	45: 42	3.22	39	6	1	5	21: 18	3.25	6	2	7	24: 24	3.20	
6.	ZAPREŠIČ	27	7	12	8	26: 36	2.30	33	3	9	2	14: 12	1.86	4	3	6	12: 24	2.77	
7.	SLAVEN BELUPO	27	6	9	12	30: 36	2.44	27	5	4	4	17: 11	2.15	1	5	8	13: 25	2.71	
8.	OSIJEK	27	5	9	13	20: 38	2.15	24	3	6	4	10: 11	1.62	2	3	9	10: 27	2.64	
9.	ISTRA 1961	27	4	10	13	22: 40	2.30	22	4	4	6	14: 15	2.07	0	6	7	8: 25	2.54	BARÁŽ
10.	NK ZAGREB	27	1	7	19	19: 49	2.52	10	1	3	10	13: 25	2.71	0	4	9	6: 24	2.31	ZOSTUP

1. SLOVINSKÁ FUTBALOVÁ LIGA

ČÍSLO UDAL.	DEŇ	ZÁPASY 26. KOLA			VÝSLEDKY V ROKU 2015-2016 D	D	V	V	2014-2015 D	D	V	V	PREDBEŽNÉ KURZY 1	10	0	02	2	VÁŠ TIP	VÝSLEDOK
1140	18.03.	KOPER	-	GORICA	1: 3		2: 1		1: 0	2: 0	1: 0	2: 1	2,75	1,48	3,20	1,34	2,30		
1141	19.03.	MARIBOR	-	KRKA	2: 2		2: 0		2: 0	2: 2	3: 1	3: 1	1,25	1,02	4,90	3,21	9,30		
1142	19.03.	CELJE	-	DOMŽALE	0: 3		2: 2		2: 0	0: 0	0: 1	1: 0	2,65	1,36	2,80	1,36	2,65		
1143	19.03.	KRŠKO	-	ZAVRČ	0: 1		1: 1						2,45	1,37	3,10	1,42	2,63		
1144	20.03.	OL. ĽUBĽANA	-	VELENJE	5: 0		3: 1		2: 0	0: 0	0: 0	0: 2	1,25	1,02	4,90	3,21	9,30		

VÝSLEDKY POSLEDNÝCH ZÁPASOV (OZNAČENIE PÍSMENOM (V) ZNAMENÁ ZÁPAS HRANÝ VONKU)

CELJE	OL. ĽUBĽANA (V)	0: 0	ZAVRČ	0: 0	MARIBOR (V)	1: 0	GORICA	2: 2	KOPER (V)	2: 1	KRKA 1: 0
DOMŽALE	ZAVRČ (V)	1: 0	GORICA	1: 1	KRKA (V)	1: 3	VELENJE	4: 0	OL. ĽUBĽANA (V)	0: 0	MARIBOR 0: 0
GORICA	KRŠKO	1: 0	DOMŽALE (V)	1: 1	ZAVRČ	2: 2	CELJE (V)	2: 2	KRKA (V)	0: 1	VELENJE 1: 0
KOPER	KRKA (V)	1: 0	VELENJE	0: 1	OL. ĽUBĽANA (V)	0: 2	MARIBOR	0: 5	CELJE	1: 2	KRŠKO (V) 1: 0
KRKA	KOPER	0: 1	KRŠKO (V)	0: 3	DOMŽALE	3: 1	ZAVRČ (V)	1: 2	GORICA	1: 0	CELJE (V) 0: 1
KRSKO	GORICA (V)	0: 1	KRKA	3: 0	VELENJE (V)	1: 0	OL. ĽUBĽANA	2: 1	MARIBOR (V)	0: 6	KOPER 0: 1
MARIBOR	VELENJE (V)	3: 0	OL. ĽUBĽANA	0: 0	CELJE	0: 1	KOPER (V)	5: 0	KRŠKO	6: 0	DOMŽALE (V) 0: 0
OL. ĽUBĽANA	CELJE	0: 0	MARIBOR (V)	0: 0	KOPER	2: 0	KRŠKO (V)	1: 2	DOMŽALE	0: 0	ZAVRČ (V) 2: 1
VELENJE	MARIBOR	0: 3	KOPER (V)	1: 0	KRŠKO	0: 1	DOMŽALE (V)	0: 4	ZAVRČ	1: 0	GORICA (V) 0: 1
ZAVRČ	DOMŽALE	0: 1	CELJE (V)	0: 0	GORICA (V)	2: 2	KRKA	2: 1	VELENJE (V)	0: 1	OL. ĽUBĽANA 1: 2

	TABUĽKA PO 25. KOLE	CELKOM							DOMA					VONKU					POZN.
1.	OL. ĽUBĽANA	25	15	6	4	55: 18	2.92	51	7	3	3	31: 11	3.23	8	3	1	24: 7	2.58	LM
2.	MARIBOR	25	13	8	4	58: 24	3.28	47	6	5	2	33: 15	3.69	7	3	2	25: 9	2.83	EL
3.	DOMŽALE	25	11	9	5	35: 18	2.12	42	4	4	4	16: 11	2.25	7	5	1	19: 7	2.00	EL
4.	GORICA	25	12	4	9	38: 36	2.96	40	6	2	4	17: 15	2.67	6	2	5	21: 21	3.23	EL
5.	ZAVRČ	25	8	8	9	27: 29	2.24	32	4	3	5	11: 12	1.92	4	5	4	16: 17	2.54	
6.	CELJE	25	6	10	9	19: 36	2.20	28	3	5	4	11: 18	2.42	3	5	5	8: 18	2.00	
7.	KOPER	25	7	4	14	26: 40	2.64	25	3	3	7	16: 22	2.92	4	1	7	10: 18	2.33	
8.	KRKA	25	6	7	12	20: 36	2.24	25	4	2	6	12: 18	2.50	2	5	6	8: 18	2.00	
9.	VELENJE	25	6	7	12	19: 37	2.24	25	4	4	5	11: 13	1.85	2	3	7	8: 24	2.67	BARÁŽ
10.	KRŠKO	25	6	7	12	15: 38	2.12	25	5	4	4	10: 9	1.46	1	3	8	5: 29	2.83	ZOSTUP

1. SRBSKÁ FUTBALOVÁ LIGA

	TABUĽKA	CELKOM							DOMA					VONKU					POZN.
1.	CZ BEOGRAD	25	23	2	0	72:18	3.60	71	12	1	0	35:8	3.31	11	1	0	37:10	3.92	0 TITUL
2.	BORAC CACAK	26	12	7	7	35:25	2.31	43	8	2	3	23:13	2.77	4	5	4	12:12	1.85	0 TITUL
3.	P. BEOGRAD	26	12	6	8	48:33	3.12	42	8	2	3	27:11	2.92	4	4	5	21:22	3.31	0 TITUL
4.	ČUKARICKI	25	11	8	6	28:19	1.88	41	6	4	3	15:12	2.08	5	4	3	13:7	1.67	0 TITUL
5.	RADNICKI NIS	26	11	8	7	24:17	1.58	41	5	5	3	10:7	1.31	6	3	4	14:10	1.85	0 TITUL
6.	VOJVODINA	26	10	9	7	39:36	2.88	39	7	2	4	24:19	3.31	3	7	3	15:17	2.46	0 TITUL
7.	FK VOZDOVAC	26	9	9	8	27:25	2.00	36	6	2	5	17:15	2.46	3	7	3	10:10	1.54	0 TITUL
8.	SURDULICA	26	8	10	8	29:40	2.65	34	6	5	2	17:14	2.38	2	5	6	12:26	2.92	0 TITUL
9.	IVANJICA	26	7	10	9	18:20	1.46	31	3	6	4	9:9	1.38	4	4	5	9:11	1.54	0 ZOSTUP
10.	ML.LUCANI	25	7	10	8	23:28	2.04	31	2	7	3	8:10	1.50	5	3	5	15:18	2.54	0 ZOSTUP
11.	METALAC GM	25	6	9	10	22:31	2.12	27	3	6	3	10:13	1.92	3	3	7	12:18	2.31	0 ZOSTUP
12.	NOVI PAZAR	25	6	8	11	18:33	2.04	26	5	5	2	11:9	1.67	1	3	9	7:24	2.38	0 ZOSTUP
13.	SUBOTICA	26	5	10	11	18:29	1.81	25	5	4	4	12:12	1.85	0	6	7	6:17	1.77	0 ZOSTUP
14.	OFK BEOGRAD	26	7	2	17	23:39	2.38	23	6	1	6	14:17	2.38	1	1	11	9:22	2.38	0 ZOSTUP
15.	JAGODINA	26	4	10	12	20:39	2.27	22	2	6	5	11:17	2.15	2	4	7	9:22	2.38	0 ZOSTUP
16.	RAD BEOGRAD	25	4	8	13	25:37	2.48	20	3	5	5	19:21	3.08	1	3	8	6:16	1.83	0 ZOSTUP

1. BOSNIANSKO-HERCEGOVINSKÁ FUTBALOVÁ LIGA

TABUĽKA		CELKOM						DOMA					VONKU					POZN.
1.	TUZLA	21	14	5	2	31:12	2.05	47	9	1	0	22:7	2.90	5	4	2	9:5	1.27	LM
2.	Z. MOSTAR	21	13	5	3	39:14	2.52	44	6	4	0	20:3	2.30	7	1	3	19:11	2.73	EL
3.	FK SARAJEVO	21	12	3	6	41:17	2.76	39	9	0	1	27:5	3.20	3	3	5	14:12	2.36	EL
4.	Š. BRIJEG	21	11	6	4	35:18	2.52	39	6	3	1	23:10	3.30	5	3	3	12:8	1.82	
5.	BIJELJINA	21	11	6	4	19:10	1.38	39	5	3	3	9:7	1.45	6	3	1	10:3	1.30	
6.	Ž. SARAJEVO	21	11	4	6	25:15	1.90	37	8	2	1	19:6	2.27	3	2	5	6:9	1.50	
7.	CELIK ZENICA	21	8	6	7	28:26	2.57	30	7	4	0	18:7	2.27	1	2	7	10:19	2.90	
8.	SL. SARAJEVO	21	7	9	5	21:21	2.00	30	5	4	2	10:5	1.36	2	5	3	11:16	2.70	
9.	VITEZ	21	8	3	10	24:31	2.62	27	5	2	4	17:10	2.45	3	1	6	7:21	2.80	
10.	ML.DOBOJ KAKANJ	21	6	9	6	20:28	2.29	27	5	4	1	14:9	2.30	1	5	5	6:19	2.27	
11.	OL. SARAJEVO	21	6	5	10	25:25	2.38	23	3	3	4	17:13	3.00	3	2	6	8:12	1.82	ZOSTUP
12.	BANJA LUKA	21	6	4	11	16:25	1.95	22	5	2	4	12:10	2.00	1	2	7	4:15	1.90	ZOSTUP
13.	TRAVNIK	21	5	5	11	18:31	2.33	20	4	2	4	12:14	2.60	1	3	7	6:17	2.09	ZOSTUP
14.	PRIJEDOR	21	4	6	11	17:29	2.19	18	3	3	5	9:9	1.64	1	3	6	8:20	2.80	ZOSTUP
15.	ZVORNIK	21	4	1	16	18:48	3.14	13	3	1	6	10:14	2.40	1	0	10	8:34	3.82	ZOSTUP
16.	V. MOSTAR	21	1	5	15	8:35	2.05	8	0	3	8	2:15	1.55	1	2	7	6:20	2.60	ZOSTUP

1. ESTÓNSKA FUTBALOVÁ LIGA

KONEČNÁ TABUĽKA MINULÉHO ROČNÍKA		CELKOM						DOMA					VONKU					POZN.
1.	FLORA TALLIN	36	27	3	6	72:24	2.67	84	12	2	4	35:13	2.67	15	1	2	37:11	2.67	LM
2.	LEVADIA TALLIN	36	22	10	4	78:32	3.06	76	10	4	4	29:13	2.33	12	6	0	49:19	3.78	EL
3.	KALJU	36	22	5	9	69:36	2.92	71	12	3	3	34:16	2.78	10	2	6	35:20	3.06	EL
4.	INF. TALLIN	36	17	11	8	50:32	2.28	62	10	4	4	32:19	2.83	7	7	4	18:13	1.72	
5.	SILLAM.KALEV	36	17	8	11	63:43	2.94	59	9	5	4	32:22	3.00	8	3	7	31:21	2.89	
6.	TRANS NARVA	36	14	7	15	50:46	2.67	49	8	3	7	31:17	2.67	6	4	8	19:29	2.67	
7.	PAIDE	36	9	6	21	50:73	3.42	33	6	3	9	33:40	4.06	3	3	12	17:33	2.78	
8.	PARNU	36	6	8	22	38:87	3.47	26	4	3	11	19:42	3.39	2	5	11	19:45	3.56	
9.	TAMM.TARTU	36	7	4	25	39:96	3.75	25	5	3	10	21:40	3.39	2	1	15	18:56	4.11	BARÁŽ
10.	TUL. VILJANDI	36	6	4	26	35:75	3.06	22	5	3	10	23:33	3.11	1	1	16	12:42	3.00	ZOSTUP

1. LOTYŠSKÁ FUTBALOVÁ LIGA

KONEČNÁ TABUĽKA MINULÉHO ROČNÍKA		CELKOM						DOMA					VONKU					POZN.
1.	FK LJEPAJA	24	15	7	2	48:23	2.96	52	8	4	0	22:10	2.67	7	3	2	26:13	3.25	LM
2.	SKONTO RIGA	24	13	6	5	42:23	2.71	45	7	2	3	21:12	2.75	6	4	2	21:11	2.67	EL
3.	FK VENTSPILS	24	11	10	3	39:16	2.29	43	7	3	2	25:10	2.92	4	7	1	14:6	1.67	EL
4.	JELGAVA	24	11	8	5	26:17	1.79	41	5	5	2	11:7	1.50	6	3	3	15:10	2.08	
5.	SP. JURMALA	24	5	6	13	20:36	2.33	21	2	4	6	8:17	2.08	3	2	7	12:19	2.58	
6.	BFC DAUGAVP.	24	2	8	14	14:37	2.13	14	1	5	6	7:16	1.92	1	3	8	7:21	2.33	
7.	METTA RIGA	24	3	3	18	19:56	3.13	12	2	1	9	11:31	3.50	1	2	9	8:25	2.75	BARÁŽ

1. LITOVSKÁ FUTBALOVÁ LIGA

KONEČNÁ TABUĽKA MINULÉHO ROČNÍKA		CELKOM						DOMA					VONKU					POZN.
1.	Ž. VILNIUS	36	31	1	4	104:25	3.58	94	16	0	2	54:9	3.50	15	1	2	50:16	3.67	LM
2.	TRAKAI	36	27	3	6	92:33	3.47	84	15	2	1	52:10	3.44	12	1	5	40:23	3.50	EL
3.	ATL. KLAIPEDA	36	21	7	8	65:34	2.75	70	13	2	3	40:13	2.94	8	5	5	25:21	2.56	EL
4.	ŠUDUVA	36	21	4	11	76:34	3.06	67	11	2	5	44:14	3.22	10	2	6	32:20	2.89	
5.	Ž. KAUNAS	36	13	6	17	47:74	3.36	45	7	4	7	24:31	3.06	6	2	10	23:43	3.67	
6.	U. UTENA	36	11	9	16	41:50	2.53	42	6	7	5	22:20	2.33	5	2	11	19:30	2.72	
7.	STUMBRAS	36	11	8	17	51:74	3.47	41	6	3	9	24:40	3.56	5	5	8	27:34	3.39	
8.	G. KLAIPEDA	36	6	9	21	37:83	3.33	27	3	3	12	23:49	4.00	3	6	9	14:34	2.67	
9.	KRUOJA	36	4	8	24	23:72	2.64	20	2	4	12	15:38	2.94	2	4	12	8:34	2.33	
10.	SIAULIAI	36	5	5	26	37:94	3.64	20	4	3	11	18:33	2.83	1	2	15	19:61	4.44	

1. RUSKÁ FUTBALOVÁ LIGA

ČÍSLO UDAL.	DEŇ	DOHRÁVKA 20. KOLA			VÝSLEDKY V ROKU 2015-2016 D	VÝSLEDKY V ROKU 2015-2016 V	VÝSLEDKY V ROKU 2014-2015 D	VÝSLEDKY V ROKU 2014-2015 V	PREDBEŽNÉ KURZY 1	10	0	02	2	VÁŠ TIP	VÝSLEDOK
181	14.03.	D. MOSKVA	-	GROZNYJ		1: 1	3: 0	0: 0	2,45	1,30	2,80	1,48	3,13		

ČÍSLO UDAL.	DEŇ	ZÁPASY 21. KOLA			VÝSLEDKY V ROKU 2015-2016 D	VÝSLEDKY V ROKU 2015-2016 V	VÝSLEDKY V ROKU 2014-2015 D	VÝSLEDKY V ROKU 2014-2015 V	PREDBEŽNÉ KURZY 1	10	0	02	2	VÁŠ TIP	VÝSLEDOK
680	18.03.	MACHAČKALA	-	SP. MOSKVA		2: 1			3,35	1,64	3,20	1,23	2,00		
681	18.03.	PERM	-	FK ROSTOV		0: 1	2: 0	1: 1	2,65	1,41	3,00	1,36	2,50		
682	19.03.	CSKA MOSKVA	-	KUBAN KRASNODAR		1: 0	6: 0	1: 0	1,30	1,03	4,50	2,93	8,40		
683	20.03.	SAMARA	-	PETERBURG		3: 1			4,56	1,98	3,50	1,12	1,65		
684	20.03.	KAZAŇ	-	SARANSK		1: 2	5: 0	1: 0	1,75	1,16	3,40	1,85	4,07		
685	20.03.	FK KRASNODAR	-	LOKO MOSKVA		1: 2	1: 0	0: 0	1,80	1,16	3,30	1,80	3,96		
686	19.03.	UFA	-	D. MOSKVA		0: 2	0: 2	1: 3	2,63	1,39	2,95	1,37	2,55		
687	19.03.	GROZNYJ	-	JEKATERINBURG		3: 3	1: 3	1: 0	1,30	1,03	4,50	2,93	8,40		

VÝSLEDKY POSLEDNÝCH ZÁPASOV (OZNAČENIE PÍSMENOM (V) ZNAMENÁ ZÁPAS HRANÝ VONKU)

CSKA MOSKVA	FK ROSTOV (V)	0: 2	SP. MOSKVA	1: 0	PERM (V)	0: 2	MACHAČKALA (V)	1: 1	SAMARA	0: 2	FK KRASNODAR (V)	1: 2
D. MOSKVA	JEKATERINBURG (V)	1: 1	MACHAČKALA	1: 2	LOKO MOSKVA	2: 2	SARANSK (V)	1: 1	KUBAN KRASNODAR	2: 1	FK ROSTOV (V)	0: 1
FK KRASNODAR	SARANSK (V)	1: 0	PETERBURG	0: 0	KUBAN KRASNODAR (V)	3: 2	FK ROSTOV	2: 1	SP. MOSKVA (V)	2: 3	CSKA MOSKVA	2: 1
FK ROSTOV	CSKA MOSKVA	2: 0	SAMARA (V)	1: 0	KAZAŇ	1: 0	FK KRASNODAR (V)	1: 2	UFA	1: 1	JEKATERINBURG (V)	2: 1
GROZNYJ	LOKO MOSKVA	2: 1	SARANSK (V)	0: 0	PETERBURG	4: 1	KUBAN KRASNODAR (V)	2: 2	SP. MOSKVA	2: 1	PERM (V)	0: 1
JEKATERINBURG	MACHAČKALA	4: 2	D. MOSKVA	1: 1	LOKO MOSKVA (V)	2: 2	SARANSK	3: 1	PETERBURG (V)	0: 3	FK ROSTOV	1: 2
KAZAŇ	PETERBURG (V)	2: 4	KUBAN KRASNODAR	1: 0	FK ROSTOV (V)	0: 1	SP. MOSKVA	2: 2	PERM (V)	2: 1	SAMARA	2: 0
KUBAN KRASNODAR	SAMARA	2: 0	KAZAŇ (V)	0: 1	FK KRASNODAR	2: 3	UFA (V)	2: 2	GROZNYJ	2: 2	D. MOSKVA (V)	1: 2
LOKO MOSKVA	UFA	2: 0	GROZNYJ (V)	1: 2	JEKATERINBURG	2: 2	D. MOSKVA (V)	2: 2	MACHAČKALA	0: 2	PETERBURG	2: 0
MACHAČKALA	JEKATERINBURG (V)	2: 4	PERM	0: 1	D. MOSKVA (V)	2: 1	CSKA MOSKVA	1: 1	LOKO MOSKVA (V)	2: 0	SARANSK (V)	0: 4
PERM	SP. MOSKVA (V)	1: 2	MACHAČKALA (V)	1: 0	CSKA MOSKVA	2: 0	SAMARA (V)	0: 0	KAZAŇ	1: 2	UFA (V)	1: 2
PETERBURG	KAZAŇ	4: 2	FK KRASNODAR (V)	0: 0	UFA	1: 1	GROZNYJ (V)	1: 4	JEKATERINBURG	3: 0	LOKO MOSKVA (V)	0: 2
SAMARA	KUBAN KRASNODAR (V)	0: 2	FK ROSTOV	0: 1	SP. MOSKVA (V)	0: 1	PERM	0: 0	CSKA MOSKVA (V)	2: 0	KAZAŇ (V)	0: 2
SARANSK	FK KRASNODAR	0: 1	UFA (V)	1: 1	GROZNYJ	0: 0	JEKATERINBURG (V)	1: 3	D. MOSKVA	1: 1	MACHAČKALA	4: 0
SP. MOSKVA	PERM	2: 1	CSKA MOSKVA (V)	0: 1	SAMARA	1: 0	KAZAŇ (V)	2: 2	FK KRASNODAR	3: 2	GROZNYJ (V)	1: 2
UFA	LOKO MOSKVA (V)	0: 2	SARANSK	1: 1	PETERBURG (V)	1: 1	KUBAN KRASNODAR	2: 2	FK ROSTOV (V)	1: 1	PERM	2: 1

TABUĽKA PO 20. KOLE		CELKOM						DOMA					VONKU					POZN.
1.	CSKA MOSKVA	20	12	4	4	30: 20	2.50	40	7	2	1	15: 8	2.30	5	2	3	15: 12	2.70	LM
2.	FK ROSTOV	20	12	4	4	26: 16	2.10	40	7	4	0	14: 6	1.82	5	0	4	12: 10	2.44	LM
3.	LOKO MOSKVA	20	10	5	5	33: 25	2.90	35	5	3	2	14: 8	2.20	5	2	3	19: 17	3.60	EL
4.	PETERBURG	20	9	7	4	38: 25	3.15	34	6	3	2	23: 11	3.09	3	4	2	15: 14	3.22	EL
5.	FK KRASNODAR	20	9	7	4	30: 19	2.45	34	4	4	1	12: 6	2.00	5	3	3	18: 13	2.82	
6.	SP. MOSKVA	20	10	3	7	28: 25	2.65	33	5	2	4	15: 14	2.64	5	1	3	13: 11	2.67	
7.	GROZNYJ	19	7	10	2	27: 18	2.37	31	5	4	0	16: 7	2.56	2	6	2	11: 11	2.20	
8.	JEKATERINBURG	20	8	6	6	33: 31	3.20	30	4	3	3	21: 19	4.00	4	3	3	12: 12	2.40	
9.	KAZAŇ	20	7	2	11	23: 29	2.60	23	4	1	4	13: 14	3.00	3	1	7	10: 15	2.27	
10.	PERM	20	6	5	9	18: 24	2.10	23	4	3	3	11: 10	2.10	2	2	6	7: 14	2.10	
11.	D. MOSKVA	19	4	9	6	21: 26	2.47	21	3	3	3	12: 12	2.67	1	6	3	9: 14	2.30	
12.	SAMARA	20	5	4	11	12: 23	1.75	19	2	2	5	4: 11	1.67	3	2	6	8: 12	1.82	
13.	KUBAN KRASNODAR	20	3	9	8	27: 29	2.80	18	3	4	4	19: 15	3.09	0	5	4	8: 14	2.44	BARÁŽ
14.	UFA	20	3	8	9	17: 31	2.40	17	2	3	4	8: 12	2.22	1	5	5	9: 19	2.55	BARÁŽ
15.	SARANSK	20	2	9	9	20: 26	2.30	15	2	4	5	13: 14	2.45	0	5	4	7: 12	2.11	ZOSTUP
16.	MACHAČKALA	20	3	6	11	20: 36	2.80	15	0	4	6	9: 17	2.60	3	2	5	11: 19	3.00	ZOSTUP

2. RUSKÁ FUTBALOVÁ LIGA

TABUĽKA		CELKOM						DOMA					VONKU					POZN.
1.	G. ORENBURG	25	20	2	3	47:13	2.40	62	12	1	0	26:5	2.38	8	1	3	21:8	2.42	POSTUP
2.	TOMSK	25	16	5	4	42:23	2.60	53	8	3	2	24:13	2.85	8	2	2	18:10	2.33	POSTUP
3.	A. TULA	25	15	4	6	43:30	2.92	49	9	2	3	22:13	2.50	6	2	3	21:17	3.45	BARÁŽ
4.	ASTRACHAŇ	25	14	5	6	41:25	2.64	47	9	2	2	22:10	2.46	5	3	4	19:15	2.83	BARÁŽ
5.	F. VORONĚŽ	25	14	2	9	39:27	2.64	44	8	0	4	23:13	3.00	6	2	5	16:14	2.31	
6.	SP. MOSKVA (AM.)	25	12	5	8	32:29	2.44	41	8	1	3	16:9	2.08	4	4	5	16:20	2.77	
7.	NOVOSIBIRSK	25	12	4	9	31:28	2.36	40	8	1	3	16:11	2.25	4	3	6	15:17	2.46	
8.	JENISEJ	25	10	7	8	27:23	2.00	37	7	2	4	17:11	2.15	3	5	4	10:12	1.83	
9.	SARATOV	25	9	8	8	27:23	2.00	35	5	4	3	15:8	1.92	4	4	5	12:15	2.08	
10.	TYUMEN	24	10	5	9	23:25	2.00	35	7	0	5	12:13	2.08	3	5	4	11:12	1.92	
11.	JAROSLAVL	25	9	6	10	32:34	2.64	33	6	3	5	20:18	2.71	3	3	5	12:16	2.55	
12.	KALININGRAD	24	8	8	8	25:23	2.00	32	5	4	3	15:11	2.17	3	4	5	10:12	1.83	
13.	VOLGA NOVGOROD	25	9	5	11	19:24	1.72	32	6	4	2	12:9	1.75	3	1	9	7:15	1.69	
14.	CHABAROVSK	25	7	6	12	23:26	1.96	27	4	5	3	14:10	2.00	3	1	9	9:16	1.92	
15.	FC TOSNO	25	8	3	14	27:34	2.44	27	5	1	6	13:14	2.25	3	2	8	14:20	2.62	

16.	PETERBURG(AM)	25	6	7	12	37:45	3.28	25	2	6	5	20:23	3.31	4	1	7	17:22	3.25	
17.	VLADIVOSTOK	25	7	4	14	21:38	2.36	25	4	4	4	14:17	2.58	3	0	10	7:21	2.15	ZOSTUP
18.	IRKUTSK	25	7	1	17	20:40	2.40	22	5	1	6	12:17	2.42	2	0	11	8:23	2.38	ZOSTUP
19.	T. ARMAVIR	25	3	8	14	10:31	1.64	17	2	4	6	8:14	1.83	1	4	8	2:17	1.46	ZOSTUP
20.	K. N. CHELNY	25	5	1	19	15:40	2.20	16	1	0	11	4:17	1.75	4	1	8	11:23	2.62	ZOSTUP

1. UKRAJINSKÁ FUTBALOVÁ LIGA

ČÍSLO UDAL.	DEŇ	ZÁPASY 19. KOLA			VÝSLEDKY V ROKU 2015-2016 D	2015-2016 V	2014-2015 D	2014-2015 V	PREDBEŽNÉ KURZY 1	10	0	02	2	VÁŠ TIP	VÝSLEDOK
1031	19.03.	ZÁPOROŽIE	-	Š. DONECK		0: 2	0: 4	0: 2	14,50	4,95	7,50	1,01	1,10		
1032	19.03.	M. CHARKOV	-	POLTAVA		0: 1	0: 2	0: 0	3,50	1,67	3,20	1,21	1,95		
1033	19.03.	DNĚPRODZER.	-	UŽHOROD		0: 0			1,95	1,21	3,20	1,67	3,50		
1034	20.03.	O. DONECK	-	VOLYN LUTSK		0: 1	1: 3	0: 4	2,55	1,37	2,95	1,39	2,63		
1035	19.03.	ODESA	-	OLEKSANDRIA		0: 0			2,72	1,46	3,15	1,34	2,35		
1036	20.03.	D. KYJEV	-	ZORYA		0: 0	2: 2	2: 2	1,35	1,04	4,30	2,70	7,30		
1037	20.03.	ĽVOV	-	DNEPER		0: 2	0: 1	0: 4	3,96	1,80	3,30	1,16	1,80		

VÝSLEDKY POSLEDNÝCH ZÁPASOV (OZNAČENIE PÍSMENOM (V) ZNAMENÁ ZÁPAS HRANÝ VONKU)

D. KYJEV	ĽVOV (V)	2: 1	DNEPER	2: 0	ZÁPOROŽIE (V)	6: 0	ODESA	2: 1	O. DONECK (V)	3: 0	DNĚPRODZER. 2: 0
DNEPER	Š. DONECK	4: 1	D. KYJEV (V)	0: 2	VOLYN LUTSK	0: 1	POLTAVA	0: 2	ODESA (V)	0: 0	UŽHOROD 2: 0
DNĚPRODZER.	VOLYN LUTSK (V)	0: 1	OLEKSANDRIA	2: 2	O. DONECK	1: 0	ZORYA (V)	1: 2	LVOV	1: 1	D. KYJEV (V) 0: 2
LVOV	D. KYJEV	1: 2	ODESA (V)	0: 0	Š. DONECK (V)	0: 3	O. DONECK	4: 1	DNĚPRODZER. (V)	1: 1	M. CHARKOV 1: 1
M. CHARKOV	UŽHOROD (V)	0: 1	VOLYN LUTSK	3: 0	ODESA	2: 2	OLEKSANDRIA (V)	0: 2	ZORYA	0: 1	ĽVOV (V) 1: 1
O. DONECK	OLEKSANDRIA (V)	0: 0	ZORYA	1: 1	DNĚPRODZER. (V)	0: 1	ĽVOV (V)	1: 4	D. KYJEV	0: 3	ODESA (V) 2: 0
ODESA	ZORYA (V)	0: 4	LVOV	0: 0	M. CHARKOV (V)	2: 2	D. KYJEV (V)	1: 2	DNEPER	0: 0	O. DONECK 0: 2
OLEKSANDRIA	O. DONECK	0: 0	DNĚPRODZER. (V)	2: 2	UŽHOROD (V)	2: 1	M. CHARKOV	2: 0	ZÁPOROŽIE (V)	2: 0	Š. DONECK 2: 3
POLTAVA	Š. DONECK (V)	1: 3	ZORYA	0: 2	DNEPER (V)	2: 0	UŽHOROD	2: 1	VOLYN LUTSK (V)	1: 2	OLEKSANDRIA (V) 1: 1
UŽHOROD	M. CHARKOV	1: 0	OLEKSANDRIA	1: 2	Š. DONECK	1: 6	POLTAVA (V)	1: 2	DNEPER (V)	0: 2	VOLYN LUTSK (V) 0: 0
VOLYN LUTSK	DNĚPRODZER.	1: 0	M. CHARKOV (V)	0: 3	DNEPER (V)	1: 0	ZÁPOROŽIE	9: 1	Š. DONECK (V)	0: 4	POLTAVA 2: 1
ZORYA	ODESA	4: 0	O. DONECK (V)	1: 1	POLTAVA (V)	2: 0	DNĚPRODZER.	2: 1	M. CHARKOV (V)	1: 0	ZÁPOROŽIE 4: 1
ZÁPOROŽIE	D. KYJEV	0: 6	VOLYN LUTSK (V)	1: 9	OLEKSANDRIA	0: 2	ZORYA (V)	1: 4	LVOV (V)	0: 1	ODESA (V) 2: 5
Š. DONECK	DNEPER (V)	1: 4	POLTAVA	3: 1	ĽVOV	3: 0	UŽHOROD (V)	6: 1	VOLYN LUTSK	4: 0	OLEKSANDRIA (V) 3: 2

	TABUĽKA PO 18. KOLE	CELKOM							DOMA					VONKU					POZN.
1.	D. KYJEV	18	16	1	1	41: 7	2.67	49	8	0	1	18: 4	2.44	8	1	0	23: 3	2.89	LM
2.	Š. DONECK	18	15	1	2	54: 16	3.89	46	8	0	1	20: 3	2.56	7	1	1	34: 13	5.22	LM
3.	ZORYA	18	11	5	2	37: 15	2.89	38	5	3	1	18: 11	3.22	6	2	1	19: 4	2.56	EL
4.	DNEPER	18	9	4	5	32: 18	2.78	31	5	0	4	15: 11	2.89	4	4	1	17: 7	2.67	EL
5.	POLTAVA	17	6	7	4	21: 22	2.53	25	3	3	2	9: 12	2.63	3	4	2	12: 10	2.44	
6.	OLEKSANDRIA	18	6	6	6	21: 20	2.28	24	4	3	2	13: 7	2.22	2	3	4	8: 13	2.33	
7.	ĽVOV	18	6	4	8	19: 25	2.44	22	4	2	3	14: 10	2.67	2	2	5	5: 15	2.22	
8.	DNĚPRODZER.	18	4	5	9	16: 25	2.28	17	3	2	4	12: 15	3.00	1	3	5	4: 10	1.56	
9.	O. DONECK	18	4	4	10	17: 26	2.39	16	2	3	4	10: 12	2.44	2	1	6	7: 14	2.33	
10.	M. CHARKOV	18	2	8	8	15: 26	2.28	14	2	4	3	12: 14	2.89	0	4	5	3: 12	1.67	
11.	UŽHOROD	17	2	7	8	12: 26	2.24	13	1	5	3	7: 14	2.33	1	2	5	5: 12	2.13	
12.	VOLYN LUTSK (-18)	18	9	3	6	27: 26	2.94	12	4	2	3	16: 13	3.22	5	1	3	11: 13	2.67	
13.	ODESA	18	1	8	9	15: 32	2.61	11	1	4	4	7: 11	2.00	0	4	5	8: 21	3.22	
14.	ZÁPOROŽIE	16	0	3	13	7: 50	3.56	3	0	2	6	2: 24	3.25	0	1	7	5: 26	3.88	ZOSTUP

1. INDICKÁ FUTBALOVÁ LIGA

	TABUĽKA	CELKOM							DOMA					VONKU					POZN.
1.	MOHUN B.	11	7	4	0	20:7	2.45	25	4	2	0	12:5	2.83	3	2	0	8:2	2.00	AFC
2.	BENGALURU	11	7	1	3	17:10	2.45	22	3	0	2	9:5	2.80	4	1	1	8:5	2.17	AFC
3.	EAST BENGAL	11	6	2	3	17:11	2.55	20	4	0	1	9:2	2.20	2	2	2	8:9	2.83	
4.	SP.GOA	12	3	5	4	15:17	2.67	14	1	4	1	8:9	2.83	2	1	3	7:8	2.50	
5.	MUMBAI FC	12	2	6	4	12:15	2.25	12	2	4	0	8:5	2.17	0	2	4	4:10	2.33	
6.	SALGAOCAR	12	3	3	6	17:21	3.17	12	2	2	2	9:9	3.00	1	1	4	8:12	3.33	
7.	SHIVAJIANS	11	3	3	5	11:15	2.36	12	3	1	2	9:7	2.67	0	2	3	2:8	2.00	
8.	S.LAJONG	11	2	5	4	5:13	1.64	11	2	2	1	3:3	1.20	0	3	3	2:10	2.00	
9.	AIZAWL	11	2	3	6	10:15	2.27	9	2	1	3	6:6	2.00	0	2	3	4:9	2.60	ZOSTUP

1. GRÉCKA FUTBALOVÁ LIGA

ČÍSLO UDAL.	DEŇ	DOHRÁVKA 26. KOLA			VÝSLEDKY V ROKU 2015-2016 D	2015-2016 V	2014-2015 D	2014-2015 V	PREDBEŽNÉ KURZY 1	10	0	02	2	VÁŠ TIP	VÝSLEDOK
1100	14.03.	AEK ATHENS	-	PANTHRAKIKOS		2: 1			1,12	1,01	7,40	4,80	22,00		

ČÍSLO UDAL.	DEŇ	ZÁPASY 27. KOLA			VÝSLEDKY V ROKU 2015-2016 D	2015-2016 V	2014-2015 D	2014-2015 V	PREDBEŽNÉ KURZY 1	10	0	02	2	VÁŠ TIP	VÝSLEDOK
1000	20.03.	A. TRIPOLIS	-	OLYMPIAKOS		1: 3	0: 0	0: 2	5,00	2,06	3,50	1,10	1,60		
1001	21.03.	GIANNINA	-	PANIONIOS		0: 2	1: 3	1: 0	2,40	1,36	3,15	1,44	2,65		
1002	19.03.	PANATHINAIKOS	-	IRAKLIS		0: 1			1,35	1,04	4,30	2,70	7,30		
1003	20.03.	PANAITOLIKOS	-	AEK ATHENS		0: 2			3,35	1,64	3,20	1,23	2,00		
1004	20.03.	PANTHRAKIKOS	-	A. ATHINON		2: 1	1: 1	0: 2	2,75	1,48	3,20	1,34	2,30		
1005	20.03.	PAOK S.	-	KALLONI		3: 1	1: 1	2: 1	1,20	1,01	5,50	3,60	10,50		
1006	19.03.	XANTHI	-	LEVADIAKOS		0: 1	2: 0	2: 1	1,95	1,21	3,20	1,67	3,50		
1007	19.03.	VEROIA	-	FC PLATANIAS		0: 0	2: 0	0: 1	2,10	1,27	3,20	1,57	3,10		

VÝSLEDKY POSLEDNÝCH ZÁPASOV (OZNAČENIE PÍSMENOM (V) ZNAMENÁ ZÁPAS HRANÝ VONKU)

A. ATHINON	A. TRIPOLIS	2: 1	PANATHINAIKOS (V)	0: 2	IRAKLIS	1: 0	OLYMPIAKOS (V)	0: 4	LEVADIAKOS (V)	1: 1	VEROIA 0: 0
A. TRIPOLIS	A. ATHINON (V)	1: 2	AEK ATHENS	0: 0	PAOK S. (V)	0: 2	GIANNINA	0: 0	XANTHI (V)	0: 0	FC PLATANIAS (V) 0: 2
AEK ATHENS	A. TRIPOLIS (V)	0: 0	PANATHINAIKOS	1: 0	IRAKLIS (V)	1: 1	OLYMPIAKOS	1: 0	A. ATHINON (V)	0: 1	VEROIA 3: 0
FC PLATANIAS	LEVADIAKOS (V)	3: 0	PANIONIOS	0: 0	KALLONI (V)	1: 2	PANAITOLIKOS	1: 1	PANTHRAKIKOS (V)	2: 0	A. TRIPOLIS 2: 0
GIANNINA	KALLONI (V)	2: 0	PANAITOLIKOS	2: 0	PANTHRAKIKOS (V)	4: 2	A. TRIPOLIS (V)	0: 0	PANATHINAIKOS	0: 3	IRAKLIS (V) 0: 1
IRAKLIS	VEROIA	1: 1	A. ATHINON (V)	0: 1	AEK ATHENS	1: 1	PAOK S. (V)	1: 0	GIANNINA	1: 0	XANTHI (V) 0: 2
KALLONI	GIANNINA	0: 2	XANTHI (V)	0: 0	FC PLATANIAS	2: 1	LEVADIAKOS (V)	0: 1	PANIONIOS	1: 1	VEROIA (V) 0: 2
LEVADIAKOS	FC PLATANIAS	0: 3	VEROIA (V)	0: 0	PANIONIOS (V)	2: 0	KALLONI	1: 0	A. ATHINON	1: 1	PANAITOLIKOS (V) 0: 2
OLYMPIAKOS	PANATHINAIKOS	3: 1	VEROIA	3: 0	A. ATHINON	4: 0	AEK ATHENS (V)	0: 1	PAOK S.	1: 0	GIANNINA (V) 3: 0
PAOK S.	PANAITOLIKOS (V)	3: 0	PANTHRAKIKOS (V)	1: 2	A. TRIPOLIS	2: 0	PANATHINAIKOS (V)	2: 2	IRAKLIS	0: 1	OLYMPIAKOS (V) 0: 1
PANAITOLIKOS	PAOK S.	0: 3	GIANNINA (V)	0: 2	XANTHI	2: 2	FC PLATANIAS (V)	1: 1	LEVADIAKOS	2: 0	PANIONIOS (V) 0: 2
PANATHINAIKOS	OLYMPIAKOS (V)	1: 3	A. ATHINON	2: 0	AEK ATHENS (V)	0: 1	PAOK S.	2: 2	GIANNINA (V)	3: 0	XANTHI 0: 1
PANIONIOS	XANTHI	3: 0	FC PLATANIAS (V)	0: 0	LEVADIAKOS	0: 2	VEROIA (V)	1: 1	KALLONI (V)	1: 1	PANAITOLIKOS 2: 0
PANTHRAKIKOS	PAOK S.	2: 1	GIANNINA	2: 4	XANTHI (V)	0: 1	FC PLATANIAS	0: 2	LEVADIAKOS (V)	1: 1	PANIONIOS 0: 1
VEROIA	IRAKLIS (V)	1: 1	LEVADIAKOS	0: 0	OLYMPIAKOS (V)	0: 3	PANIONIOS	1: 1	A. ATHINON (V)	0: 0	KALLONI 2: 0
XANTHI	PANIONIOS (V)	0: 3	KALLONI	0: 0	PANAITOLIKOS (V)	2: 2	PANTHRAKIKOS	1: 0	A. TRIPOLIS	0: 0	PANATHINAIKOS (V) 1: 0

	TABUĽKA PO 26. KOLE	CELKOM							DOMA					VONKU					POZN.
1.	OLYMPIAKOS	25	23	1	1	63: 13	3.04	70	13	0	0	36: 5	3.15	10	1	1	27: 8	2.92	LM
2.	AEK ATHENS	25	15	5	5	38: 17	2.20	50	11	0	2	26: 6	2.46	4	5	3	12: 11	1.92	0 LM
3.	PANATHINAIKOS (-3)	26	15	3	8	39: 23	2.38	45	7	3	2	21: 9	2.50	8	0	6	18: 14	2.29	0 LM
4.	PAOK S.	26	11	8	7	39: 29	2.62	41	7	4	2	19: 12	2.38	4	4	5	20: 17	2.85	0 LM
5.	PANIONIOS	26	11	7	8	29: 22	1.96	40	7	3	3	16: 9	1.92	4	4	5	13: 13	2.00	0 LM
6.	A. TRIPOLIS	26	9	7	10	27: 27	2.08	34	6	4	2	17: 9	2.17	3	3	8	10: 18	2.00	
7.	GIANNINA	26	10	4	12	31: 38	2.65	34	6	2	5	16: 16	2.46	4	2	7	15: 22	2.85	
8.	FC PLATANIAS	26	8	8	10	28: 27	2.12	32	4	5	4	15: 13	2.15	4	3	6	13: 14	2.08	
9.	LEVADIAKOS	26	8	8	10	21: 31	2.00	32	3	6	4	10: 16	2.00	5	2	6	11: 15	2.00	
10.	XANTHI	26	6	13	7	23: 25	1.85	31	4	6	3	13: 11	1.85	2	7	4	10: 14	1.85	
11.	IRAKLIS	25	7	10	8	21: 25	1.84	31	4	6	2	13: 8	1.75	3	4	6	8: 17	1.92	
12.	PANAITOLIKOS	26	8	7	11	27: 40	2.58	31	6	3	4	17: 18	2.69	2	4	7	10: 22	2.46	
13.	A. ATHINON	26	8	6	12	19: 29	1.85	30	6	2	6	11: 12	1.64	2	4	6	8: 17	2.08	
14.	VEROIA	26	5	11	10	15: 26	1.58	26	2	5	6	6: 12	1.38	3	6	4	9: 14	1.77	
15.	PANTHRAKIKOS	25	3	8	14	17: 41	2.32	17	2	3	8	10: 21	2.38	1	5	6	7: 20	2.25	ZOSTUP
16.	KALLONI	26	3	6	17	17: 41	2.23	15	3	4	6	14: 17	2.38	0	2	11	3: 24	2.08	ZOSTUP

1. TURECKÁ FUTBALOVÁ LIGA

ČÍSLO UDAL.	DEŇ	DOHRÁVKY			VÝSLEDKY V ROKU 2015-2016 D	2015-2016 V	2014-2015 D	2014-2015 V	PREDBEŽNÉ KURZY 1	10	0	02	2	VÁŠ TIP	VÝSLEDOK
689	14.03.	ANTALYASPOR	-	BURSASPOR		2: 0			3,00	1,57	3,30	1,33	2,22		
696	14.03.	SIVASSPOR	-	KASIMPASA		1: 2	1: 1	0: 0	2,37	1,36	3,20	1,50	2,85		
	15.03.	TRABZONSPOR	-	BESIKTAS		2: 1	0: 2	0: 3	2,82	1,50	3,20	1,32	2,25		

ČÍSLO UDAL.	DEŇ	ZÁPASY 26. KOLA			VÝSLEDKY V ROKU 2015-2016 D	2015-2016 V	2014-2015 D	2014-2015 V	PREDBEŽNÉ KURZY 1	10	0	02	2	VÁŠ TIP	VÝSLEDOK
189	18.03.	AKHISAR BLD	-	RIZESPOR		2: 0	0: 4	1: 3	2,30	1,34	3,20	1,48	2,75		
190	19.03.	BESIKTAS	-	ANTALYASPOR		5: 1			1,45	1,06	3,90	2,37	6,10		

191	20.03.	BURSASPOR	-	KASIMPASA		1: 0	5: 1	3: 5	2,20	1,30	3,20	1,52	2,91		
192	20.03.	GALATASARAY	-	FENERBAHCE		1: 1	2: 1	0: 1	2,75	1,48	3,20	1,34	2,30		
193	18.03.	KAYSERISPOR	-	ESKISEHIRSPOR		3: 1			2,10	1,27	3,20	1,57	3,10		
194	20.03.	KONYASPOR	-	BASAKSEHIR		0: 4	0: 0	0: 0	2,50	1,36	3,00	1,41	2,65		
195	20.03.	MERSIN	-	GAZIANTEPSPOR		0: 1	0: 1	0: 1	2,65	1,36	2,80	1,36	2,65		
196	19.03.	OSMANLISPOR	-	GENCLERBIR		0: 1			2,15	1,29	3,20	1,55	3,00		
197	19.03.	TRABZONSPOR	-	SIVASSPOR		2: 0	3: 1	1: 1	2,00	1,23	3,20	1,64	3,35		

VÝSLEDKY POSLEDNÝCH ZÁPASOV (OZNAČENIE PÍSMENOM (V) ZNAMENÁ ZÁPAS HRANÝ VONKU)

AKHISAR BLD	ESKISEHIRSPOR (V)	3: 3	FENERBAHCE	0: 3	GENCLERBIR (V)	1: 3	BASAKSEHIR	0: 0	GAZIANTEPSPOR (V)	1: 0	TRABZONSPOR	2: 1
ANTALYASPOR	KASIMPASA (V)	1: 2	SIVASSPOR (V)	0: 0	RIZESPOR	2: 1	ESKISEHIRSPOR (V)	2: 3	FENERBAHCE	4: 2	GENCLERBIR (V)	0: 1
BASAKSEHIR	OSMANLISPOR	2: 3	GALATASARAY (V)	3: 3	KAYSERISPOR	1: 0	AKHISAR BLD (V)	0: 0	BESIKTAS	2: 2	BURSASPOR (V)	3: 3
BESIKTAS	RIZESPOR (V)	2: 1	ESKISEHIRSPOR	3: 1	FENERBAHCE (V)	0: 2	GENCLERBIR	1: 0	MERSIN	1: 0	BASAKSEHIR (V)	2: 2
BURSASPOR	RIZESPOR	1: 0	ESKISEHIRSPOR (V)	1: 0	FENERBAHCE	0: 0	GENCLERBIR (V)	0: 2	BASAKSEHIR	3: 3	GAZIANTEPSPOR (V)	3: 2
ESKISEHIRSPOR	AKHISAR BLD	3: 3	BESIKTAS (V)	1: 3	BURSASPOR	0: 1	KASIMPASA (V)	1: 2	ANTALYASPOR	3: 2	RIZESPOR (V)	1: 1
FENERBAHCE	KAYSERISPOR	1: 0	AKHISAR BLD (V)	3: 0	BESIKTAS	2: 0	BURSASPOR (V)	0: 0	KASIMPASA	3: 1	ANTALYASPOR (V)	2: 4
GALATASARAY	GENCLERBIR (V)	1: 1	BASAKSEHIR	3: 3	GAZIANTEPSPOR (V)	0: 2	TRABZONSPOR	2: 1	MERSIN (V)	1: 2	KONYASPOR	0: 0
GAZIANTEPSPOR	KONYASPOR	0: 1	OSMANLISPOR (V)	1: 1	GALATASARAY	2: 0	KAYSERISPOR (V)	2: 2	AKHISAR BLD	0: 1	BESIKTAS (V)	0: 4
GENCLERBIR	GALATASARAY	1: 1	KAYSERISPOR (V)	2: 0	AKHISAR BLD	3: 1	BESIKTAS (V)	0: 1	BURSASPOR	2: 0	KASIMPASA (V)	1: 0
KASIMPASA	ANTALYASPOR	2: 1	RIZESPOR (V)	0: 2	ESKISEHIRSPOR	2: 1	FENERBAHCE (V)	1: 3	GENCLERBIR	0: 1	BASAKSEHIR (V)	1: 1
KAYSERISPOR	FENERBAHCE (V)	0: 1	GENCLERBIR	0: 2	BASAKSEHIR (V)	0: 1	GAZIANTEPSPOR	2: 2	TRABZONSPOR (V)	1: 2	MERSIN	0: 1
KONYASPOR	GAZIANTEPSPOR (V)	1: 0	TRABZONSPOR	2: 0	MERSIN (V)	2: 0	SIVASSPOR	2: 1	OSMANLISPOR	1: 1	GALATASARAY (V)	0: 0
MERSIN	TRABZONSPOR (V)	0: 1	SIVASSPOR	1: 0	KONYASPOR	0: 2	OSMANLISPOR (V)	1: 3	BESIKTAS (V)	0: 1	GALATASARAY	2: 1
OSMANLISPOR	BASAKSEHIR (V)	3: 2	GAZIANTEPSPOR	1: 1	TRABZONSPOR (V)	2: 1	MERSIN	3: 1	KONYASPOR (V)	1: 1	SIVASSPOR	4: 0
RIZESPOR	BESIKTAS	1: 2	BURSASPOR (V)	0: 1	KASIMPASA	2: 0	ANTALYASPOR (V)	1: 2	SIVASSPOR (V)	1: 2	ESKISEHIRSPOR	1: 1
SIVASSPOR	MERSIN (V)	0: 1	ANTALYASPOR	0: 0	KONYASPOR (V)	1: 2	RIZESPOR	2: 1	OSMANLISPOR (V)	0: 4	ESKISEHIRSPOR	1: 2
TRABZONSPOR	MERSIN	1: 0	KONYASPOR (V)	0: 2	OSMANLISPOR	1: 2	GALATASARAY (V)	1: 2	KAYSERISPOR	2: 1	AKHISAR BLD (V)	1: 2

TABUĽKA PO 25. KOLE		CELKOM							DOMA						VONKU						POZN.
1.	FENERBAHCE	25	18	5	2	43: 19	2.48	59	11	2	0	23: 8	2.38		7	3	2	20: 11	2.58		LM
2.	BESIKTAS	24	18	3	3	54: 24	3.25	57	10	1	2	27: 11	2.92		8	2	1	27: 13	3.64		LM
3.	KONYASPOR	25	13	7	5	30: 26	2.24	46	8	3	1	19: 12	2.58		5	4	4	11: 14	1.92		EL
4.	BASAKSEHIR	25	11	7	7	38: 29	2.68	40	7	2	3	21: 13	2.83		4	5	4	17: 16	2.54		EL
5.	GALATASARAY	25	10	9	6	50: 36	3.44	39	7	4	1	29: 15	3.67		3	5	5	21: 21	3.23		
6.	AKHISAR BLD	25	10	8	7	31: 29	2.40	38	7	3	2	12: 8	1.67		3	5	5	19: 21	3.08		
7.	KASIMPASA	24	10	7	7	30: 25	2.29	37	6	3	4	16: 14	2.31		4	4	3	14: 11	2.27		
8.	OSMANLISPOR	25	10	6	9	39: 28	2.68	36	4	2	6	18: 17	2.92		6	4	3	21: 11	2.46		
9.	GENCLERBIR	25	9	5	11	27: 30	2.28	32	6	4	3	17: 11	2.15		3	1	8	10: 19	2.42		
10.	BURSASPOR	24	10	2	12	28: 36	2.67	32	6	2	5	17: 18	2.69		4	0	7	11: 18	2.64		
11.	GAZIANTEPSPOR	25	8	7	10	26: 36	2.48	31	5	1	6	12: 16	2.33		3	6	4	14: 20	2.62		
12.	TRABZONSPOR	24	9	3	12	30: 35	2.71	30	6	2	3	17: 11	2.55		3	1	9	13: 24	2.85		
13.	RIZESPOR	25	7	7	11	33: 35	2.72	28	5	4	4	24: 18	3.23		2	3	7	9: 17	2.17		
14.	ANTALYASPOR	24	7	7	10	35: 42	3.21	28	5	5	2	19: 16	2.92		2	2	8	16: 26	3.50		
15.	KAYSERISPOR	25	5	8	12	19: 27	1.84	23	2	5	6	9: 14	1.77		3	3	6	10: 13	1.92		
16.	MERSIN	25	5	5	15	26: 44	2.80	20	4	2	6	15: 22	3.08		1	3	9	11: 22	2.54		ZOSTUP
17.	SIVASSPOR	24	3	9	12	22: 36	2.42	18	2	7	2	13: 12	2.27		1	2	10	9: 24	2.54		ZOSTUP
18.	ESKISEHIRSPOR	25	5	3	17	28: 52	3.20	18	4	2	7	19: 26	3.46		1	1	10	9: 26	2.92		ZOSTUP

1. JAPONSKÁ FUTBALOVÁ LIGA

ČÍSLO UDAL.	DEŇ	ZÁPASY 4. KOLA			VÝSLEDKY V ROKU 2015-2015 D	2015-2015 V	2014-2014 D	2014-2014 V	PREDBEŽNÉ KURZY 1	10	0	02	2	VÁŠ TIP	VÝSLEDOK
1178	19.03.	YOKOHAMA	-	TOSU	1: 0	2: 1	1: 2	0: 1	2,10	1,27	3,20	1,57	3,10		
1179	19.03.	NIIGATA	-	KASHIWA	3: 2	1: 1	0: 2	0: 1	2,35	1,34	3,15	1,46	2,72		
1180	19.03.	KOFU	-	KAWASAKI	1: 3	0: 3	2: 1	0: 2	3,50	1,67	3,20	1,21	1,95		
1181	19.03.	NAGOJA	-	SENDAI	0: 1	0: 2	0: 0	3: 3	2,35	1,34	3,15	1,46	2,72		
1182	19.03.	KASHIMA	-	FC TOKYO	2: 1	1: 0	2: 2	1: 1	1,85	1,19	3,30	1,75	3,74		
1183	19.03.	KOBE	-	GAMBA	1: 2	0: 0	1: 5	1: 3	3,22	1,60	3,20	1,25	2,05		
1184	19.03.	IWATA	-	FUKUOKA					2,30	1,34	3,20	1,48	2,75		
1185	20.03.	OMIYA	-	HIROSHIMA			3: 3	1: 1	3,22	1,60	3,20	1,25	2,05		
1186	20.03.	SHONAN	-	URAWA	1: 3	0: 1			3,10	1,57	3,20	1,27	2,10		

VÝSLEDKY POSLEDNÝCH ZÁPASOV (OZNAČENIE PÍSMENOM (V) ZNAMENÁ ZÁPAS HRANÝ VONKU)

FC TOKYO	KOBE	1: 0	SENDAI (V)	2: 1	OMIYA	0: 1
FUKUOKA	URAWA (V)	0: 2	YOKOHAMA	1: 1	TOSU (V)	1: 2
GAMBA	OMIYA	2: 1	KOFU (V)	1: 0	KASHIMA	0: 1
HIROSHIMA	SHONAN	2: 2	NAGOJA (V)	1: 1	KAWASAKI	0: 1
IWATA	KASHIWA (V)	2: 2	URAWA (V)	2: 1	NAGOJA	0: 1
KASHIMA	SENDAI (V)	0: 1	TOSU	1: 0	GAMBA (V)	1: 0
KASHIWA	IWATA	2: 2	OMIYA (V)	0: 2	URAWA	1: 2
KAWASAKI	NAGOJA	3: 2	SHONAN	4: 4	HIROSHIMA (V)	1: 0
KOBE	FC TOKYO (V)	0: 1	NIIGATA	6: 3	KOFU	0: 2
KOFU	TOSU (V)	1: 1	GAMBA	0: 1	KOBE (V)	2: 0
NAGOJA	KAWASAKI (V)	2: 3	HIROSHIMA	1: 1	IWATA (V)	1: 0
NIIGATA	YOKOHAMA	1: 2	KOBE (V)	3: 6	SHONAN (V)	2: 1
OMIYA	GAMBA (V)	1: 2	KASHIWA	2: 0	FC TOKYO (V)	1: 0
SENDAI	KASHIMA	1: 0	FC TOKYO	1: 2	YOKOHAMA (V)	1: 0
SHONAN	HIROSHIMA (V)	2: 2	KAWASAKI (V)	4: 4	NIIGATA	1: 2
TOSU	KOFU	1: 1	KASHIMA (V)	0: 1	FUKUOKA	2: 1
URAWA	FUKUOKA	2: 0	IWATA	1: 2	KASHIWA (V)	2: 1
YOKOHAMA	NIIGATA (V)	2: 1	FUKUOKA (V)	1: 1	SENDAI	0: 1

TABUĽKA PO 3. KOLE		CELKOM							DOMA						VONKU						POZN.
1.	KAWASAKI	3	2	1	0	8: 6	4.67	7	1	1	0	7: 6	6.50		1	0	0	1: 0	1.00		AFC
2.	URAWA	3	2	0	1	5: 3	2.67	6	1	0	1	3: 2	2.50		1	0	0	2: 1	3.00		AFC
3.	OMIYA	3	2	0	1	4: 2	2.00	6	1	0	0	2: 0	2.00		1	0	1	2: 2	2.00		AFC
4.	GAMBA	3	2	0	1	3: 2	1.67	6	1	0	1	2: 2	2.00		1	0	0	1: 0	1.00		
5.	FC TOKYO	3	2	0	1	3: 2	1.67	6	1	0	1	1: 1	1.00		1	0	0	2: 1	3.00		
6.	SENDAI	3	2	0	1	3: 2	1.67	6	1	0	1	2: 2	2.00		1	0	0	1: 0	1.00		
7.	KASHIMA	3	2	0	1	2: 1	1.00	6	1	0	0	1: 0	1.00		1	0	1	1: 1	1.00		
8.	KOFU	3	1	1	1	3: 2	1.67	4	0	0	1	0: 1	1.00		1	1	0	3: 1	2.00		
9.	NAGOJA	3	1	1	1	4: 4	2.67	4	0	1	0	1: 1	2.00		1	0	1	3: 3	3.00		
10.	IWATA	3	1	1	1	4: 4	2.67	4	0	0	1	0: 1	1.00		1	1	0	4: 3	3.50		
11.	YOKOHAMA	3	1	1	1	3: 3	2.00	4	0	0	1	0: 1	1.00		1	1	0	3: 2	2.50		
12.	TOSU	3	1	1	1	3: 3	2.00	4	1	1	0	3: 2	2.50		0	0	1	0: 1	1.00		
13.	KOBE	3	1	0	2	6: 6	4.00	3	1	0	1	6: 5	5.50		0	0	1	0: 1	1.00		
14.	NIIGATA	3	1	0	2	6: 9	5.00	3	0	0	1	1: 2	3.00		1	0	1	5: 7	6.00		
15.	SHONAN	3	0	2	1	7: 8	5.00	2	0	0	1	1: 2	3.00		0	2	0	6: 6	6.00		
16.	HIROSHIMA	3	0	2	1	3: 4	2.33	2	0	1	1	2: 3	2.50		0	1	0	1: 1	2.00		ZOSTUP
17.	KASHIWA	3	0	1	2	3: 6	3.00	1	0	1	1	3: 4	3.50		0	0	1	0: 2	2.00		ZOSTUP
18.	FUKUOKA	3	0	1	2	2: 5	2.33	1	0	1	0	1: 1	2.00		0	0	2	1: 4	2.50		ZOSTUP

2. JAPONSKÁ FUTBALOVÁ LIGA

TABUĽKA		CELKOM							DOMA						VONKU						POZN.
1.	CEREZO	3	3	0	0	3:0	1.00	9	1	0	0	1:0	1.00		2	0	0	2:0	1.00		POSTUP
2.	KUMAMOTO	3	3	0	0	3:0	1.00	9	2	0	0	2:0	1.00		1	0	0	1:0	1.00		POSTUP
3.	KAMATAMARE	3	2	1	0	5:3	2.67	7	1	1	0	4:3	3.50		1	0	0	1:0	1.00		BARÁŽ
4.	KUSATSU	3	2	0	1	6:2	2.67	6	2	0	0	6:1	3.50		0	0	1	0:1	1.00		BARÁŽ
5.	CHIBA	3	2	0	1	4:3	2.33	6	2	0	0	3:1	2.00		0	0	1	1:2	3.00		BARÁŽ
6.	SHIMIZU	3	1	2	0	3:0	1.00	5	0	2	0	0:0	0.00		1	0	0	3:0	3.00		BARÁŽ
7.	OKAYAMA	3	1	2	0	5:4	3.00	5	1	1	0	4:3	3.50		0	1	0	1:1	2.00		
8.	SAPPORO	3	1	1	1	5:2	2.33	4	0	1	0	1:1	2.00		1	0	1	4:1	2.50		
9.	MACHIDA	3	1	1	1	3:2	1.67	4	0	1	1	1:2	1.50		1	0	0	2:0	2.00		
10.	MATSUMOTO	3	1	1	1	2:1	1.00	4	0	0	0	0:0	0		1	1	1	2:1	1.00		
11.	YAMAGUCHI	3	1	1	1	2:3	1.67	4	0	1	1	1:3	2.00		1	0	0	1:0	1.00		
12.	NAGASAKI	3	1	1	1	4:6	3.33	4	0	0	1	0:3	3.00		1	1	0	4:3	3.50		
13.	KYOTO	3	0	3	0	4:4	2.67	3	0	1	0	1:1	2.00		0	2	0	3:3	3.00		
14.	EHIME	3	0	3	0	2:2	1.33	3	0	1	0	1:1	2.00		0	2	0	1:1	1.00		
15.	VERDY TOKIO	3	1	0	2	2:3	1.67	3	1	0	0	1:0	1.00		0	0	2	1:3	2.00		
16.	KITAKYUSHU	3	1	0	2	1:2	1.00	3	1	0	1	1:1	1.00		0	0	1	0:1	1.00		
17.	FC GIFU	3	1	0	2	1:8	3.00	3	1	0	1	1:4	2.50		0	0	1	0:4	4.00		
18.	YAMAGATA	3	0	2	1	3:4	2.33	2	0	0	0	0:0	0		0	2	1	3:4	2.33		
19.	MITO	3	0	2	1	1:2	1.00	2	0	0	1	0:1	1.00		0	2	0	1:1	1.00		
20.	TOKUSHIMA	3	0	1	2	3:5	2.67	1	0	1	1	2:3	2.50		0	0	1	1:2	3.00		
21.	KANAZAWA	3	0	1	2	2:4	2.00	1	0	1	1	1:2	1.50		0	0	1	1:2	3.00		BARÁŽ
22.	FC YOKOHAMA	3	0	0	3	0:4	1.33	0	0	0	2	0:3	1.50		0	0	1	0:1	1.00		ZOSTUP

1. JUHOKÓREJSKÁ FUTBALOVÁ LIGA

KONEČNÁ TABUĽKA MINULÉHO ROČNÍKA - 0 TITUL		CELKOM							DOMA					VONKU					POZN.
1.	JEONBUK	38	22	7	9	57:39	2.53	73	13	3	3	30:14	2.32	9	4	6	27:25	2.74	AFC
2.	SUWON BW	38	19	10	9	60:43	2.71	67	11	2	6	28:20	2.53	8	8	3	32:23	2.89	AFC
3.	POHANG ST.	38	18	12	8	49:32	2.13	66	9	5	5	29:22	2.68	9	7	3	20:10	1.58	AFC
4.	FC SEOUL	38	17	11	10	52:44	2.53	62	9	7	3	24:14	2.00	8	4	7	28:30	3.05	
5.	SEONGNAM	38	15	15	8	41:33	1.95	60	8	7	4	19:16	1.84	7	8	4	22:17	2.05	
6.	JEJU UTD.	38	14	8	16	55:56	2.92	50	8	4	6	32:30	3.44	6	4	10	23:26	2.45	
KONEČNÁ TABUĽKA MINULÉHO ROČNÍKA - 0 ZOSTUP		CELKOM							DOMA					VONKU					POZN.
1.	ULSAN	38	13	14	11	54:45	2.61	53	8	7	4	27:17	2.32	5	7	7	27:28	2.89	
2.	INCHEON	38	13	12	13	35:32	1.76	51	7	8	5	22:19	2.05	6	4	8	13:13	1.44	
3.	JEONNAM	38	12	13	13	46:51	2.55	49	8	7	4	24:21	2.37	4	6	9	22:30	2.74	
4.	FC GWANGJU	38	10	12	16	35:44	2.08	42	4	6	9	15:22	1.95	6	6	7	20:22	2.21	
5.	BUSAN	38	5	11	22	30:55	2.24	26	3	5	11	19:31	2.63	2	6	11	11:24	1.84	BARÁŽ
6.	DAEJEON	38	4	7	27	32:72	2.74	19	2	5	12	17:34	2.68	2	2	15	15:38	2.79	ZOSTUP

1. ČÍNSKA FUTBALOVÁ LIGA

TABUĽKA		CELKOM							DOMA					VONKU					POZN.
1.	JIANGSU	2	2	0	0	5:1	3.00	6	2	0	0	5:1	3.00	0	0	0	0:0	0	AFC
2.	HENAN	2	2	0	0	2:0	1.00	6	1	0	0	1:0	1.00	1	0	0	1:0	1.00	AFC
3.	GUANGZHOU	2	1	0	1	4:2	3.00	3	1	0	0	3:0	3.00	0	0	1	1:2	3.00	AFC
4.	HEBEI CFFC	1	1	0	0	2:1	3.00	3	0	0	0	0:0	0	1	0	0	2:1	3.00	
5.	LIAONING	2	1	0	1	3:3	3.00	3	0	0	0	0:0	0	1	0	1	3:3	3.00	
6.	GUANGZHOU RF	2	1	0	1	2:2	2.00	3	0	0	1	1:2	3.00	1	0	0	1:0	1.00	
7.	HANGZHOU	2	1	0	1	2:2	2.00	3	1	0	0	2:1	3.00	0	0	1	0:1	1.00	
8.	CHONGQING	2	1	0	1	2:2	2.00	3	1	0	1	2:2	2.00	0	0	0	0:0	0	
9.	SHIJIAZHUANG	2	1	0	1	1:1	1.00	3	1	0	1	1:1	1.00	0	0	0	0:0	0	
10.	SHANDONG	2	1	0	1	3:5	4.00	3	1	0	0	3:2	5.00	0	0	1	0:3	3.00	
11.	SH. SHENHUA	2	0	2	0	2:2	2.00	2	0	1	0	1:1	2.00	0	1	0	1:1	2.00	
12.	YANBIAN	2	0	1	1	2:3	2.50	1	0	0	0	0:0	0	0	1	1	2:3	2.50	
13.	SHANGHAI SIPG	2	0	1	1	1:2	1.50	1	0	1	0	1:1	2.00	0	0	1	0:1	1.00	
14.	BEIJING GUOAN	0	0	0	0	0:0	0	0	0	0	0	0:0	0	0	0	0	0:0	0	
15.	TIANJIN	1	0	0	1	0:1	1.00	0	0	0	1	0:1	1.00	0	0	0	0:0	0	ZOSTUP
16.	CHANGCHUN	2	0	0	2	1:5	3.00	0	0	0	0	0:0	0	0	0	2	1:5	3.00	ZOSTUP

1. IZRAELSKÁ FUTBALOVÁ LIGA

TABUĽKA O TITUL		CELKOM							DOMA					VONKU					POZN.
1.	H. BEER SHEVA	27	20	5	2	48:17	2.41	65	10	3	1	27:8	2.50	10	2	1	21:9	2.31	LM
2.	MACCABI T. A.	27	20	4	3	60:20	2.96	64	10	1	3	37:15	3.71	10	3	0	23:5	2.15	EL
3.	B. JERUZALEM	26	15	6	5	38:19	2.19	51	9	3	1	19:7	2.00	6	3	4	19:12	2.38	EL
4.	MACCABI HAIFA	26	10	8	8	33:25	2.23	38	5	4	4	16:12	2.15	5	4	4	17:13	2.31	
5.	H. RAANANA	27	10	7	10	29:31	2.22	37	4	3	6	13:18	2.38	6	4	4	16:13	2.07	
6.	BNEI SAKHNIN	27	10	6	11	32:26	2.15	36	5	3	5	15:13	2.15	5	3	6	17:13	2.14	
TABUĽKA O ZOSTUP		CELKOM							DOMA					VONKU					POZN.
1.	BNEI JEHUDA	26	9	6	11	27:35	2.38	33	3	4	6	11:18	2.23	6	2	5	16:17	2.54	
2.	M. P. TIKVA	26	8	6	12	23:30	2.04	30	4	4	5	13:12	1.92	4	2	7	10:18	2.15	
3.	H. KFAR SABA	26	7	8	11	19:31	1.92	29	4	5	4	9:9	1.38	3	3	7	10:22	2.46	
4.	HAPOEL AKKO	26	8	5	13	18:36	2.08	29	4	3	6	9:14	1.77	4	2	7	9:22	2.38	
5.	KIRYAT SHMONA	26	6	10	10	25:31	2.15	28	3	5	5	12:13	1.92	3	5	5	13:18	2.38	
6.	HAPOEL T. A.	26	6	9	11	17:31	1.85	27	2	3	8	6:19	1.92	4	6	3	11:12	1.77	
7.	HAPOEL HAIFA	26	5	10	11	27:37	2.46	25	3	3	7	14:22	2.77	2	7	4	13:15	2.15	ZOSTUP
8.	MAC. NETANYA	26	1	8	17	10:37	1.81	11	0	5	8	5:20	1.92	1	3	9	5:17	1.69	ZOSTUP

1. CYPERSKÁ FUTBALOVÁ LIGA

TABUĽKA O TITUL		CELKOM							DOMA					VONKU					POZN.
1.	APOEL NICOSIA	28	22	2	4	75:19	3.36	68	10	0	4	39:11	3.57	12	2	0	36:8	3.14	LM
2.	AEK LARNACA	28	20	5	3	50:19	2.46	65	10	2	2	29:13	3.00	10	3	1	21:6	1.93	EL
3.	AP.LIMASSOL	28	15	8	5	45:27	2.57	53	10	3	1	27:8	2.50	5	5	4	18:19	2.64	EL
4.	OM. NICOSIA	28	15	7	6	50:26	2.71	52	9	5	0	35:13	3.43	6	2	6	15:13	2.00	
5.	A.FAMAGUSTA	28	15	7	6	48:26	2.64	52	9	3	2	29:12	2.93	6	4	4	19:14	2.36	
6.	S.FAMAGUSTA	28	8	9	11	38:55	3.32	33	3	6	5	15:25	2.86	5	3	6	23:30	3.79	
TABUĽKA O ZOSTUP		CELKOM							DOMA					VONKU					POZN.
1.	AEL LIMASSOL	28	11	4	13	29:35	2.29	37	6	1	7	15:14	2.07	5	3	6	14:21	2.50	
2.	ARIS LIMASSOL	28	8	8	12	30:34	2.29	32	5	5	4	14:10	1.71	3	3	8	16:24	2.86	
3.	PAFOS FC	28	7	10	11	37:47	3.00	31	6	5	3	25:15	2.86	1	5	8	12:32	3.14	
4.	KATOKOPIAS	28	7	9	12	32:45	2.75	30	5	2	7	16:21	2.64	2	7	5	16:24	2.86	
5.	E.ARADIPPOU	28	8	6	14	26:41	2.39	30	5	3	6	17:21	2.71	3	3	8	9:20	2.07	
6.	E.ACHNAS	28	5	9	14	29:49	2.79	24	3	7	4	15:16	2.21	2	2	10	14:33	3.36	ZOSTUP

1. SINGAPURSKÁ FUTBALOVÁ LIGA

TABUĽKA		CELKOM							DOMA					VONKU					POZN.
1.	NIIGATA S.	4	2	2	0	9:3	3.00	8	1	0	0	3:2	5.00	1	2	0	6:1	2.33	AFC
2.	BRUNEI DPMM	5	2	2	1	8:6	2.80	8	2	0	0	5:2	3.50	0	2	1	3:4	2.33	
3.	GEYLANG UTD.	5	1	4	0	6:4	2.00	7	0	3	0	1:1	0.67	1	1	0	5:3	4.00	
4.	HOUGANG	4	2	1	1	5:5	2.50	7	1	1	0	1:0	0.50	1	0	1	4:5	4.50	
5.	TAMPINES	3	1	2	0	8:5	4.33	5	1	1	0	7:4	5.50	0	1	0	1:1	2.00	
6.	WARRIORS FC	4	1	2	1	6:6	3.00	5	1	0	0	2:0	2.00	0	2	1	4:6	3.33	
7.	BALESTIER	4	0	3	1	2:3	1.25	3	0	2	0	2:2	2.00	0	1	1	0:1	0.50	
8.	YOUNG L.	5	1	0	4	2:12	2.80	3	1	0	3	2:10	3.00	0	0	1	0:2	2.00	
9.	HOME UTD.	4	0	2	2	4:6	2.50	2	0	2	0	3:3	3.00	0	0	2	1:3	2.00	

MAJOR LEAGUE SOCCER

ČÍSLO UDAL.	DEŇ	ZÁPASY			VÝSLEDKY V ROKU 2015 D	VÝSLEDKY V ROKU 2015 V	VÝSLEDKY V ROKU 2014 D	VÝSLEDKY V ROKU 2014 V	PREDBEŽNÉ KURZY 1	10	0	02	2	VÁŠ TIP	VÝSLEDOK
	18.03.	NEW YORK CITY	-	ORLANDO C.	5: 3	1: 1			1,85	1,19	3,30	1,75	3,74		
	20.03.	WASHINGTON	-	COLORADO		1: 1			1,80	1,16	3,30	1,80	3,96		
	19.03.	CHICAGO	-	COLUMBUS	0: 1	2: 2	1: 1	0: 2	2,50	1,36	3,00	1,41	2,65		
	19.03.	NEW YORK RB	-	HOUSTON		2: 4	4: 0	2: 2	1,60	1,10	3,50	2,06	5,00		
	20.03.	DALLAS	-	MONTREAL		1: 2	3: 2		1,70	1,13	3,40	1,91	4,37		
	20.03.	SEATTLE	-	VANCOUVER	0: 3	2: 0	0: 1	2: 2	1,95	1,21	3,20	1,67	3,50		
	20.03.	LOS ANGELES	-	SAN JOSE	5: 2	1: 3	2: 2	1: 0	1,55	1,07	3,50	2,15	5,50		
	20.03.	PORTLAND	-	SALT LAKE	0: 0	1: 0	0: 0	0: 1	1,60	1,10	3,50	2,06	5,00		
	20.03.	PHILADELPHIA	-	NEW ENGLAND	1: 2	1: 1	1: 0	3: 1	2,50	1,36	3,00	1,41	2,65		
	20.03.	KANSAS	-	FC TORONTO		3: 1	2: 2	2: 1	2,30	1,34	3,20	1,48	2,75		

VÝSLEDKY POSLEDNÝCH ZÁPASOV (OZNAČENIE PÍSMENOM (V) ZNAMENÁ ZÁPAS HRANÝ VONKU)

CHICAGO	ORLANDO C. (V)	1: 1	NEW YORK CITY	3: 4
COLORADO	LOS ANGELES	1: 0	SAN JOSE (V)	0: 1
COLUMBUS	PHILADELPHIA	1: 2	PORTLAND (V)	1: 2
DALLAS	HOUSTON (V)	0: 5	PHILADELPHIA	2: 0
FC TORONTO	NEW YORK RB (V)	2: 0		
HOUSTON	DALLAS	5: 0	NEW ENGLAND	3: 3
KANSAS	VANCOUVER	2: 1	SEATTLE (V)	1: 0
LOS ANGELES	COLORADO (V)	0: 1	WASHINGTON	4: 1
MONTREAL	NEW YORK RB	3: 0	VANCOUVER (V)	3: 2
NEW ENGLAND	WASHINGTON	0: 0	HOUSTON (V)	3: 3
NEW YORK CITY	CHICAGO (V)	4: 3		
NEW YORK RB	MONTREAL (V)	0: 3	FC TORONTO	0: 2
ORLANDO C.	CHICAGO	1: 1	SALT LAKE	2: 2
PHILADELPHIA	COLUMBUS (V)	2: 1	DALLAS (V)	0: 2
PORTLAND	COLUMBUS	2: 1		
SALT LAKE	SEATTLE	2: 1	ORLANDO C. (V)	2: 2
SAN JOSE	COLORADO	1: 0		
SEATTLE	SALT LAKE (V)	1: 2	KANSAS	0: 1
VANCOUVER	KANSAS (V)	1: 2	MONTREAL	2: 3
WASHINGTON	NEW ENGLAND (V)	0: 0	LOS ANGELES (V)	1: 4

SKUPINA A		CELKOM							DOMA					VONKU					POZN.
1.	KANSAS	2	2	0	0	3: 1	2.00	6	1	0	0	2: 1	3.00	1	0	0	1: 0	1.00	
2.	HOUSTON	2	1	1	0	8: 3	5.00	4	1	1	0	8: 3	5.00	0	0	0	0: 0	0	
3.	SALT LAKE	2	1	1	0	4: 3	3.00	4	1	0	0	2: 1	3.00	0	1	0	2: 2	3.00	
4.	LOS ANGELES	2	1	0	1	4: 2	3.00	3	1	0	0	4: 1	5.00	0	0	1	0: 1	1.00	

5.	PORTLAND	1	1	0	0	2: 1	3.00	3	1	0	0	2: 1	3.00	0	0	0	0: 0	0
6.	SAN JOSE	1	1	0	0	1: 0	1.00	3	1	0	0	1: 0	1.00	0	0	0	0: 0	0
7.	COLORADO	2	1	0	1	1: 1	1.00	3	1	0	0	1: 0	1.00	0	0	1	0: 1	1.00
8.	DALLAS	2	1	0	1	2: 5	3.50	3	1	0	0	2: 0	2.00	0	0	1	0: 5	5.00
9.	SEATTLE	2	0	0	2	1: 3	2.00	0	0	0	1	0: 1	1.00	0	0	1	1: 2	3.00
10.	VANCOUVER	2	0	0	2	3: 5	4.00	0	0	0	1	2: 3	5.00	0	0	1	1: 2	3.00

	SKUPINA B	CELKOM							DOMA					VONKU					POZN.
1.	MONTREAL	2	2	0	0	6: 2	4.00	6	1	0	0	3: 0	3.00	1	0	0	3: 2	5.00	
2.	FC TORONTO	1	1	0	0	2: 0	2.00	3	0	0	0	0: 0	0	1	0	0	2: 0	2.00	
3.	NEW YORK CITY	1	1	0	0	4: 3	7.00	3	0	0	0	0: 0	0	1	0	0	4: 3	7.00	
4.	PHILADELPHIA	2	1	0	1	2: 3	2.50	3	0	0	0	0: 0	0	1	0	1	2: 3	2.50	
5.	NEW ENGLAND	2	0	2	0	3: 3	2.00	2	0	1	0	0: 0	-1.00	0	1	0	3: 3	5.00	
6.	ORLANDO C.	2	0	2	0	3: 3	2.00	2	0	2	0	3: 3	2.00	0	0	0	0: 0	0	
7.	CHICAGO	2	0	1	1	4: 5	4.00	1	0	0	1	3: 4	7.00	0	1	0	1: 1	1.00	
8.	WASHINGTON	2	0	1	1	1: 4	2.00	1	0	0	0	0: 0	0	0	1	1	1: 4	2.00	
9.	COLUMBUS	2	0	0	2	2: 4	3.00	0	0	0	1	1: 2	3.00	0	0	1	1: 2	3.00	
10.	NEW YORK RB	2	0	0	2	0: 5	2.50	0	0	0	1	0: 2	2.00	0	0	1	0: 3	3.00	

1. ARGENTÍNSKA FUTBALOVÁ LIGA

ČÍSLO UDAL.	DEŇ	DOHRÁVKY			VÝSLEDKY V ROKU 2015 D	VÝSLEDKY V ROKU 2015 V	VÝSLEDKY V ROKU 2014-2015 D	VÝSLEDKY V ROKU 2014-2015 V	PREDBEŽNÉ KURZY 1	10	0	02	2	VÁŠ TIP	VÝSLEDOK
1203	14.03.	CA SARMIENTO	-	GODOY CRUZ		0: 1			2,70	1,40	2,93	1,40	2,70		
1214	15.03.	BOCA JUNIORS	-	UN.SANTA FE	3: 4				1,52	1,07	3,80	2,34	6,70		
	17.03.	TIGRE	-	HURACAN		2: 1			2,00	1,23	3,20	1,64	3,35		

ČÍSLO UDAL.	DEŇ	ZÁPASY 8. KOLA			VÝSLEDKY V ROKU 2015 D	VÝSLEDKY V ROKU 2015 V	VÝSLEDKY V ROKU 2014-2015 D	VÝSLEDKY V ROKU 2014-2015 V	PREDBEŽNÉ KURZY 1	10	0	02	2	VÁŠ TIP	VÝSLEDOK
1220	20.03.	RIVER PLATE	-	BANFIELD	4: 1		3: 2		1,50	1,06	3,60	2,25	6,00		
1221	19.03.	INDEPENDIENTE	-	PATRONATO					1,60	1,10	3,50	2,06	5,00		
1222	21.03.	ROSARIO	-	CA SARMIENTO	1: 1				1,45	1,06	3,90	2,37	6,10		
1223	19.03.	GODOY CRUZ	-	OLIMPO		0: 1	0: 3		1,55	1,07	3,50	2,15	5,50		
1224	19.03.	BELGRANO	-	V. SARSFIELD		2: 1	1: 0		2,50	1,36	3,00	1,41	2,65		
1225	20.03.	QUILMES	-	SAN LORENZO	1: 2		0: 3		2,65	1,36	2,80	1,36	2,65		
1226	18.03.	ARSENAL S.	-	GIMNASIA LP	0: 1		1: 0		1,90	1,20	3,25	1,71	3,61		
1227	19.03.	COLON	-	UN.SANTA FE	0: 0	0: 0			1,80	1,16	3,30	1,80	3,96		
1228	20.03.	LANUS	-	BOCA JUNIORS	1: 3		2: 2		2,45	1,37	3,10	1,42	2,63		
1229	22.03.	ATL. RAFAELA	-	RACING CLUB	1: 1			2: 0	2,45	1,37	3,10	1,42	2,63		
1230	22.03.	TIGRE	-	NEWELLS	0: 0		1: 2		2,20	1,30	3,20	1,52	2,91		
1231	18.03.	ALDOSIVI	-	SAN MARTIN SJ	2: 0				2,25	1,32	3,20	1,50	2,82		
1232	19.03.	ARGENTINOS	-	ATL. TUCUMAN					2,30	1,34	3,20	1,48	2,75		
1233	20.03.	HURACAN	-	TEMPERLEY		0: 0			2,25	1,32	3,20	1,50	2,82		
1234	19.03.	ESTUDIANTES	-	DEFENSA J.		1: 0	0: 0		2,00	1,23	3,20	1,64	3,35		

VÝSLEDKY POSLEDNÝCH ZÁPASOV (OZNAČENIE PÍSMENOM (V) ZNAMENÁ ZÁPAS HRANÝ VONKU)

ALDOSIVI	TEMPERLEY	1: 1	DEFENSA J. (V)	0: 4	ESTUDIANTES	1: 2	ARGENTINOS	3: 2	OLIMPO	3: 0	
ARGENTINOS	TEMPERLEY (V)	0: 0	DEFENSA J.	1: 5	ESTUDIANTES (V)	1: 4	V. SARSFIELD	0: 3	ALDOSIVI (V)	2: 3	TIGRE 1: 1
ARSENAL S.	SAN LORENZO (V)	2: 0	V. SARSFIELD	1: 0	OLIMPO (V)	1: 2	CA SARMIENTO	2: 0	PATRONATO (V)	0: 0	BANFIELD 3: 1
ATL. RAFAELA	NEWELLS (V)	1: 1	SAN MARTIN SJ	1: 2	ATL. TUCUMAN (V)	0: 3	TEMPERLEY	0: 2	DEFENSA J. (V)	1: 4	ESTUDIANTES 0: 1
ATL. TUCUMAN	TIGRE (V)	0: 5	ATL. RAFAELA	3: 0	LANUS (V)	0: 1	UN.SANTA FE	2: 0	BOCA JUNIORS (V)	1: 0	RACING CLUB 2: 1
BANFIELD	INDEPENDIENTE	1: 3	ROSARIO (V)	2: 2	GODOY CRUZ	2: 3	BELGRANO (V)	0: 0	QUILMES	1: 1	ARSENAL S. (V) 1: 3
BELGRANO	OLIMPO (V)	0: 2	CA SARMIENTO	3: 0	PATRONATO (V)	1: 2	BANFIELD	0: 0	COLON (V)	0: 3	RIVER PLATE 3: 2
BOCA JUNIORS	RIVER PLATE (V)	0: 0	RACING CLUB (V)	0: 1	NEWELLS	4: 1	SAN MARTIN SJ (V)	1: 0	ATL. TUCUMAN	0: 1	TEMPERLEY (V) 0: 0
CA SARMIENTO	BELGRANO (V)	0: 3	QUILMES	2: 2	ARSENAL S. (V)	0: 2	GIMNASIA LP	1: 3	SAN LORENZO (V)	1: 2	V. SARSFIELD 1: 0
COLON	INDEPENDIENTE (V)	1: 4	ROSARIO	0: 3	GODOY CRUZ (V)	1: 4	BELGRANO	3: 0	QUILMES (V)	4: 2	ARSENAL S. 2: 1
DEFENSA J.	HURACAN	0: 2	ARGENTINOS (V)	5: 1	ALDOSIVI	4: 0	TIGRE (V)	2: 0	ATL. RAFAELA	4: 1	LANUS (V) 1: 2
ESTUDIANTES	HURACAN (V)	0: 1	ARGENTINOS	4: 1	ALDOSIVI (V)	2: 1	TIGRE	1: 1	ATL. RAFAELA (V)	1: 0	LANUS 0: 1
GIMNASIA LP	SAN LORENZO	0: 0	V. SARSFIELD (V)	1: 2	OLIMPO	1: 0	CA SARMIENTO (V)	3: 1	PATRONATO	3: 2	BANFIELD (V) 0: 2
GODOY CRUZ	PATRONATO	3: 1	BANFIELD (V)	3: 2	COLON	4: 1	RIVER PLATE (V)	2: 1	INDEPENDIENTE	1: 1	ROSARIO (V) 0: 1
HURACAN	DEFENSA J. (V)	2: 0	ESTUDIANTES	1: 0	SAN LORENZO	1: 1	ATL. RAFAELA	0: 1			
INDEPENDIENTE	BANFIELD (V)	3: 1	COLON	4: 1	RIVER PLATE (V)	0: 1	RACING CLUB	1: 1	ROSARIO	0: 2	GODOY CRUZ (V) 1: 1
LANUS	RACING CLUB (V)	1: 2	NEWELLS	3: 0	SAN MARTIN SJ (V)	2: 2	ATL. TUCUMAN	1: 0	TEMPERLEY (V)	1: 0	DEFENSA J. 2: 1
NEWELLS	ATL. RAFAELA	1: 1	LANUS (V)	0: 3	UN.SANTA FE	1: 1	BOCA JUNIORS (V)	1: 4	RACING CLUB	5: 0	ROSARIO (V) 0: 2
OLIMPO	BELGRANO	2: 0	QUILMES (V)	1: 1	ARSENAL S.	2: 1	GIMNASIA LP (V)	0: 1	SAN LORENZO	0: 2	V. SARSFIELD (V) 1: 2
PATRONATO	GODOY CRUZ (V)	1: 3	BELGRANO	2: 1	QUILMES (V)	2: 2	ARSENAL S.	0: 0	GIMNASIA LP (V)	2: 3	SAN LORENZO 2: 2
QUILMES	OLIMPO	1: 1	CA SARMIENTO (V)	2: 2	PATRONATO	2: 2	BANFIELD (V)	1: 1	COLON	2: 4	RIVER PLATE (V) 1: 5
RACING CLUB	LANUS	2: 1	UN.SANTA FE (V)	6: 3	BOCA JUNIORS	1: 0	INDEPENDIENTE (V)	1: 1	NEWELLS (V)	0: 5	SAN MARTIN SJ 2: 2
RIVER PLATE	BOCA JUNIORS	0: 0	INDEPENDIENTE	1: 0	ROSARIO (V)	3: 3	GODOY CRUZ	1: 2	BELGRANO (V)	2: 3	QUILMES 5: 1
ROSARIO	BANFIELD	2: 2	COLON (V)	3: 0	RIVER PLATE	3: 3	INDEPENDIENTE (V)	2: 0	NEWELLS	2: 0	GODOY CRUZ 1: 0
SAN LORENZO	ARSENAL S.	0: 2	GIMNASIA LP (V)	0: 0	HURACAN (V)	1: 1	V. SARSFIELD	3: 2	OLIMPO (V)	2: 0	CA SARMIENTO 2: 1
SAN MARTIN SJ	TIGRE	1: 0	ATL. RAFAELA (V)	2: 1	LANUS	2: 2	UN.SANTA FE (V)	1: 1	BOCA JUNIORS	0: 1	RACING CLUB (V) 2: 2
TEMPERLEY	ARGENTINOS	0: 0	ALDOSIVI (V)	1: 1	TIGRE	2: 0	ATL. RAFAELA (V)	2: 0	LANUS	0: 1	UN.SANTA FE (V) 0: 3
TIGRE	SAN MARTIN SJ (V)	0: 1	ATL. TUCUMAN	5: 0	TEMPERLEY (V)	0: 2	DEFENSA J.	0: 2	ESTUDIANTES (V)	1: 1	ARGENTINOS (V) 1: 1
UN.SANTA FE	RACING CLUB	3: 6	NEWELLS (V)	1: 1	SAN MARTIN SJ	1: 1	ATL. TUCUMAN (V)	0: 2	TEMPERLEY	3: 0	DEFENSA J. (V) 2: 2
V. SARSFIELD	ARSENAL S. (V)	0: 1	GIMNASIA LP	2: 1	SAN LORENZO (V)	2: 3	ARGENTINOS (V)	3: 0	OLIMPO	2: 1	CA SARMIENTO (V) 0: 1

	SKUPINA 1	CELKOM							DOMA					VONKU					POZN.
1.	ROSARIO	6	4	2	0	13: 5	3.00	14	2	2	0	8: 5	3.25	2	0	0	5: 0	2.50	COPA LIB.
2.	GODOY CRUZ	6	4	1	1	13: 7	3.33	13	2	1	0	8: 3	3.67	2	0	1	5: 4	3.00	COPA LIB.
3.	ARSENAL S.	7	4	1	2	10: 5	2.14	13	3	0	0	6: 1	2.33	1	1	2	4: 4	2.00	
4.	SAN LORENZO	7	3	3	1	10: 8	2.57	12	2	0	1	5: 5	3.33	1	3	0	5: 3	2.00	
5.	INDEPENDIENTE	7	3	2	2	10: 7	2.43	11	2	1	1	6: 4	2.50	1	1	1	4: 3	2.33	
6.	GIMNASIA LP	6	3	1	2	8: 7	2.50	10	2	1	0	4: 2	2.00	1	0	2	4: 5	3.00	
7.	V. SARSFIELD	6	3	0	3	9: 7	2.67	9	2	0	0	4: 2	3.00	1	0	3	5: 5	2.50	
8.	COLON	6	3	0	3	11: 14	4.17	9	2	0	1	5: 4	3.00	1	0	2	6: 10	5.33	
9.	RIVER PLATE	6	2	2	2	12: 9	3.50	8	2	1	1	7: 3	2.50	0	1	1	5: 6	5.50	
10.	BELGRANO	7	2	1	4	7: 10	2.43	7	2	1	0	6: 2	2.67	0	0	4	1: 8	2.25	
11.	OLIMPO	7	2	1	4	6: 10	2.29	7	2	0	1	4: 3	2.33	0	1	3	2: 7	2.25	
12.	PATRONATO	6	1	3	2	9: 11	3.33	6	1	2	0	4: 3	2.33	0	1	2	5: 8	4.33	
13.	BANFIELD	7	1	3	3	9: 12	3.00	6	1	1	2	6: 7	3.25	0	2	1	3: 5	2.67	
14.	QUILMES	6	0	4	2	9: 15	4.00	4	0	2	1	5: 7	4.00	0	2	1	4: 8	4.00	
15.	CA SARMIENTO	6	1	1	4	5: 12	2.83	4	1	1	1	4: 5	3.00	0	0	3	1: 7	2.67	

	SKUPINA 2	CELKOM							DOMA					VONKU					POZN.
1.	LANUS	7	5	1	1	11: 5	2.29	16	3	0	0	6: 1	2.33	2	1	1	5: 4	2.25	COPA LIB.
2.	DEFENSA J.	7	4	1	2	18: 8	3.71	13	2	1	1	10: 5	3.75	2	0	1	8: 3	3.67	COPA LIB.
3.	SAN MARTIN SJ	7	3	3	1	10: 8	2.57	12	2	1	1	5: 4	2.25	1	2	0	5: 4	3.00	
4.	ATL. TUCUMAN	6	4	0	2	8: 7	2.50	12	3	0	0	7: 1	2.67	1	0	2	1: 6	2.33	
5.	RACING CLUB	7	3	2	2	13: 14	3.86	11	2	1	0	5: 3	2.67	1	1	2	8: 11	4.75	
6.	ESTUDIANTES	6	3	1	2	8: 5	2.17	10	1	1	1	5: 3	2.67	2	0	1	3: 2	1.67	
7.	TEMPERLEY	7	2	3	2	5: 5	1.43	9	1	2	1	2: 1	0.75	1	1	1	3: 4	2.33	
8.	BOCA JUNIORS	6	2	2	2	5: 3	1.33	8	1	0	1	4: 2	3.00	1	2	1	1: 1	0.50	
9.	HURACAN	4	2	1	1	4: 2	1.50	7	1	1	1	2: 2	1.33	1	0	0	2: 0	2.00	
10.	ALDOSIVI	5	2	1	2	8: 9	3.40	7	2	1	1	8: 5	3.25	0	0	1	0: 4	4.00	
11.	UN.SANTA FE	6	1	3	2	10: 12	3.67	6	1	1	1	7: 7	4.67	0	2	1	3: 5	2.67	
12.	TIGRE	6	1	2	3	7: 7	2.33	5	1	0	1	5: 2	3.50	0	2	2	2: 5	1.75	
13.	NEWELLS	7	1	2	4	9: 13	3.14	5	1	2	0	7: 2	3.00	0	0	4	2: 11	3.25	
14.	ATL. RAFAELA	7	1	1	5	4: 13	2.43	4	0	0	3	1: 5	2.00	1	1	2	3: 8	2.75	
15.	ARGENTINOS	6	0	2	4	5: 16	3.50	2	0	1	2	2: 9	3.67	0	1	2	3: 7	3.33	

2. ARGENTÍNSKA FUTBALOVÁ LIGA

	TABUĽKA	CELKOM						DOMA				VONKU				POZN.
1.	TALLERES	6	5	1	0	12:4	16	3	0	0	6:2	2	1	0	6:2	POSTUP
2.	SANTAMARINA	6	4	1	1	5:1	13	2	1	0	3:0	2	0	1	2:1	
3.	GIMNASIA J.	7	3	3	1	8:5	12	2	2	0	7:4	1	1	1	1:1	
4.	FERRO	7	3	2	2	8:8	11	2	0	1	5:4	1	2	1	3:4	
5.	DOUGLAS H.	6	3	1	2	9:5	10	3	0	0	7:0	0	1	2	2:5	
6.	G. BROWN	6	3	1	2	10:7	10	2	0	0	4:0	1	1	2	6:7	
7.	CHACARITA	7	3	1	3	5:6	10	2	1	0	4:1	1	0	3	1:5	
8.	LOS ANDES	6	2	3	1	5:4	9	1	2	1	2:2	1	1	0	3:2	
9.	ALL BOYS	7	2	3	2	7:7	9	1	2	1	4:4	1	1	1	3:3	
10.	EST. SAN LUIS	6	3	0	3	6:8	9	2	0	1	3:2	1	0	2	3:6	
11.	N. CHICAGO	6	2	2	2	7:5	8	1	1	1	4:3	1	1	1	3:2	
12.	ALMAGRO	6	2	2	2	8:7	8	2	0	2	6:5	0	2	0	2:2	
13.	BOCA UNIDOS	7	2	2	3	8:9	8	2	1	1	4:2	0	1	2	4:7	
14.	JUVENTUD U.G.	7	2	2	3	7:8	8	1	1	1	5:5	1	1	2	2:3	

15.	ATL. PARANA	7	1	5	1	4:5	8	0	4	0	3:3	1	1	1	1:2	
16.	CRUCERO	7	2	2	3	5:8	8	1	2	0	4:1	1	0	3	1:7	
17.	INSTITUTO	6	2	1	3	5:4	7	1	0	2	2:2	1	1	1	3:2	
18.	BROWN ADR.	7	1	4	2	7:10	7	0	3	0	3:3	1	1	2	4:7	
19.	C. CORDOBA	7	2	1	4	5:10	7	1	0	2	4:6	1	1	2	1:4	
20.	RIVADAVIA	7	1	3	3	6:9	6	1	1	2	2:4	0	2	1	4:5	
21.	JUVENTUD UNIV.	7	0	5	2	5:9	5	0	2	1	2:5	0	3	1	3:4	
22.	VILLA DALMINE	6	0	3	3	2:5	3	0	1	2	0:2	0	2	1	2:3	

1. CHILSKÁ FUTBALOVÁ LIGA

TABUĽKA		CELKOM						DOMA				VONKU				POZN.
1.	COLO COLO	8	6	2	0	13:2	20	4	1	0	9:2	2	1	0	4:0	COPA LIBER.
2.	U. CATOLICA	9	5	2	2	25:19	17	3	2	0	14:9	2	0	2	11:10	PLAY OFF
3.	SANTIAGO W.	9	5	2	2	20:14	17	3	1	0	9:3	2	1	2	11:11	PLAY OFF
4.	PALESTINO	8	4	4	0	14:8	16	3	1	0	9:4	1	3	0	5:4	PLAY OFF
5.	O'HIGGINS	9	4	3	2	15:17	15	2	2	0	9:4	2	1	2	6:13	PLAY OFF
6.	ANTOFAGASTA	9	4	1	4	15:10	13	2	1	1	8:4	2	0	3	7:6	
7.	HUACHIPATO	9	3	4	2	15:14	13	2	2	1	10:7	1	2	1	5:7	
8.	U. CHILE	8	2	5	1	17:8	11	1	2	0	10:3	1	3	1	7:5	
9.	AUDAX	9	2	4	3	9:12	10	1	2	2	3:6	1	2	1	6:6	
10.	U. CONCEPCION	8	3	1	4	11:16	10	3	0	1	9:7	0	1	3	2:9	
11.	COBRESAL	9	2	3	4	7:12	9	1	1	2	4:7	1	2	2	3:5	
12.	LA CALERA	9	2	2	5	9:18	8	1	1	3	7:11	1	1	2	2:7	
13.	IQUIQUE	9	0	7	2	9:12	7	0	4	1	4:5	0	3	1	5:7	
14.	U. ESPANOLA	9	1	4	4	12:17	7	1	2	1	4:4	0	2	3	8:13	
15.	SAN LUIS DE Q	8	1	3	4	8:13	6	1	3	0	6:4	0	0	4	2:9	
16.	SAN MARCOS	8	0	3	5	2:9	3	0	0	4	0:6	0	3	1	2:3	

1. MEXICKÁ FUTBALOVÁ LIGA

TABUĽKA		CELKOM						DOMA				VONKU				POZN.
1.	MONTERREY	10	8	0	2	20:11	24	5	0	0	11:1	3	0	2	9:10	PLAY OFF
2.	LEÓN	10	6	1	3	19:12	19	4	0	2	14:8	2	1	1	5:4	PLAY OFF
3.	PACHUCA	10	5	3	2	20:12	18	3	1	0	11:5	2	2	2	9:7	PLAY OFF
4.	SANTOS LAGUNA	10	5	2	3	14:12	17	3	1	1	8:5	2	1	2	6:7	PLAY OFF
5.	TIGRES	10	4	3	3	17:11	15	3	1	1	10:4	1	2	2	7:7	PLAY OFF
6.	CRUZ AZUL	10	3	6	1	20:15	15	3	2	0	10:4	0	4	1	10:11	PLAY OFF
7.	AMÉRICA	9	4	3	2	18:13	15	2	2	1	10:8	2	1	1	8:5	PLAY OFF
8.	TIJUANA	10	3	6	1	12:11	15	0	4	1	4:6	3	2	0	8:5	PLAY OFF
9.	PUEBLA	10	3	5	2	15:15	14	2	1	1	9:7	1	4	1	6:8	
10.	PUMAS UNAM	10	2	6	2	11:11	12	1	3	1	7:7	1	3	1	4:4	
11.	CHIAPAS	9	3	2	4	12:13	11	2	2	2	8:9	1	0	2	4:4	
12.	TOLUCA	10	2	4	4	13:16	10	2	2	1	6:3	0	2	3	7:13	
13.	MORELIA	9	2	4	3	11:15	10	1	3	1	7:7	1	1	2	4:8	
14.	CHIVAS	9	1	6	2	10:11	9	0	4	1	6:7	1	2	1	4:4	
15.	VERACRUZ	10	1	6	3	13:19	9	1	3	1	7:8	0	3	2	6:11	
16.	QUERETARO	10	2	2	6	10:16	8	2	1	2	8:8	0	1	4	2:8	
17.	ATLAS	10	2	2	6	11:18	8	1	1	2	3:6	1	1	4	8:12	
18.	DORADOS	10	1	1	8	8:23	4	1	0	3	4:8	0	1	5	4:15	

1. BOLÍVIJSKÁ FUTBALOVÁ LIGA

TABUĽKA		CELKOM						DOMA				VONKU				POZN.
1.	J.WILSTERMANN	9	5	3	1	13:9	18	2	2	0	5:3	3	1	1	8:6	COPA LIBER.
2.	PETROLERO Y.	9	4	3	2	14:10	15	4	0	0	10:2	0	3	2	4:8	
3.	THE STRONGEST	10	4	3	3	13:10	15	4	2	0	11:5	0	1	3	2:5	
4.	BOLÍVAR	8	4	2	2	13:9	14	4	0	0	8:1	0	2	2	5:8	
5.	SPORT BOYS W.	8	3	4	1	12:6	13	2	2	0	6:3	1	2	1	6:3	
6.	NAC. POTOSÍ	9	4	1	4	13:14	13	2	1	2	7:6	2	0	2	6:8	
7.	O.PETROLERO	9	2	5	2	10:9	11	0	3	0	3:3	2	2	2	7:6	
8.	UN.SUCRE	8	3	2	3	11:11	11	2	1	1	8:5	1	1	2	3:6	
9.	CICLÓN	9	3	1	5	12:17	10	3	1	1	10:6	0	0	4	2:11	
10.	BLOOMING	9	3	0	6	9:14	9	3	0	1	6:3	0	0	5	3:11	
11.	REAL POTOSÍ	9	3	0	6	14:20	9	2	0	3	8:9	1	0	3	6:11	
12.	SAN JOSÉ O.	9	2	2	5	10:15	8	1	1	3	6:10	1	1	2	4:5	

1. KOLUMBIJSKÁ FUTBALOVÁ LIGA

TABUĽKA		CELKOM						DOMA				VONKU				POZN.
1.	AGUILAS DORADAS	7	5	1	1	12:5	16	2	0	0	4:2	3	1	1	8:3	PLAY OFF
2.	IND. MEDELLIN	9	4	4	1	13:7	16	2	1	1	5:3	2	3	0	8:4	PLAY OFF
3.	JUNIOR B.	7	5	1	1	9:5	16	3	1	0	5:2	2	0	1	4:3	PLAY OFF
4.	NAC. MEDELLIN	6	5	0	1	12:3	15	3	0	0	6:1	2	0	1	6:2	PLAY OFF
5.	CALI	8	4	2	2	16:10	14	4	0	0	12:2	0	2	2	4:8	PLAY OFF
6.	MILLONARIOS	8	4	2	2	11:6	14	3	1	0	8:2	1	1	2	3:4	PLAY OFF
7.	ONCE CALDAS	8	3	3	2	11:8	12	2	2	1	7:5	1	1	1	4:3	PLAY OFF
8.	PASTO	8	2	6	0	10:7	12	2	2	0	6:3	0	4	0	4:4	PLAY OFF
9.	ATL.BUCARAMANGA	8	1	7	0	9:8	10	0	4	0	3:3	1	3	0	6:5	
10.	CORTULUA	8	2	4	2	9:10	10	2	1	1	7:6	0	3	1	2:4	
11.	ATL. HUILA	7	3	1	3	8:10	10	2	1	1	4:4	1	0	2	4:6	
12.	PATRIOTAS	9	2	4	3	8:11	10	2	3	0	7:5	0	1	3	1:6	
13.	SANTA FE	7	2	3	2	6:5	9	0	2	0	1:1	2	1	2	5:4	
14.	LA EQUIDAD	9	1	5	3	8:11	8	1	3	1	6:6	0	2	2	2:5	
15.	JAGUARES	8	2	2	4	5:13	8	1	2	1	3:5	1	0	3	2:8	
16.	FORTALEZA CD	6	2	1	3	6:6	7	1	1	0	3:1	1	0	3	3:5	
17.	CHICÓ	9	1	3	5	4:11	6	1	1	2	2:4	0	2	3	2:7	
18.	TOLIMA	8	2	0	6	10:18	6	2	0	2	5:6	0	0	4	5:12	
19.	AL. PETROLERA	9	1	3	5	8:16	6	0	1	3	3:8	1	2	2	5:8	
20.	ENVIGADO	9	1	2	6	7:12	5	1	1	3	4:6	0	1	3	3:6	

1. KOSTARICKÁ FUTBALOVÁ LIGA

TABUĽKA		CELKOM						DOMA				VONKU				POZN.
1.	HEREDIANO	14	10	2	2	23:9	32	7	0	0	14:2	3	2	2	9:7	PLAY OFF
2.	ALAJUELENSE	13	9	3	1	32:11	30	7	0	0	23:3	2	3	1	9:8	PLAY OFF
3.	DEP.SAPRISSA	13	9	0	4	24:11	27	6	0	1	15:3	3	0	3	9:8	PLAY OFF
4.	BELÉN SIGLO	13	7	3	3	16:7	24	5	1	0	10:1	2	2	3	6:6	PLAY OFF
5.	ZELEDÓN	14	6	2	6	21:18	20	3	2	2	14:8	3	0	4	7:10	
6.	UCR SAN JOSÉ	13	5	4	4	16:16	19	4	2	1	12:5	1	2	3	4:11	
7.	CARTAGINÉS	13	5	3	5	16:15	18	4	2	1	12:9	1	1	4	4:6	
8.	M.LIBERIA	14	4	3	7	13:22	15	2	2	3	8:10	2	1	4	5:12	
9.	CS URUGUAJ	14	3	5	6	12:23	14	2	3	2	8:8	1	2	4	4:15	
10.	GUAPILES	13	3	1	9	15:24	10	1	1	4	3:9	2	0	5	12:15	
11.	LIMON	13	2	2	9	7:24	8	1	1	4	5:9	1	1	5	2:15	
12.	CARMELITA	13	1	4	8	12:27	7	0	2	4	4:12	1	2	4	8:15	

1. HONDURASKÁ FUTBALOVÁ LIGA

TABUĽKA		CELKOM						DOMA				VONKU				POZN.
1.	CD OLIMPIA	9	6	2	1	18:5	20	3	2	0	9:2	3	0	1	9:3	PLAY OFF
2.	MOTAGUA	10	5	2	3	17:10	17	3	2	0	12:4	2	0	3	5:6	PLAY OFF
3.	MARATHÓN	10	5	2	3	14:8	17	4	0	1	10:3	1	2	2	4:5	PLAY OFF
4.	REAL SOCIEDAD	9	4	4	1	17:10	16	3	1	0	7:3	1	3	1	10:7	PLAY OFF
5.	VIDA	10	3	5	2	11:11	14	2	3	0	7:4	1	2	2	4:7	PLAY OFF
6.	REAL ESPAÑA	9	4	2	3	8:8	14	4	0	0	4:0	0	2	3	4:8	PLAY OFF
7.	JUTICALPA	10	4	2	4	11:13	14	4	1	0	9:4	0	1	4	2:9	
8.	CD PLATENSE	10	2	3	5	11:17	9	2	0	3	7:9	0	3	2	4:8	
9.	CD HONDURAS	10	1	3	6	7:14	6	0	3	2	3:6	1	0	4	4:8	
10.	CD VICTORIA	9	0	3	6	5:23	3	0	2	3	3:13	0	1	3	2:10	

1. PERUÁNSKA FUTBALOVÁ LIGA

TABUĽKA		CELKOM						DOMA				VONKU				POZN.
1.	SP.CRISTAL	8	4	4	0	14:7	16	2	3	0	7:3	2	1	0	7:4	PLAY OFF
2.	ALIANZA ATLET.	8	5	0	3	15:9	15	4	0	0	12:2	1	0	3	3:7	
3.	UNIVERSITARIO	7	4	2	1	16:6	14	2	1	0	7:2	2	1	1	9:4	
4.	ALIANZA LIMA	8	4	2	2	15:10	14	2	1	1	9:7	2	1	1	6:3	
5.	HUANCAYO	9	3	4	2	8:7	13	2	3	0	6:3	1	1	2	2:4	
6.	JUAN AURICH	9	3	4	2	15:15	13	2	2	1	8:7	1	2	1	7:8	
7.	DEP. MUNICIPAL	9	3	3	3	12:15	12	1	1	2	4:6	2	2	1	8:9	
8.	R. GARCILASO	6	3	2	1	10:6	11	2	1	0	4:1	1	1	1	6:5	

9.	AYACUCHO	9	3	2	4	8:16	11	3	0	2	6:9	0	2	2	2:7	
10.	DEP. SAN MARTIN	8	3	1	4	7:11	10	2	0	2	4:5	1	1	2	3:6	
11.	MELGAR	8	2	3	3	13:11	9	0	2	2	6:8	2	1	1	7:3	
12.	COMERCIANTES U.	9	2	3	4	10:11	9	2	1	1	7:4	0	2	3	3:7	
13.	U. COMERCIO	9	2	3	4	10:16	9	2	1	1	4:5	0	2	3	6:11	
14.	CAJAMARCA	7	1	3	3	7:11	6	1	1	1	4:5	0	2	2	3:6	
15.	DEF. LA BOCANA	8	1	3	4	13:18	6	1	2	1	9:7	0	1	3	4:11	
16.	CESAR VALLEJO	6	0	3	3	3:7	3	0	2	1	2:3	0	1	2	1:4	

1. PARAGUAYSKÁ FUTBALOVÁ LIGA

TABUĽKA		CELKOM						DOMA				VONKU				POZN.
1.	SOL DE AMER.	9	5	3	1	20:13	18	3	1	1	12:9	2	2	0	8:4	COPA LIBER.
2.	LIBERTAD A.	9	5	1	3	16:11	16	3	1	1	12:8	2	0	2	4:3	
3.	SP. LUQUENO	10	4	4	2	14:12	16	2	0	2	5:5	2	4	0	9:7	
4.	RUBIO NU	8	4	3	1	14:9	15	1	2	1	5:5	3	1	0	9:4	
5.	GEN. DIAZ	9	4	3	2	17:14	15	3	2	0	12:5	1	1	2	5:9	
6.	CERRO PORTENO	10	4	1	5	13:12	13	1	0	3	6:8	3	1	2	7:4	
7.	CAPIATA	10	3	4	3	19:19	13	1	3	2	9:12	2	1	1	10:7	
8.	NACIONAL A.	10	3	3	4	17:19	12	1	3	2	7:10	2	0	2	10:9	
9.	GEN. CABALLERO	9	2	4	3	12:12	10	1	2	1	6:3	1	2	2	6:9	
10.	OLIMPIA A.	8	2	1	5	9:14	7	1	0	2	2:4	1	1	3	7:10	
11.	C.RIVER PLATE	10	1	4	5	5:15	7	0	2	3	2:8	1	2	2	3:7	
12.	GUARANI A.	8	1	3	4	7:13	6	0	1	3	1:7	1	2	1	6:6	

1. EKVÁDORSKÁ FUTBALOVÁ LIGA

TABUĽKA		CELKOM						DOMA				VONKU				POZN.
1.	BARCELONA G.	7	4	1	2	12:6	13	3	0	0	7:2	1	1	2	5:4	PLAY OFF
2.	EMELEC	6	4	1	1	9:3	13	1	1	1	3:3	3	0	0	6:0	
3.	EL NACIONAL	6	4	1	1	6:2	13	3	0	0	5:1	1	1	1	1:1	
4.	DEL VALLE	4	3	0	1	4:3	9	2	0	1	3:3	1	0	0	1:0	
5.	UNIVERSIDAD C.	7	2	3	2	8:8	9	2	1	1	4:3	0	2	1	4:5	
6.	CUENCA	7	2	2	3	10:8	8	1	1	1	3:1	1	1	2	7:7	
7.	DELFIN	6	2	1	3	6:7	7	2	1	0	5:2	0	0	3	1:5	
8.	AUCAS	6	2	1	3	6:8	7	1	1	1	4:3	1	0	2	2:5	
9.	FUERZA AMARILLA	6	2	1	3	4:7	7	2	1	0	3:1	0	0	3	1:6	
10.	MUSHUC	7	1	4	2	6:10	7	1	1	1	3:5	0	3	1	3:5	
11.	LDU QUITO	4	1	1	2	2:4	4	0	1	0	1:1	1	0	2	1:3	
12.	CD RIVER PLATE	6	1	0	5	5:12	3	1	0	3	4:8	0	0	2	1:4	

1. VENEZUELSKÁ FUTBALOVÁ LIGA

TABUĽKA		CELKOM						DOMA				VONKU				POZN.
1.	ZAMORA	10	6	3	1	17:8	21	4	1	0	11:3	2	2	1	6:5	PLAY OFF
2.	ANZOATEGUI	9	6	2	1	13:8	20	3	2	0	6:3	3	0	1	7:5	PLAY OFF
3.	TACHIRA	9	5	2	2	14:7	17	2	1	1	7:4	3	1	1	7:3	PLAY OFF
4.	LA GUAIRA	9	4	3	2	11:9	15	3	1	0	7:3	1	2	2	4:6	PLAY OFF
5.	LARA	8	4	2	2	11:6	14	4	0	0	10:3	0	2	2	1:3	PLAY OFF
6.	TRUJILLANOS	8	4	2	2	11:9	14	3	0	0	5:0	1	2	2	6:9	PLAY OFF
7.	FC CARACAS	7	3	4	0	6:3	13	3	1	0	5:2	0	3	0	1:1	PLAY OFF
8.	CARABOBO	8	3	3	2	12:9	12	3	1	0	7:1	0	2	2	5:8	PLAY OFF
9.	MINEROS	7	3	1	3	17:14	10	2	0	1	12:7	1	1	2	5:7	
10.	ATL.VENEZUELA	9	2	4	3	11:12	10	1	3	1	4:4	1	1	2	7:8	
11.	Z. MARACAIBO	7	3	1	3	8:9	10	2	1	1	4:4	1	0	2	4:5	
12.	PETARE	9	2	4	3	7:12	10	2	2	1	3:2	0	2	2	4:10	
13.	EST. MERIDA	8	3	0	5	9:14	9	2	0	2	5:5	1	0	3	4:9	
14.	URENA FC	8	2	2	4	10:12	8	1	2	1	2:3	1	0	3	8:9	
15.	DEPORTIVO ZULIA	9	2	2	5	9:11	8	2	2	1	7:5	0	0	4	2:6	
16.	ARAGUA	7	1	4	2	10:11	7	1	2	0	6:5	0	2	2	4:6	
17.	PORTUGUESA FC	8	1	4	3	7:9	7	0	2	2	5:7	1	2	1	2:2	
18.	MONAGAS	8	2	1	5	6:11	7	1	1	2	5:5	1	0	3	1:6	
19.	EST.CARACAS	9	0	5	4	9:16	5	0	2	2	6:9	0	3	2	3:7	
20.	GUANARE	9	0	5	4	2:10	5	0	3	2	2:6	0	2	2	0:4	

1. URUGVAJSKÁ FUTBALOVÁ LIGA

TABUĽKA		CELKOM						DOMA				VONKU				POZN.
1.	PLAZA COLONIA	5	4	1	0	8:2	13	2	0	0	3:0	2	1	0	5:2	PLAY OFF
2.	FENIX M.	5	3	2	0	9:3	11	2	1	0	5:1	1	1	0	4:2	
3.	PENAROL M.	5	3	1	1	10:5	10	2	1	0	8:3	1	0	1	2:2	
4.	NACIONAL M.	5	3	1	1	9:4	10	1	1	0	3:2	2	0	1	6:2	
5.	CA CERRO	5	3	1	1	4:2	10	2	0	0	2:0	1	1	1	2:2	
6.	RC MONTEVIDEO	5	2	2	1	9:6	8	1	1	1	4:3	1	1	0	5:3	
7.	SUD AMERICA	5	2	2	1	7:6	8	2	1	0	6:3	0	1	1	1:3	
8.	EL TANQUE S.	5	2	1	2	6:8	7	1	0	1	2:3	1	1	1	4:5	
9.	VILLA TERESA	5	2	1	2	5:7	7	0	1	2	1:5	2	0	0	4:2	
10.	DEFENSOR	5	2	0	3	6:12	6	1	0	1	4:5	1	0	2	2:7	
11.	RP MONTEVIDEO	5	1	2	2	4:7	5	0	1	1	1:4	1	1	1	3:3	
12.	MONTEVIDEO W.	5	1	1	3	8:8	4	0	0	2	2:4	1	1	1	6:4	
13.	JUVENTUD	5	1	1	3	6:7	4	0	0	1	0:1	1	1	2	6:6	
14.	DANUBIO	5	1	1	3	7:10	4	1	1	1	5:6	0	0	2	2:4	
15.	RENTISTAS	5	1	1	3	4:7	4	1	1	2	3:5	0	0	1	1:2	
16.	LIVERPOOL M.	5	0	0	5	2:10	0	0	0	3	2:8	0	0	2	0:2	

1. GUATEMALSKÁ FUTBALOVÁ LIGA

TABUĽKA		CELKOM						DOMA				VONKU				POZN.
1.	MUNICIPAL	13	6	5	2	20:12	23	4	3	0	13:4	2	2	2	7:8	PLAY OFF
2.	SUCHITEPEQUEZ	12	7	2	3	15:10	23	4	1	0	8:1	3	1	3	7:9	PLAY OFF
3.	GUASTATOYA	13	6	1	6	13:15	19	6	0	1	12:2	0	1	5	1:13	PLAY OFF
4.	MICTLÁN	13	5	4	4	12:17	19	4	3	0	10:6	1	1	4	2:11	PLAY OFF
5.	UNIVERSIDAD SC	13	5	3	5	18:10	18	3	2	2	9:4	2	1	3	9:6	PLAY OFF
6.	COMUNICACIONES	12	4	4	4	18:16	16	1	2	3	9:11	3	2	1	9:5	PLAY OFF
7.	MARQUENSE	13	4	4	5	19:20	16	3	2	1	8:6	1	2	4	11:14	
8.	PETAPA	13	3	7	3	20:22	16	3	4	0	14:6	0	3	3	6:16	
9.	MALACATECO	13	4	3	6	16:14	15	4	2	0	13:4	0	1	6	3:10	
10.	COBAN	13	3	6	4	11:18	15	3	3	1	9:8	0	3	3	2:10	
11.	ANTIGUA GFC	13	3	5	5	12:14	14	2	1	3	6:8	1	4	2	6:6	
12.	XELAJU	13	2	6	5	8:14	12	2	2	2	5:6	0	4	3	3:8	

Vážený zákazník, aby bolo vaše stávkovanie ešte pohodlnejšie a príjemnejšie, pripravili sme pre vás nový, prehľadnejší časopis O.k.tip. V aktuálne tlačenej ponuke nájdete všetky potrebné podklady pre výber správnej stávky. Upozorňujeme však, že materiál je spracovaný z dostupných informácií vždy v pondelok kalendárneho týždňa a aktuálne a jediné správne údaje nájdete v dennej ponuke a na nástenkách stávkovej kancelárie . Nový časopis si môžete vybrať ako celok alebo po jednotlivých športoch. Presné informácie vám poskytne obsluha stávkovej kancelárie.

OK Tip 12/2016

HOKEJ • NHL • AHL • BASKETBAL • NBA • HÁDZANÁ VOLEJBAL • TENIS • FORMULA 1 • MOTO GP • LYŽOVANIE

© **TIPSPORT, A.S.** AUTORSKÉ PRÁVA SÚ VYHRADENÉ A VYKONÁVA ICH VYDAVATEĽ. AKÉKOĽVEK ROZMNOŽOVANIE ČASTÍ ALEBO CELKU TEXTOV AKÝMKOĽVEK SPÔSOBOM BEZ PÍSOMNÉHO SÚHLASU VYDAVATEĽA JE ZAKÁZANÉ. ČASOPIS NEPRECHÁDZA JAZYKOVOU ÚPRAVOU. NA ZÁKLADE ÚDAJOV Z ČASOPISU O.K. TIP NIE JE MOŽNÁ REKLAMÁCIA UZAVRETEJ STÁVKY.

VYSVETLIVKY: **LM** – LIGA MAJSTROV; **EL** – EURÓPSKA LIGA; **VP** – VÍŤAZ NÁRODNÉHO POHÁRA; **LP** – VÍŤAZ LIGOVÉHO POHÁRA; **(V)** – ZÁPAS HRANÝ VONKU; **M** – MAJSTER; **VM** – VICEMAJSTER; **L3**, ... **L6** – UMIESTNENIE V LIGE; **P** – PREDKOLO; **K** – KOLO

SLOVENSKÁ TIPSPORT LIGA

PLAY OFF - ŠTVRŤFINÁLE

HRÁ SA NA 4 VÍŤAZNÉ ZÁPASY (2-2-1-1-1)

ČÍSLO UDAL.	DEŇ	2. A 5. ZÁPASY			STAV	PREDBEŽNÉ KURZY / SKUTOČNÉ KURZY 1	10	0	02	2	VÁŠ TIP	VÝSL.
	19.03.	KOŠICE	-	MARTIN	2: 0	1,22	1,06	6,30	3,40	7,50		
	19.03.	NITRA	-	ŽILINA	2: 0	1,37	1,11	4,80	2,60	5,80		
	14. 20.03.	ZVOLEN	-	POPRAD	1: 0	1,55	1,17	4,90	2,26	4,21		
	14. 20.03.	B.BYSTRICA	-	TRENČÍN	1: 0	1,55	1,17	4,90	2,26	4,21		

ČÍSLO UDAL.	DEŇ	3. A 4. ZÁPASY			PREDBEŽNÉ KURZY / SKUTOČNÉ KURZY 1	10	0	02	2	VÁŠ TIP	VÝSLEDOK
	15. 16.03.	MARTIN	-	KOŠICE	4,01	2,16	4,70	1,19	1,60		
	15. 16.03.	ŽILINA	-	NITRA	2,88	1,74	4,40	1,35	1,95		
	17. 18.03.	POPRAD	-	ZVOLEN	2,30	1,48	4,10	1,48	2,30		
	17. 18.03.	TRENČÍN	-	B.BYSTRICA	2,30	1,48	4,10	1,48	2,30		

TIPSPORT EXTRALIGA

PLAY OFF - ŠTVRŤFINÁLE

HRÁ SA NA 4 VÍŤAZNÉ ZÁPASY (2-2-1-1-1)

ČÍSLO UDAL.	DEŇ	1. A 2. ZÁPASY			PREDBEŽNÉ KURZY / SKUTOČNÉ KURZY 1	10	0	02	2	VÁŠ TIP	VÝSLEDOK
	14. 15.03.	H.KRÁLOVÉ	-	M.BOLESLAV	1,90	1,32	4,30	1,86	3,25		
	14. 15.03.	PLZEŇ	-	OLOMOUC	1,75	1,24	4,30	2,03	3,85		
	16. 17.03.	LIBEREC	-	CHOMUTOV	1,55	1,17	5,00	2,40	4,50		
	16. 17.03.	SPARTA PRAHA	-	ZLÍN	1,55	1,17	5,00	2,40	4,50		

ČÍSLO UDAL.	DEŇ	3. A 4. ZÁPASY			PREDBEŽNÉ KURZY / SKUTOČNÉ KURZY 1	10	0	02	2	VÁŠ TIP	VÝSLEDOK
	18. 19.03.	M.BOLESLAV	-	H.KRÁLOVÉ	2,10	1,36	4,10	1,70	2,80		
	18. 19.03.	OLOMOUC	-	PLZEŇ	2,30	1,46	4,00	1,59	2,60		
	20. 21.03.	CHOMUTOV	-	LIBEREC	2,60	1,59	4,00	1,46	2,30		
	20. 21.03.	ZLÍN	-	SPARTA PRAHA	2,60	1,59	4,00	1,46	2,30		

ČÍSLO UDAL.	DEŇ	ZÁPASY SKUPINY O UDRŽANIE			VÝSLEDKY V ROKU 2015-2016 DOMA		VONKU		2014-2015 DOMA		VONKU		PREDBEŽNÉ KURZY 1	10	0	02	2	VÁŠ TIP	VÝSLEDOK
	18.03.	LITVÍNOV	-	K.VARY	1: 4	3: 1	3: 2	3: 4	3: 2	5: 0	4: 2	1: 2	2: 0	1,25	1,07	5,90	3,20	7,00		
	18.03.	PARDUBICE	-	VÍTKOVICE	1: 6	3: 3	5: 4	4: 6	1: 1	4: 2	1: 6	2: 3	0: 2	1,85	1,30	4,30	1,90	3,50		
	20.03.	K.VARY	-	VÍTKOVICE	1: 3	1: 5	4: 6	2: 5	0: 3	3: 4	2: 0	1: 1	2: 3	2,95	1,75	4,20	1,34	2,00		
	20.03.	LITVÍNOV	-	PARDUBICE	1: 2	2: 2	3: 3	1: 2	3: 3	2: 4	6: 2	4: 6	2: 0	2,00	1,34	4,20	1,75	2,95		

	TABUĽKA	CELKOM						DOMA					VONKU					POZN.
1.	VÍTKOVICE	55	18	11	26	148:156	5.33	71	11	5	12	85: 67	5.25	7	6	14	63: 89	5.41	
2.	PARDUBICE	55	17	9	29	122:162	5.00	64	9	5	13	68: 80	5.30	8	4	16	54: 82	4.71	
3.	LITVÍNOV	55	11	16	28	118:145	4.49	60	7	9	10	60: 58	4.19	4	7	18	58: 87	4.76	
4.	K.VARY	55	13	5	37	120:189	5.53	47	7	1	20	62: 98	5.68	6	4	17	58: 91	5.37	

1. ČESKÁ HOKEJOVÁ LIGA

PLAY OFF - SEMIFINÁLE

HRÁ SA NA 4 VÍŤAZNÉ ZÁPASY (2-2-1-1-1)

ČÍSLO UDAL.	DEŇ	1. A 2. ZÁPASY			PREDBEŽNÉ KURZY / SKUTOČNÉ KURZY 1	10	0	02	2	VÁŠ TIP	VÝSLEDOK
	14. 15.03.	JIHLAVA	-	ÚSTÍ N. L.	1,50	1,15	5,00	2,38	4,55		
	14. 15.03.	Č. BUDĚJOVICE	-	SLAVIA PRAHA	1,90	1,33	4,40	1,78	3,00		

ČÍSLO UDAL.	DEŇ	3. A 4. ZÁPASY			PREDBEŽNÉ KURZY / SKUTOČNÉ KURZY 1	10	0	02	2	VÁŠ TIP	VÝSLEDOK
	18. 19.03.	ÚSTÍ N. L.	-	JIHLAVA	2,35	1,50	4,10	1,46	2,25		
	18. 19.03.	SLAVIA PRAHA	-	Č. BUDĚJOVICE	2,10	1,41	4,20	1,58	2,50		

KONTINENTÁLNA HOKEJOVÁ LIGA

PLAY OFF - SEMIFINÁLE KONFERENCIÍ

HRÁ SA NA 4 VÍŤAZNÉ ZÁPASY (2-2-1-1-1)

ČÍSLO UDAL.	DEŇ	5. A PRÍPADNE 7. ZÁPASY			STAV	PREDBEŽNÉ KURZY / SKUTOČNÉ KURZY 1	10	0	02	2	VÁŠ TIP	VÝSL.
	15. 19.03.	CSKA MOSKVA	-	NOVGOROD	3:1	1,45	1,12	4,90	2,67	5,90		
	15. 19.03.	D.MOSKVA	-	PETERBURG	2: 2	2,35	1,45	3,80	1,59	2,75		
	16. 20.03.	OMSK	-	UFA	1: 3	2,05	1,36	4,10	1,74	3,01		
	16. 20.03.	MAGNITOGORSK	-	NOVOSIBIRSK	2: 1	1,85	1,27	4,10	1,90	3,58		

ČÍSLO UDAL.	DEŇ	4. A 6. ZÁPASY			PREDBEŽNÉ KURZY / SKUTOČNÉ KURZY 1	10	0	02	2	VÁŠ TIP	VÝSLEDOK
	14. 18.03.	NOVOSIBIRSK	-	MAGNITOGORSK	2,45	1,50	3,80	1,52	2,55		
	14. 18.03.	UFA	-	OMSK	2,15	1,40	4,10	1,67	2,82		
	17.03.	NOVGOROD	-	CSKA MOSKVA	3,70	1,96	4,20	1,26	1,80		
	17.03.	PETERBURG	-	D.MOSKVA	1,90	1,30	4,20	1,86	3,34		

VHL

PLAY OFF - ŠTVRŤFINÁLE

HRÁ SA NA 4 VÍŤAZNÉ ZÁPASY (2-2-1-1-1)

ČÍSLO UDAL.	DEŇ	2. A 5. ZÁPASY			STAV	PREDBEŽNÉ KURZY / SKUTOČNÉ KURZY 1	10	0	02	2	VÁŠ TIP	VÝSL.
	14.03.	RJAZAN	-	IZEVSK	0: 1	2,00	1,36	4,30	1,65	2,65		
	14.03.	ALMETJEVSK	-	ANGARSK	1: 0	2,15	1,42	4,20	1,55	2,45		
	20.03.	HK TVER	-	BALASICHA	2: 0	1,55	1,16	4,50	2,15	4,10		
	20.03.	NEFTEKAMSK	-	KARAGANDA	1: 1	1,90	1,33	4,30	1,70	2,80		

ČÍSLO UDAL.	DEŇ	3. A 4. ZÁPASY			PREDBEŽNÉ KURZY / SKUTOČNÉ KURZY 1	10	0	02	2	VÁŠ TIP	VÝSLEDOK
	16. 17.03.	BALASICHA	-	HK TVER	2,35	1,50	4,10	1,46	2,25		
	16. 17.03.	KARAGANDA	-	NEFTEKAMSK	2,10	1,41	4,20	1,58	2,50		
	17. 18.03.	IZEVSK	-	RJAZAN	2,00	1,36	4,30	1,65	2,65		
	17. 18.03.	ANGARSK	-	ALMETJEVSK	1,85	1,30	4,30	1,75	2,95		

ŠVÉDSKA HOKEJOVÁ LIGA

PLAY OFF

ČÍSLO UDAL.	DEŇ	ZÁPAS O ŠTVRŤFINÁLE			PREDBEŽNÉ KURZY / SKUTOČNÉ KURZY 1	10	0	02	2	VÁŠ TIP	VÝSLEDOK
868	14.03.	DJURGÅRDEN	-	BRYNÄS	1,87	1,30	4,30	1,80	3,13		

PLAY OFF - ŠTVRŤFINÁLE

HRÁ SA NA 4 VÍŤAZNÉ ZÁPASY (1-1-1-1-1-1-1)

ČÍSLO UDAL.	DEŇ	1. ZÁPASY			PREDBEŽNÉ KURZY / SKUTOČNÉ KURZY 1	10	0	02	2	VÁŠ TIP	VÝSLEDOK
	17.03.	LINKÖPING	-	VÄXJÖ	1,85	1,29	4,30	1,83	3,19		
	17.03.	LULEÅ	-	FÄRJESTAD	2,10	1,40	4,10	1,64	2,73		

ČÍSLO UDAL.	DEŇ	2. ZÁPASY			PREDBEŽNÉ KURZY / SKUTOČNÉ KURZY 1	10	0	02	2	VÁŠ TIP	VÝSLEDOK
	19.03.	VÄXJÖ	-	LINKÖPING	2,15	1,42	4,00	1,67	2,77		
	19.03.	FÄRJESTAD	-	LULEÅ	1,90	1,32	4,20	1,86	3,25		

FÍNSKA HOKEJOVÁ LIGA

PLAY OFF

ČÍSLO UDAL.	DEŇ	ZÁPAS O ŠTVRŤFINÁLE			PREDBEŽNÉ KURZY / SKUTOČNÉ KURZY 1	10	0	02	2	VÁŠ TIP	VÝSLEDOK
	15.03.	KALPA	-	LAHTI	1,90	1,30	4,10	1,78	3,16		

PLAY OFF - ŠTVRŤFINÁLE

HRÁ SA NA 4 VÍŤAZNÉ ZÁPASY (1-1-1-1-1-1-1)

ČÍSLO UDAL.	DEŇ	1. ZÁPASY			PREDBEŽNÉ KURZY / SKUTOČNÉ KURZY 1	10	0	02	2	VÁŠ TIP	VÝSLEDOK
	18.03.	TAPPARA	-	LUKKO R.	2,00	1,33	4,00	1,70	2,95		
	18.03.	JYVÄSKYLÄ	-	SAIPA	2,10	1,35	4,00	1,60	2,77		

ČÍSLO UDAL.	DEŇ	2. ZÁPASY			PREDBEŽNÉ KURZY / SKUTOČNÉ KURZY 1	10	0	02	2	VÁŠ TIP	VÝSLEDOK
	19.03.	LUKKO R.	-	TAPPARA	2,00	1,33	4,00	1,70	2,95		
	19.03.	SAIPA	-	JYVÄSKYLÄ	1,90	1,30	4,10	1,78	3,16		

BIELORUSKÁ HOKEJOVÁ LIGA

PLAY OFF - SEMIFINÁLE

HRÁ SA NA 4 VÍŤAZNÉ ZÁPASY (2-2-1-1-1)

ČÍSLO UDAL.	DEŇ	3. A 4. ZÁPASY			STAV	PREDBEŽNÉ KURZY / SKUTOČNÉ KURZY 1	10	0	02	2	VÁŠ TIP	VÝSL.
	15. 16.03.	GOMEL	-	SOLIGORSK	0: 2	2,30	1,47	4,10	1,47	2,30		
	14. 03.	GRODNO	-	JUNOST MINSK	1: 2	2,75	1,65	4,15	1,37	2,05		

ČÍSLO UDAL.	DEŇ	5. ZÁPASY			PREDBEŽNÉ KURZY / SKUTOČNÉ KURZY 1	10	0	02	2	VÁŠ TIP	VÝSLEDOK
	16.03.	JUNOST MINSK	-	GRODNO	1,47	1,14	4,60	2,30	4,70		
	18.03.	SOLIGORSK	-	GOMEL	1,67	1,22	4,50	1,95	3,40		

NEMECKÁ HOKEJOVÁ LIGA

PLAY OFF - ŠTVRŤFINÁLE

HRÁ SA NA 4 VÍŤAZNÉ ZÁPASY (1-1-1-1-1-1-1)

ČÍSLO UDAL.	DEŇ	1. A 3. ZÁPASY			PREDBEŽNÉ KURZY / SKUTOČNÉ KURZY 1	10	0	02	2	VÁŠ TIP	VÝSLEDOK
	16. 20.03.	WOLFSBURG	-	DÜSSELDORF	2,00	1,36	4,30	1,65	2,65		
	16. 20.03.	ISERLOHN	-	NÜRNBERG	1,95	1,35	4,30	1,67	2,70		
	18.03.	MÜNCHEN	-	STRAUBING	1,65	1,21	4,50	2,00	3,50		
	18.03.	EISBÄREN	-	KÖLN	1,80	1,28	4,40	1,80	3,05		

ČÍSLO UDAL.	DEŇ	2. ZÁPASY			PREDBEŽNÉ KURZY / SKUTOČNÉ KURZY 1	10	0	02	2	VÁŠ TIP	VÝSLEDOK
	18.03.	DÜSSELDORF	-	WOLFSBURG	2,00	1,36	4,30	1,65	2,65		
	18.03.	NÜRNBERG	-	ISERLOHN	2,05	1,40	4,30	1,65	2,55		
	20.03.	STRAUBING	-	MÜNCHEN	2,30	1,48	4,10	1,48	2,30		
	20.03.	KÖLN	-	EISBÄREN	2,20	1,45	4,10	1,52	2,40		

2. NEMECKÁ HOKEJOVÁ LIGA

PLAY OFF - ŠTVRŤFINÁLE

HRÁ SA NA 4 VÍŤAZNÉ ZÁPASY (1-1-1-1-1-1-1)

ČÍSLO UDAL.	DEŇ	3. A 5. ZÁPASY			STAV	PREDBEŽNÉ KURZY / SKUTOČNÉ KURZY 1	10	0	02	2	VÁŠ TIP	VÝSL.
	15. 20.03.	RAVENSBURG	-	NAUHEIM	2: 0	1,70	1,25	4,50	1,90	3,30		
	15. 20.03.	KASSEL	-	FRANKFURT	2: 0	2,00	1,36	4,30	1,65	2,65		
	15. 20.03.	BIETIGHEIM	-	ROSENHEIM	1: 1	1,35	1,10	4,90	2,70	6,00		
	15. 20.03.	BREMERHAVEN	-	DRESDEN	1: 1	1,50	1,13	4,50	2,25	4,50		

ČÍSLO UDAL.	DEŇ	4. ZÁPASY			PREDBEŽNÉ KURZY / SKUTOČNÉ KURZY 1	10	0	02	2	VÁŠ TIP	VÝSLEDOK
	18.03.	NAUHEIM	-	RAVENSBURG	2,25	1,46	4,10	1,50	2,35		
	18.03.	FRANKFURT	-	KASSEL	2,00	1,36	4,30	1,65	2,65		
	18.03.	ROSENHEIM	-	BIETIGHEIM	2,70	1,67	4,30	1,35	1,95		
	18.03.	DRESDEN	-	BREMERHAVEN	2,50	1,58	4,20	1,41	2,10		

ŠVAJČIARSKA HOKEJOVÁ LIGA

PLAY OFF - SEMIFINÁLE

HRÁ SA NA 4 VÍŤAZNÉ ZÁPASY (1-1-1-1-1-1-1)

ČÍSLO UDAL.	DEŇ	1. ZÁPASY			PREDBEŽNÉ KURZY / SKUTOČNÉ KURZY 1	10	0	02	2	VÁŠ TIP	VÝSLEDOK
	18.03.	DAVOS	-	BERN	1,75	1,25	4,40	1,94	3,47		
	18.03.	SERVETTE	-	LUGANO	2,00	1,36	4,30	1,65	2,65		

ČÍSLO UDAL.	DEŇ	ZÁPASY O UDRŽANIE			PREDBEŽNÉ KURZY / SKUTOČNÉ KURZY 1	10	0	02	2	VÁŠ TIP	VÝSLEDOK
899	15.03.	LANGNAU	-	LAUSANNE	2,20	1,45	4,10	1,52	2,40		
881	15.03.	AMBRI	-	BIEL	1,65	1,21	4,50	2,00	3,50		
886	17.03.	LAUSANNE	-	AMBRI	1,90	1,33	4,30	1,70	2,80		
887	17.03.	BIEL	-	LANGNAU	2,00	1,36	4,30	1,65	2,65		

2. ŠVAJČIARSKA HOKEJOVÁ LIGA

PLAY OFF - SEMIFINÁLE

HRÁ SA NA 4 VÍŤAZNÉ ZÁPASY (1-1-1-1-1-1-1)

ČÍSLO UDAL.	DEŇ	6. ZÁPAS			STAV	PREDBEŽNÉ KURZY / SKUTOČNÉ KURZY 1	10	0	02	2	VÁŠ TIP	VÝSL.
	15.03.	AJOIE	-	OLTEN	3: 2	1,90	1,35	4,70	1,78	2,87		

ČÍSLO UDAL.	DEŇ	7. ZÁPAS			PREDBEŽNÉ KURZY / SKUTOČNÉ KURZY 1	10	0	02	2	VÁŠ TIP	VÝSLEDOK
	18.03.	OLTEN	-	AJOIE	2,10	1,41	4,20	1,58	2,50		

RAKÚSKA HOKEJOVÁ LIGA

PLAY OFF - SEMIFINÁLE

HRÁ SA NA 4 VÍŤAZNÉ ZÁPASY (1-1-1-1-1-1-1)

ČÍSLO UDAL.	DEŇ	2. A 4. ZÁPASY			STAV	PREDBEŽNÉ KURZY / SKUTOČNÉ KURZY 1	10	0	02	2	VÁŠ TIP	VÝSL.
	15. 20.03.	VILLACH	-	SALZBURG	1: 0	2,40	1,52	4,10	1,45	2,20		
	15. 20.03.	LINZ	-	ZNOJMO	1: 0	2,05	1,40	4,30	1,60	2,55		

ČÍSLO UDAL.	DEŇ	3. ZÁPASY			PREDBEŽNÉ KURZY / SKUTOČNÉ KURZY 1	10	0	02	2	VÁŠ TIP	VÝSLEDOK
	18.03.	SALZBURG	-	VILLACH	1,55	1,18	5,00	2,26	4,14		
	18.03.	ZNOJMO	-	LINZ	1,90	1,35	4,70	1,78	2,87		

NÓRSKA HOKEJOVÁ LIGA

PLAY OFF - ŠTVRŤFINÁLE

HRÁ SA NA 4 VÍŤAZNÉ ZÁPASY (1-1-1-1-1-1-1)

ČÍSLO UDAL.	DEŇ	3. A 5. ZÁPASY			STAV	PREDBEŽNÉ KURZY / SKUTOČNÉ KURZY 1	10	0	02	2	VÁŠ TIP	VÝSL.
	15. 19.03.	STAVANGER	-	MANGLERUD	2: 0	1,07	1,01	10,00	6,00	13,00		
	15. 19.03.	LÖRENSKOG	-	STJERNEN	1: 1	1,25	1,07	5,90	3,20	7,00		
	15. 19.03.	FRISK A.	-	VALERENGA	1: 1	2,10	1,41	4,20	1,58	2,50		
	15. 19.03.	SARPSBORG	-	STORHAMAR	1: 1	2,10	1,41	4,20	1,58	2,50		

ČÍSLO UDAL.	DEŇ	4. ZÁPASY			PREDBEŽNÉ KURZY / SKUTOČNÉ KURZY 1	10	0	02	2	VÁŠ TIP	VÝSLEDOK
	17.03.	MANGLERUD	-	STAVANGER	7,44	3,40	6,60	1,03	1,23		
	17.03.	STJERNEN	-	LÖRENSKOG	3,41	1,93	4,60	1,23	1,70		
	17.03.	VALERENGA	-	FRISK A.	2,00	1,36	4,30	1,65	2,65		
	17.03.	STORHAMAR	-	SARPSBORG	2,00	1,36	4,30	1,65	2,65		

DÁNSKA HOKEJOVÁ LIGA

PLAY OFF - ŠTVRŤFINÁLE

HRÁ SA NA 4 VÍŤAZNÉ ZÁPASY (1-1-1-1-1-1-1)

ČÍSLO UDAL.	DEŇ	6. ZÁPASY			STAV	PREDBEŽNÉ KURZY / SKUTOČNÉ KURZY 1	10	0	02	2	VÁŠ TIP	VÝSL.
	15.03.	ODENSE	-	HERNING	3: 2	2,05	1,40	4,30	1,60	2,55		
	15.03.	RODOVRE	-	ESBJERG	2: 3	2,30	1,48	4,10	1,48	2,30		

ČÍSLO UDAL.	DEŇ	7. ZÁPASY			PREDBEŽNÉ KURZY / SKUTOČNÉ KURZY 1		10		0		02		2		VÁŠ TIP	VÝSLEDOK
	18.03.	HERNING	-	ÖDENSE	1,95		1,35		4,30		1,67		2,70			
	18.03.	ESBJERG	-	RODOVRE	1,55		1,16		4,50		2,15		4,10			

TALIANSKA HOKEJOVÁ LIGA

PLAY OFF - ŠTVRŤFINÁLE

HRÁ SA NA 4 VÍŤAZNÉ ZÁPASY (1-1-1-1-1-1-1)

ČÍSLO UDAL.	DEŇ	7. ZÁPAS			PREDBEŽNÉ KURZY / SKUTOČNÉ KURZY 1		10		0		02		2		VÁŠ TIP	VÝSLEDOK
	15.03.	ASIAGO	-	VALPELLICE	1,35		1,09		5,50		2,76		5,30			

PLAY OFF - SEMIFINÁLE

HRÁ SA NA 4 VÍŤAZNÉ ZÁPASY (1-1-1-1-1-1-1)

ČÍSLO UDAL.	DEŇ	1. ZÁPAS			PREDBEŽNÉ KURZY / SKUTOČNÉ KURZY 1		10		0		02		2		VÁŠ TIP	VÝSLEDOK
	17.03.	RENON	-	VIPITENO	1,35		1,09		5,50		2,76		5,30			

FRANCÚZSKA HOKEJOVÁ LIGA

PLAY OFF - SEMIFINÁLE

HRÁ SA NA 4 VÍŤAZNÉ ZÁPASY (2-2-1-1-1)

ČÍSLO UDAL.	DEŇ	5. A 7. ZÁPASY			STAV	PREDBEŽNÉ KURZY / SKUTOČNÉ KURZY 1		10		0		02		2		VÁŠ TIP	VÝSL.
	15. 20.03.	GAP	-	ROUEN	2: 2	2,25		1,46		4,10		1,50		2,35			
	15. 20.03.	EPINAL	-	ANGERS	2: 2	2,00		1,36		4,30		1,65		2,65			

ČÍSLO UDAL.	DEŇ	6. ZÁPASY			PREDBEŽNÉ KURZY / SKUTOČNÉ KURZY 1		10		0		02		2		VÁŠ TIP	VÝSLEDOK
	18.03.	ROUEN	-	GAP	1,75		1,27		4,50		1,85		3,10			
	18.03.	ANGERS	-	EPINAL	2,00		1,36		4,30		1,65		2,65			

NHL

ČÍSLO UDAL.	DEŇ	ZÁPASY			VÝSLEDKY V ROKU 2015-2016 DOMA			VONKU			2014-2015 DOMA			VONKU			PREDBEŽNÉ KURZY 1	10	0	02	2	VÁŠ TIP	VÝSLEDOK
	14.03.	NY ISLANDERS	-	FLORIDA	1: 5			2: 2			2: 4			3: 3	3: 3		2,10	1,34	3,80	1,65	2,90		
908	15.03.	CHICAGO	-	LOS ANGELES	4: 2			2: 2			4: 1			4: 1	3: 4		2,15	1,35	3,80	1,60	2,80		
909	15.03.	EDMONTON	-	NASHVILLE		1: 4		0: 2			1: 4			2: 3	0: 0		2,80	1,60	3,80	1,35	2,15		
910	15.03.	CALGARY	-	ST.LOUIS	3: 4			2: 3			0: 4			1: 4	1: 4		2,75	1,58	3,80	1,38	2,20		
911	15.03.	ANAHEIM	-	NEW JERSEY				2: 1			5: 1			2: 1			1,90	1,26	3,90	1,75	3,45		
912	15.03.	VANCOUVER	-	WINNIPEG				1: 4			2: 2	5: 2		4: 5			2,10	1,34	3,80	1,65	2,90		
913	15.03.	WASHINGTON	-	CAROLINA	4: 1			2: 1	2: 4		3: 3	4: 2		2: 1	0: 3		1,75	1,21	3,90	1,90	3,80		
914	15.03.	PITTSBURGH	-	NY ISLANDERS	5: 2			1: 2			3: 1	4: 4	1: 3	1: 4	3: 6		2,20	1,38	3,80	1,58	2,75		
915	16.03.	PHILADELPHIA	-	DETROIT							4: 2	7: 2		2: 5			2,30	1,41	3,80	1,53	2,60		
916	16.03.	OTTAWA	-	MINNESOTA							3: 0			2: 2			2,40	1,45	3,70	1,49	2,50		
917	16.03.	TORONTO	-	TAMPA BAY	4: 4	1: 2		0: 1			5: 2	3: 1		2: 3	2: 4		3,15	1,69	3,80	1,29	2,00		
918	16.03.	MONTREAL	-	FLORIDA				1: 3			2: 2	2: 2		1: 1	3: 2	4: 1	2,45	1,46	3,80	1,46	2,45		
919	16.03.	DALLAS	-	LOS ANGELES					2: 3		1: 3	5: 4		2: 0			2,20	1,38	3,80	1,58	2,75		
920	16.03.	SAN JOSE	-	BOSTON				5: 4			7: 4			3: 5			2,25	1,40	3,80	1,55	2,70		
921	16.03.	BUFFALO	-	MONTREAL	2: 7	6: 4		4: 2	2: 3		1: 1	2: 1		3: 3	3: 2		2,50	1,49	3,70	1,45	2,40		
922	17.03.	CHICAGO	-	PHILADELPHIA				0: 3			4: 0			1: 4			1,80	1,22	3,90	1,88	3,70		
923	17.03.	EDMONTON	-	ST.LOUIS	2: 4			1: 3			1: 2			3: 3	2: 4		2,90	1,65	3,80	1,34	2,10		
924	17.03.	VANCOUVER	-	COLORADO	5: 1			3: 1			1: 4			3: 7	5: 2		2,25	1,40	3,80	1,55	2,70		
925	17.03.	CALGARY	-	WINNIPEG	4: 1			1: 3			5: 2			4: 1	1: 5		2,20	1,38	3,80	1,58	2,75		
926	17.03.	ANAHEIM	-	NY RANGERS				2: 2			1: 4			2: 7			2,30	1,41	3,80	1,53	2,60		
927	17.03.	COLUMBUS	-	DETROIT	5: 3			1: 1			0: 5			0: 0	3: 1		2,50	1,49	3,70	1,45	2,40		
928	17.03.	PITTSBURGH	-	CAROLINA							2: 4	2: 1		3: 2	2: 5		1,95	1,27	3,90	1,70	3,25		
929	17.03.	NEW JERSEY	-	MINNESOTA				2: 1			3: 1			2: 6			2,35	1,42	3,80	1,51	2,55		
930	18.03.	TORONTO	-	FLORIDA				1: 5			2: 3	1: 4		4: 6	3: 2		2,50	1,49	3,70	1,45	2,40		
931	18.03.	NASHVILLE	-	NY ISLANDERS				3: 4			3: 4			2: 5			2,25	1,45	3,80	1,55	2,70		
932	18.03.	DALLAS	-	TAMPA BAY				5: 3			3: 5			4: 5			2,20	1,38	3,80	1,58	2,75		
933	18.03.	ARIZONA	-	SAN JOSE		1: 3		1: 4			2: 3	2: 4	5: 3	3: 3	1: 3		2,90	1,65	3,80	1,34	2,10		
934	18.03.	LOS ANGELES	-	NY RANGERS				4: 4			3: 4			4: 2			2,15	1,35	3,80	1,60	2,80		
935	18.03.	WASHINGTON	-	NASHVILLE				5: 3			3: 4			3: 4			1,95	1,27	3,90	1,27	3,25		
936	18.03.	BUFFALO	-	OTTAWA	1: 3			3: 2	1: 1		4: 4	1: 2		2: 5	2: 3		2,45	1,46	3,80	1,46	2,45		
937	19.03.	WINNIPEG	-	CHICAGO	3: 1			1: 3	0: 2		1: 1	3: 4		1: 0	5: 1	4: 2	2,90	1,65	3,80	1,34	2,10		
938	19.03.	EDMONTON	-	VANCOUVER				1: 1	1: 1		0: 2	2: 3	4: 5	4: 4	5: 5		2,40	1,45	3,70	1,49	2,50		
939	19.03.	CALGARY	-	COLORADO				3: 6	4: 0		3: 3	3: 2		2: 3			2,25	1,40	3,80	1,55	2,70		
940	19.03.	ANAHEIM	-	BOSTON				6: 2			3: 2			2: 2			2,20	1,38	3,80	1,58	2,75		
941	19.03.	PHILADELPHIA	-	PITTSBURGH					3: 4		2: 2	4: 1		5: 3	4: 1		2,45	1,46	3,80	1,46	2,45		
942	19.03.	MINNESOTA	-	CAROLINA				2: 2			6: 3			3: 1			2,00	1,29	3,80	1,69	3,15		
943	19.03.	SAN JOSE	-	NY RANGERS				0: 4	0: 4		1: 3			0: 4			2,35	1,42	3,80	1,51	2,55		
944	19.03.	COLUMBUS	-	NEW JERSEY	6: 1			3: 1	2: 1		0: 2	2: 2		2: 3	3: 2		2,25	1,45	3,80	1,55	2,70		
945	19.03.	FLORIDA	-	DETROIT	6: 3			1: 1	0: 3		4: 5	3: 1		4: 3	2: 2		2,15	1,35	3,80	1,60	2,80		
946	19.03.	TORONTO	-	BUFFALO	3: 3			1: 1			4: 0	3: 3		2: 6	3: 4		2,40	1,45	3,70	1,49	2,50		
947	19.03.	OTTAWA	-	MONTREAL	1: 3			1: 1	1: 3		4: 1	4: 2		1: 4	5: 2		2,15	1,35	3,80	1,60	2,80		
948	20.03.	DALLAS	-	NY ISLANDERS				5: 6			2: 2			5: 7			2,05	1,32	3,80	1,67	2,95		
949	20.03.	ARIZONA	-	TAMPA BAY				1: 2			2: 4			3: 7			2,95	1,67	3,80	1,32	2,05		
900	20.03.	VANCOUVER	-	ST.LOUIS	3: 4						5: 5			4: 1	4: 1		2,80	1,60	3,80	1,35	2,15		
901	20.03.	LOS ANGELES	-	BOSTON				9: 2			2: 0			1: 3			2,10	1,34	3,80	1,65	2,90		
902	20.03.	WINNIPEG	-	ANAHEIM				1: 4			3: 3	1: 4		4: 4			2,75	1,58	3,80	1,38	2,20		
903	20.03.	NEW JERSEY	-	COLUMBUS	1: 3	1: 2		1: 6			3: 2	2: 3		2: 0	2: 2		2,10	1,34	3,80	1,65	2,90		
904	20.03.	PITTSBURGH	-	WASHINGTON	1: 4				3: 1		0: 3	1: 3		0: 4	4: 3		2,45	1,46	3,80	1,46	2,45		
905	20.03.	MONTREAL	-	CALGARY				6: 2			2: 6			1: 1			2,15	1,35	3,80	1,60	2,80		
906	21.03.	CHICAGO	-	MINNESOTA	1: 2			4: 5	1: 6		5: 3	4: 1	1: 2	4: 2	0: 3		1,95	1,27	3,90	1,27	3,25		
907	21.03.	EDMONTON	-	COLORADO	2: 3			1: 5			4: 3			1: 1	4: 1		2,40	1,45	3,70	1,49	2,50		
908	21.03.	SAN JOSE	-	ARIZONA	4: 1				3: 1		3: 3	3: 1		3: 2	4: 2	3: 5	1,70	1,20	4,00	1,95	4,10		

VÝSLEDKY POSLEDNÝCH ZÁPASOV (OZNAČENIE PÍSMENOM (V) ZNAMENÁ ZÁPAS HRANÝ VONKU)

ANAHEIM	ST.LOUIS (V)	2: 5	COLORADO (V)	0: 3	WASHINGTON	1: 2P	LOS ANGELES (V)	3: 2	ARIZONA (V)	5: 1	MONTREAL	3: 2P
ARIZONA	EDMONTON (V)	4: 0	CALGARY (V)	4: 1	VANCOUVER (V)	2: 3P	COLORADO (V)	1: 3	FLORIDA	5: 1	ANAHEIM	1: 5
BOSTON	NY ISLANDERS	3: 1	CAROLINA	2: 3P	TAMPA BAY (V)	1: 0P	FLORIDA (V)	5: 4P	WASHINGTON	1: 2P	CHICAGO	4: 2
BUFFALO	CAROLINA	3: 2P	MONTREAL (V)	2: 3	NY RANGERS	2: 4	TORONTO (V)	4: 3P	MINNESOTA	2: 3P	CALGARY	6: 3
CALGARY	ARIZONA	1: 4	NASHVILLE	3: 2P	SAN JOSE	1: 2P	PITTSBURGH (V)	4: 2	BUFFALO (V)	3: 6	BOSTON (V)	1: 2
CAROLINA	BUFFALO (V)	2: 3P	BOSTON (V)	3: 2P	OTTAWA	4: 3P	TAMPA BAY (V)	3: 4P	NEW JERSEY (V)	3: 1	ST.LOUIS	2: 5
CHICAGO	DALLAS (V)	2: 5	ST.LOUIS (V)	2: 3P	DETROIT	4: 1	BOSTON (V)	2: 4	DETROIT (V)	5: 2	WASHINGTON	3: 2
COLORADO	WINNIPEG (V)	2: 3	ANAHEIM	3: 0	ARIZONA	3: 1	NASHVILLE	2: 5	FLORIDA	3: 2	MINNESOTA (V)	3: 6
COLUMBUS	PITTSBURGH	2: 3	DETROIT	5: 3	PHILADELPHIA (V)	0: 6	EDMONTON	6: 3	NY RANGERS (V)	1: 2	FLORIDA	4: 3P
DALLAS	ST.LOUIS	4: 5P	CHICAGO	5: 2	MONTREAL (V)	3: 4P	OTTAWA (V)	2: 1	NEW JERSEY	4: 2	NASHVILLE (V)	3: 5
DETROIT	NY RANGERS	3: 2P	WINNIPEG	3: 2	COLUMBUS (V)	3: 5	CHICAGO (V)	1: 4	CHICAGO	2: 5	DALLAS (V)	3: 2P
EDMONTON	ARIZONA	0: 4	MINNESOTA (V)	2: 1	SAN JOSE	0: 3	WINNIPEG (V)	2: 1	COLUMBUS (V)	3: 6	PHILADELPHIA (V)	4: 0
FLORIDA	PHILADELPHIA	5: 4P	OTTAWA	6: 2	BOSTON	4: 5P	ARIZONA (V)	1: 5	COLORADO (V)	2: 3	WINNIPEG (V)	3: 2
LOS ANGELES	NEW JERSEY	1: 2P	WASHINGTON	4: 3P	VANCOUVER	5: 1	ANAHEIM	2: 3	MONTREAL	3: 2	ANAHEIM (V)	2: 4
MINNESOTA	MONTREAL (V)	4: 1	EDMONTON	1: 2	ST.LOUIS	2: 4	BUFFALO (V)	3: 2P	TORONTO (V)	2: 1	COLORADO	6: 3
MONTREAL	MINNESOTA	1: 4	BUFFALO	3: 2	DALLAS	4: 3P	WINNIPEG (V)	2: 4	LOS ANGELES (V)	2: 3	ANAHEIM (V)	2: 3P
NY ISLANDERS	BOSTON (V)	1: 3	TORONTO (V)	3: 4P	PITTSBURGH	2: 1	NY RANGERS (V)	6: 4	WINNIPEG (V)	4: 3P	VANCOUVER (V)	3: 2
NY RANGERS	DETROIT (V)	2: 3P	BUFFALO (V)	4: 2	NY ISLANDERS	4: 6	WASHINGTON (V)	3: 2P	PITTSBURGH (V)	1: 4	COLUMBUS	2: 1
NASHVILLE	VANCOUVER (V)	2: 4	CALGARY (V)	2: 3P	WINNIPEG (V)	4: 2	COLORADO (V)	5: 2	NEW JERSEY	4: 5P	DALLAS	5: 3
NEW JERSEY	LOS ANGELES (V)	2: 1P	SAN JOSE (V)	3: 0	PITTSBURGH	1: 6	DALLAS (V)	2: 4	NASHVILLE (V)	5: 4P	CAROLINA	1: 3
OTTAWA	TORONTO	4: 0	FLORIDA (V)	2: 6	CAROLINA (V)	3: 4P	DALLAS	1: 2	TORONTO (V)	3: 2	TAMPA BAY	1: 4
PHILADELPHIA	FLORIDA (V)	4: 5P	TAMPA BAY (V)	3: 1	TAMPA BAY	4: 2	COLUMBUS	6: 0	EDMONTON	0: 4	CALGARY	5: 3
PITTSBURGH	COLUMBUS (V)	3: 2	NY ISLANDERS (V)	1: 2	NEW JERSEY (V)	6: 1	CALGARY	2: 4	NY RANGERS	4: 1	WASHINGTON (V)	2: 3
SAN JOSE	WASHINGTON	5: 2	NEW JERSEY	0: 3	EDMONTON (V)	3: 0	CALGARY (V)	2: 1P	VANCOUVER	2: 4	VANCOUVER (V)	3: 2
ST.LOUIS	DALLAS (V)	5: 4P	ANAHEIM	5: 2	CHICAGO	3: 2P	MINNESOTA (V)	4: 2	OTTAWA (V)	4: 3P	CAROLINA (V)	5: 2
TAMPA BAY	PHILADELPHIA	1: 3	BOSTON	0: 1P	PHILADELPHIA (V)	2: 4	CAROLINA	4: 3P	OTTAWA (V)	4: 1	TORONTO (V)	2: 1
TORONTO	OTTAWA (V)	0: 4	NY ISLANDERS	4: 3P	BUFFALO	3: 4P	OTTAWA	2: 3	MINNESOTA	1: 2	WASHINGTON (V)	2: 3
VANCOUVER	NASHVILLE	4: 2	ARIZONA	3: 2P	LOS ANGELES (V)	1: 5	SAN JOSE (V)	4: 2	SAN JOSE	2: 3	NY ISLANDERS	2: 3
WASHINGTON	SAN JOSE (V)	2: 5	LOS ANGELES (V)	3: 4P	ANAHEIM (V)	2: 1P	BOSTON (V)	2: 1P	NY RANGERS	2: 3P	TORONTO	3: 2
WINNIPEG	COLORADO	3: 2	DETROIT (V)	2: 3	NASHVILLE	2: 4	EDMONTON	1: 2	MONTREAL	4: 2	NY ISLANDERS	3: 4P

VÝCHODNÁ KONFERENCIA

	METROPOLITNÁ DIVÍZIA	CELKOM							DOMA					VONKU					POZN.
1.	WASHINGTON	68	40	9	5	14	219:160	103	24	2	2	6	113:76	16	7	3	8	106:84	
2.	NY RANGERS	68	32	7	7	22	194:176	85	20	3	3	7	106:77	12	4	4	15	88:99	
3.	NY ISLANDERS	66	29	8	8	21	190:166	82	18	2	4	8	104:76	11	6	4	13	86:90	

4.	PITTSBURGH	67	29	6	8	24	183:170	78	17	3	4	10	106:88	12	3	4	14	77:82	
5.	PHILADELPHIA	67	21	11	12	23	174:180	76	14	4	7	9	88:82	7	7	5	14	86:98	
6.	CAROLINA	69	22	9	12	26	170:186	74	14	3	6	12	92:93	8	6	6	14	78:93	
7.	NEW JERSEY	69	22	11	7	29	153:171	73	10	5	4	15	73:86	12	6	3	14	80:85	
8.	COLUMBUS	68	22	6	8	32	180:211	64	10	5	6	13	101:105	12	1	2	19	79:106	
	ATLANTICKÁ DIVÍZIA	CELKOM							DOMA					VONKU					POZN.
1.	BOSTON	70	30	9	8	23	213:188	86	13	3	5	16	103:115	17	6	3	7	110:73	
2.	FLORIDA	68	30	8	9	21	192:167	85	17	5	5	9	109:86	13	3	4	12	83:81	
3.	TAMPA BAY	68	29	10	5	24	186:163	83	14	7	3	11	99:84	15	3	2	13	87:79	
4.	DETROIT	68	23	11	11	23	173:181	79	13	5	6	11	94:88	10	6	5	12	79:83	
5.	OTTAWA	70	21	11	8	30	202:218	72	11	7	5	12	100:93	10	4	3	18	102:125	
6.	MONTREAL	69	25	7	6	31	187:194	70	15	4	3	12	87:78	10	3	3	19	100:116	
7.	BUFFALO	70	23	5	9	33	167:190	65	10	3	5	18	84:101	13	2	4	15	83:89	
8.	TORONTO	67	15	7	11	34	159:201	55	7	3	9	13	84:93	8	4	2	21	75:108	

ZÁPADNÁ KONFERENCIA

	CENTRÁLNA DIVÍZIA	CELKOM							DOMA					VONKU					POZN.
1.	DALLAS	70	33	8	9	20	227:203	91	18	4	2	10	113:92	15	4	7	10	114:111	
2.	ST.LOUIS	70	29	12	9	20	183:172	91	13	8	4	11	90:83	16	4	5	9	93:89	
3.	CHICAGO	69	31	10	6	22	195:168	88	21	3	2	8	101:59	10	7	4	14	94:109	
4.	NASHVILLE	69	30	4	13	22	189:177	81	16	1	6	10	99:79	14	3	7	12	90:98	
5.	MINNESOTA	69	30	2	10	27	182:172	74	17	0	4	13	94:81	13	2	6	14	88:91	
6.	COLORADO	70	30	5	4	31	188:198	74	13	4	4	15	100:104	17	1	0	16	88:94	
7.	WINNIPEG	68	24	4	5	35	176:203	61	13	2	2	17	94:102	11	2	3	18	82:101	
	PACIFICKÁ DIVÍZIA	CELKOM							DOMA					VONKU					POZN.
1.	LOS ANGELES	67	28	12	5	22	180:154	85	16	5	2	11	84:77	12	7	3	11	96:77	
2.	ANAHEIM	67	32	5	9	21	167:159	83	17	4	5	8	89:74	15	1	4	13	78:85	
3.	SAN JOSE	68	30	8	6	24	203:179	82	11	2	3	15	89:88	19	6	3	9	114:91	
4.	ARIZONA	69	24	6	7	32	185:211	67	14	3	4	13	105:101	10	3	3	19	80:110	
5.	VANCOUVER	67	19	8	12	28	164:192	66	9	4	5	16	83:95	10	4	7	12	81:97	
6.	CALGARY	68	17	11	5	35	182:213	61	11	7	2	15	103:104	6	4	3	20	79:109	
7.	EDMONTON	71	16	11	7	37	169:209	61	10	6	2	16	90:95	6	5	5	21	79:114	

AHL

VÝCHODNÁ KONFERENCIA

	ATLANTICKÁ DIVÍZIA	CELKOM							DOMA					VONKU					POZN.
1.	HERSHEY	61	27	7	10	17	210:180	78	15	5	6	6	118:94	12	2	4	11	92:86	
2.	WILKES B.	61	28	8	5	20	190:156	77	15	2	3	9	94:71	13	6	2	11	96:85	
3.	PROVIDENCE	60	25	5	12	18	185:165	72	16	5	7	5	119:87	9	0	5	13	66:78	
4.	BRIDGEPORT	61	24	8	6	23	169:174	70	14	4	2	11	84:77	10	4	4	12	85:97	
5.	PORTLAND	59	25	6	5	23	161:162	67	15	2	1	12	85:87	10	4	4	11	76:75	
6.	HARTFORD	60	20	11	2	27	153:163	64	11	4	1	15	83:85	9	7	1	12	70:78	
7.	LEHIGH V.	62	20	7	6	29	176:184	60	7	4	3	17	83:92	13	3	3	12	93:92	
8.	SPRINGFIELD	59	16	6	7	30	155:200	51	9	5	2	15	95:106	7	1	5	15	60:94	
	SEVERNÁ DIVÍZIA	CELKOM							DOMA					VONKU					POZN.
1.	TORONTO M.	62	33	11	5	13	244:159	93	16	4	2	7	119:81	17	7	3	6	125:78	
2.	ALBANY	59	27	9	8	15	167:136	80	17	4	3	5	93:53	10	5	5	10	74:83	
3.	UTICA	59	25	5	8	21	177:166	68	13	1	6	7	77:57	12	4	2	14	100:109	
4.	ST.JOHNS	62	21	6	11	24	173:192	65	12	3	7	9	98:97	9	3	4	15	75:95	
5.	ROCHESTER	59	21	9	3	26	162:186	63	9	8	2	9	80:73	12	1	1	17	82:113	
6.	SYRACUSE	61	22	3	12	24	167:195	62	12	1	3	13	82:90	10	2	9	11	85:105	
7.	BINGHAMTON	60	19	4	5	32	165:198	51	12	2	3	13	83:87	7	2	2	19	82:111	

ZÁPADNÁ KONFERENCIA

	CENTRÁLNA DIVÍZIA	CELKOM							DOMA					VONKU					POZN.
1.	GRAND RAP.	60	30	8	2	20	194:145	78	18	6	1	9	113:78	12	2	1	11	81:67	
2.	ROCKFORD	59	29	4	11	15	176:159	77	16	3	4	8	88:78	13	1	7	7	88:81	
3.	MILWAUKEE	61	26	11	3	21	173:158	77	17	5	0	10	98:83	9	6	3	11	75:75	
4.	LAKE ERIE	61	26	6	10	19	159:154	74	15	5	5	5	90:68	11	1	5	14	69:86	
5.	CHARLOTTE	60	22	8	6	24	171:183	66	10	4	3	14	83:92	12	4	3	10	88:91	
6.	CHICAGO W.	61	16	10	8	27	158:185	60	13	4	2	10	84:73	3	6	6	17	74:112	
7.	IOWA	62	12	9	7	34	138:182	49	6	3	5	16	72:92	6	6	2	18	66:90	
8.	MANITOBA	62	16	2	9	35	141:210	45	9	2	5	14	78:91	7	0	4	21	63:119	
	PACIFICKÁ DIVÍZIA	CELKOM							DOMA					VONKU					POZN.
1.	TEXAS	64	30	5	8	21	235:202	78	14	3	4	8	116:90	16	2	4	13	119:112	
2.	ONTARIO R.	53	27	7	5	14	145:105	73	15	4	4	6	78:51	12	3	1	8	67:54	
3.	SAN DIEGO	55	21	10	4	20	159:161	66	11	5	3	8	91:77	10	5	1	12	68:84	
4.	S.JOSE BARR.	55	20	6	9	20	159:154	61	11	3	2	11	88:81	9	3	7	9	71:73	
5.	BAKERSFIELD	55	25	1	7	22	171:173	59	14	1	3	10	89:77	11	0	4	12	82:96	
6.	SAN ANTONIO	62	18	6	8	30	170:199	56	7	1	3	18	79:95	11	5	5	12	91:104	
7.	STOCKTON	53	17	8	4	24	152:169	54	11	7	1	8	86:66	6	1	3	16	66:103	

BASKETBAL - EUROLIGA, MUŽI

ČÍSLO UDAL.	DEŇ	TOP 16 - 11. ZÁPAS			PREDBEŽNÉ KURZY / SKUTOČNÉ KURZY 1	10	0	02	2	VÁŠ TIP	VÝSLEDOK
	17.03.	FENERBAHCE U.	-	DARUSSAFAKA	1,15	1,10	19,00	4,20	5,00		
	17.03.	PANATHINAIKOS	-	KRASNODAR	1,65	1,50	15,50	2,00	2,25		
	18.03.	A.EFES	-	CED.ZAGREB	1,10	1,05	19,00	5,00	7,00		
	18.03.	MALAGA	-	CZ BEOGRAD	1,60	1,45	16,00	2,05	2,40		
	17.03.	CSKA MOSKVA	-	LABORAL	1,12	1,06	19,00	4,50	6,20		
	17.03.	BARCELONA	-	REAL MADRID	1,65	1,50	15,50	2,00	2,25		
	18.03.	BAMBERG	-	CHIMKI M.	2,15	1,90	15,50	1,55	1,70		
	18.03.	OLYMPIAKOS	-	Ž.KAUNAS	1,10	1,05	19,00	5,00	7,00		

	SKUPINA E	CELKOM					DOMA			VONKU			POZN.
1.	FENERBAHCE U.	10	9	1	802:717	18	5	0	405:351	4	1	397:366	PLAY OFF
2.	KRASNODAR	10	7	3	767:685	14	4	1	375:320	3	2	392:365	PLAY OFF
3.	CZ BEOGRAD	10	6	4	775:739	12	5	1	486:450	1	3	289:289	PLAY OFF
4.	PANATHINAIKOS	10	6	4	735:713	12	4	1	372:368	2	3	363:345	PLAY OFF
5.	A.EFES	10	4	6	777:787	8	2	2	303:308	2	4	474:479	
6.	DARUSSAFAKA	10	3	7	740:773	6	2	3	387:378	1	4	353:395	
7.	MALAGA	10	3	7	701:763	6	2	3	357:372	1	4	344:391	
8.	CED.ZAGREB	10	2	8	730:850	4	1	4	374:421	1	4	356:429	
	SKUPINA F	CELKOM					DOMA			VONKU			POZN.
1.	LABORAL	10	7	3	799:737	14	4	1	416:365	3	2	383:372	PLAY OFF
2.	CSKA MOSKVA	10	7	3	927:834	14	5	0	479:416	2	3	448:418	PLAY OFF
3.	REAL MADRID	10	6	4	853:835	12	3	3	499:497	3	1	354:338	PLAY OFF
4.	BARCELONA	10	5	5	801:803	10	4	1	439:401	1	4	362:402	PLAY OFF
5.	CHIMKI M.	10	5	5	841:834	10	5	1	513:452	0	4	328:382	
6.	BAMBERG	10	4	6	752:782	8	3	1	328:294	1	5	424:488	
7.	OLYMPIAKOS	10	4	6	748:765	8	3	1	317:284	1	5	431:481	
8.	Ž.KAUNAS	10	2	8	732:863	4	2	3	352:401	0	5	380:462	

BASKETBAL - EUROLIGA, ŽENY

ČÍSLO UDAL.	DEŇ	ŠTVRŤFINÁLE - 3. ZÁPAS			STAV	PREDBEŽNÉ KURZY / SKUTOČNÉ KURZY 1	10	0	02	2	VÁŠ TIP	VÝSL.
2146	16.03.	JEKATERINBURG	-	GALATASARAY	1:1	1,09	1,04	19,50	5,20	7,30		

BASKETBAL - SLOVENSKÁ LIGA

	TABUĽKA	CELKOM					DOMA			VONKU			POZN.
1.	PRIEVIDZA	32	26	6	2831:2217	58	16	0	1457:1049	10	6	1374:1168	PLAY OFF
2.	INTER BR.	32	25	7	2960:2413	57	14	3	1671:1332	11	4	1289:1081	PLAY OFF
3.	KOMÁRNO	32	23	9	2760:2379	55	15	1	1370:1066	8	8	1390:1313	PLAY OFF
4.	LEVICE	32	23	9	2594:2366	55	14	2	1328:1097	9	7	1266:1269	PLAY OFF
5.	KB KOŠICE	32	21	11	2661:2263	53	13	3	1369:1078	8	8	1292:1185	PLAY OFF
6.	SVIT	32	10	22	2333:2471	42	5	11	1211:1193	5	11	1122:1278	PLAY OFF
7.	KARLOVKA BA	32	9	23	2316:2596	41	5	10	1135:1202	4	13	1181:1394	PLAY OFF
8.	NITRA	32	7	25	2147:2780	39	4	12	1100:1440	3	13	1047:1340	PLAY OFF
9.	SPIŠSKÁ N.V.	32	0	32	1945:3062	32	0	16	1001:1448	0	16	944:1614	

BASKETBAL - ČESKÁ LIGA

ČÍSLO UDAL.	DEŇ	ZÁPASY 39. KOLA			PREDBEŽNÉ KURZY / SKUTOČNÉ KURZY 1	10	0	02	2	VÁŠ TIP	VÝSLEDOK
	16.03.	BRNO	-	NH OSTRAVA	1,85	1,67	15,00	1,75	1,95		
	16.03.	DEČÍN	-	OPAVA	1,15	1,10	19,00	4,20	5,00		
	16.03.	J.HRADEC	-	PROSTĚJOV	5,00	4,20	19,00	1,10	1,15		

	16.03.	KOLÍN	-	ÚSTÍ N. L.	1,25		1,17		18,00		3,20		3,90			
	16.03.	SVITAVY	-	PARDUBICE	2,90		2,50		17,00		1,30		1,40			

ČÍSLO UDAL.	DEŇ	ZÁPASY 40. KOLA			PREDBEŽNÉ KURZY / SKUTOČNÉ KURZY 1		10		0		02		2		VÁŠ TIP	VÝSLEDOK
	19.03.	OPAVA	-	J.HRADEC	1,06		1,02		20,00		6,00		8,50			
	19.03.	PARDUBICE	-	KOLÍN	1,25		1,17		18,00		3,20		3,90			
	19.03.	PROSTĚJOV	-	SVITAVY	1,03		1,01		21,00		7,25		10,50			
	19.03.	USK PRAHA	-	DEČÍN	2,80		2,40		16,00		1,32		1,45			
	22.03.	ÚSTÍ N. L.	-	BRNO	1,35		1,25		17,00		2,70		3,20			
	18.03.	NH OSTRAVA	-	NYMBURK	15,00		10,00		25,00		/		1,01			

VÝSLEDKY POSLEDNÝCH ZÁPASOV (OZNAČENIE PÍSMENOM (V) ZNAMENÁ ZÁPAS HRANÝ VONKU)

BRNO	USK PRAHA	69: 48	OPAVA	82: 77	J.HRADEC (V)	80: 90	DEČÍN	72: 71	PROSTĚJOV	68: 94	KOLÍN (V)	66: 81
DEČÍN	J.HRADEC (V)	80: 81	PROSTĚJOV	79: 56	BRNO (V)	71: 72	NYMBURK	62:100	KOLÍN	72: 78	SVITAVY	88: 62
J.HRADEC	DEČÍN	81: 80	BRNO	90: 80	KOLÍN (V)	73: 96	SVITAVY	91: 94	PARDUBICE	78:102	ÚSTÍ N. L. (V)	71: 92
KOLÍN	NH OSTRAVA (V)	92: 87	USK PRAHA	82: 63	OPAVA (V)	64: 76	J.HRADEC	96: 73	DEČÍN (V)	78: 72	BRNO	81: 66
NH OSTRAVA	KOLÍN	87: 92	SVITAVY (V)	83: 85	PARDUBICE	77: 74	ÚSTÍ N. L. (V)	75:102	PROSTĚJOV (V)	79: 95	USK PRAHA (V)	64: 67
NYMBURK	DEČÍN (V)	100: 62	SVITAVY (V)	98: 69	BRNO (V)	102: 57	USK PRAHA (V)	93: 67	OPAVA (V)	95: 75	PARDUBICE (V)	78: 83
OPAVA	BRNO (V)	77: 82	KOLÍN	76: 64	SVITAVY (V)	75: 83	PARDUBICE	95: 86	ÚSTÍ N. L.	89: 80	NH OSTRAVA (V)	84: 95
PARDUBICE	PROSTĚJOV (V)	79: 69	ÚSTÍ N. L.	89: 61	NH OSTRAVA (V)	74: 77	USK PRAHA	77: 62	OPAVA (V)	86: 95	J.HRADEC (V)	102: 78
PROSTĚJOV	PARDUBICE	69: 79	DEČÍN (V)	56: 79	ÚSTÍ N. L.	76: 80	NH OSTRAVA	95: 79	BRNO (V)	94: 68	USK PRAHA	65: 69
SVITAVY	ÚSTÍ N. L. (V)	68: 86	NH OSTRAVA	85: 83	USK PRAHA (V)	69: 78	OPAVA	83: 75	J.HRADEC (V)	94: 91	DEČÍN (V)	62: 88
USK PRAHA	BRNO (V)	48: 69	KOLÍN (V)	63: 82	SVITAVY	78: 69	PARDUBICE (V)	62: 77	ÚSTÍ N. L.	79: 65	NH OSTRAVA	67: 64
ÚSTÍ N. L.	SVITAVY	86: 68	PARDUBICE (V)	61: 89	PROSTĚJOV (V)	80: 76	NH OSTRAVA	102: 75	USK PRAHA (V)	65: 79	OPAVA (V)	80: 89

	TABUĽKA	CELKOM					DOMA			VONKU			POZN.
1.	NYMBURK	8	7	1	768: 568	14	0	0	0: 0	7	1	768: 568	88.9%
2.	DEČÍN	35	26	9	2733:2416	52	15	3	1436:1244	11	6	1297:1172	74.3%
3.	PROSTĚJOV	35	24	11	2797:2532	48	13	5	1481:1289	11	6	1316:1243	68.6%
4.	OPAVA	35	22	13	2800:2642	44	15	3	1507:1312	7	10	1293:1330	62.9%
5.	PARDUBICE	36	22	14	2937:2634	44	13	6	1506:1257	9	8	1431:1377	61.1%
6.	KOLÍN	35	19	16	2713:2674	38	11	7	1429:1327	8	9	1284:1347	54.3%
7.	USK PRAHA	36	17	19	2496:2511	34	11	6	1244:1147	6	13	1252:1364	47.2%
8.	NH OSTRAVA	35	15	20	2532:2665	30	12	6	1338:1316	3	14	1194:1349	42.9%
9.	SVITAVY	36	15	21	2571:2904	30	11	7	1349:1380	4	14	1222:1524	41.7%
10.	ÚSTÍ N. L.	35	13	22	2682:2831	26	9	8	1410:1377	4	14	1272:1454	36.1%
11.	J.HRADEC	35	9	26	2679:2969	18	6	13	1489:1605	3	13	1190:1364	25.7%
12.	BRNO	35	9	26	2510:2872	18	9	9	1356:1419	0	17	1154:1453	25.7%

BASKETBAL - ČESKÁ LIGA, ŽENY

	TABUĽKA	CELKOM					DOMA			VONKU			POZN.
1.	USK PRAHA	11	11	0	1058:556	22	0	0	0:0	11	0	1058:556	
2.	NYMBURK	21	20	1	1607:1308	41	10	1	858:734	10	0	749:574	
3.	HR.KRÁLOVÉ	21	16	5	1546:1326	37	9	2	841:674	7	3	705:652	
4.	TRUTNOV	21	15	6	1542:1351	36	7	4	852:739	8	2	690:612	
5.	KP BRNO	21	14	7	1632:1370	35	7	4	882:690	7	3	750:680	
6.	SLAVIA PRAHA	21	10	11	1586:1533	31	6	5	901:802	4	6	685:731	
7.	K.VARY	21	9	12	1329:1530	30	6	5	723:768	3	7	606:762	
8.	VŠ PRAHA	21	9	12	1326:1439	30	6	5	680:702	3	7	646:737	
9.	BK ŽABINY BRNO	21	8	13	1367:1438	29	5	6	752:739	3	7	615:699	
10.	SLOVANKA MB	21	6	15	1430:1589	27	5	6	766:754	1	9	664:835	
11.	SBŠ OSTRAVA	21	2	19	1235:1704	23	2	9	677:858	0	10	558:846	
12.	STRAKONICE	21	1	20	1201:1715	22	1	10	582:885	0	10	619:830	

BASKETBAL - FRANCÚZSKA LIGA

ČÍSLO UDAL.	DEŇ	DOHRÁVKA 23. KOLA			PREDBEŽNÉ KURZY / SKUTOČNÉ KURZY 1		10		0		02		2		VÁŠ TIP	VÝSLEDOK
2316	14.03.	GRAVELINES	-	NANTERRE	1,50		1,35		16,00		2,25		2,70			

ČÍSLO UDAL.	DEŇ	ZÁPASY 24. KOLA			PREDBEŽNÉ KURZY / SKUTOČNÉ KURZY 1		10		0		02		2		VÁŠ TIP	VÝSLEDOK
	19.03.	ANTIBES	-	STRASBOURG	2,70		2,25		16,00		1,35		1,50			
	19.03.	CHALON SAONE	-	ORLEANS	1,22		1,15		18,00		3,40		4,20			
	19.03.	CHOLET	-	LIMOGES	2,15		1,90		15,50		1,55		1,70			
	19.03.	DIJON	-	GRAVELINES	1,67		1,52		15,50		1,95		2,20			
	19.03.	LE HAVRE	-	PARIS L.	1,95		1,75		15,00		1,67		1,85			
	19.03.	LE MANS	-	CHALONS REIMS	1,25		1,17		18,00		3,20		3,90			
	21.03.	NANCY	-	PAU ORTHEZ	1,60		1,45		16,00		2,05		2,40			
	19.03.	NANTERRE	-	VILLEURBANNE	1,65		1,50		15,50		2,00		2,25			
	19.03.	ROUEN	-	MONACO	3,60		2,90		18,00		1,20		1,30			

VÝSLEDKY POSLEDNÝCH ZÁPASOV (OZNAČENIE PÍSMENOM (V) ZNAMENÁ ZÁPAS HRANÝ VONKU)

ANTIBES	NANCY (V)	86: 83	PAU ORTHEZ	64: 68	DIJON (V)	46: 67	CHOLET	85: 79	LE MANS (V)	67: 74	CHALON SAONE	82:111
CHALON SAONE	VILLEURBANNE (V)	81: 84	NANCY	92: 83	LIMOGES (V)	94: 88	CHALONS REIMS (V)	111:101	MONACO	101: 81	ANTIBES (V)	111: 82
CHALONS REIMS	DIJON	76: 78	LE HAVRE (V)	94: 66	PARIS L. (V)	101: 99	CHALON SAONE	101:111	NANCY (V)	66: 84	GRAVELINES	98: 69
CHOLET	PAU ORTHEZ (V)	71: 83	PARIS L.	86: 75	STRASBOURG	85: 93	ANTIBES (V)	79: 85	VILLEURBANNE	86: 82	DIJON	79: 73
DIJON	CHALONS REIMS (V)	78: 76	ROUEN	82: 70	ANTIBES	67: 46	NANTERRE (V)	72: 52	PAU ORTHEZ	77: 78	CHOLET (V)	73: 79
GRAVELINES	LE MANS	61: 79	ORLÉANS (V)	80: 85	LE HAVRE	85: 74	STRASBOURG	74: 79	CHALONS REIMS (V)	69: 98	VILLEURBANNE	79: 63
LE HAVRE	ORLEANS (V)	75: 92	CHALONS REIMS	66: 94	NANCY (V)	68: 98	GRAVELINES (V)	74: 85	ROUEN	75: 79	LIMOGES (V)	67: 86
LE MANS	LIMOGES (V)	72: 81	GRAVELINES (V)	79: 61	MONACO	96: 99	PAU ORTHEZ (V)	77: 90	ANTIBES	74: 67	ORLÉANS (V)	82: 73
LIMOGES	LE MANS	81: 72	NANTERRE (V)	76: 90	CHALON SAONE	88: 94	VILLEURBANNE (V)	78: 73	PARIS L. (V)	73: 80	LE HAVRE	86: 67
MONACO	PARIS L. (V)	94: 67	STRASBOURG	70: 76	LE MANS (V)	99: 96	NANCY	81: 73	CHALON SAONE (V)	81:101	NANTERRE (V)	76: 82
NANCY	ANTIBES	83: 86	CHALON SAONE (V)	83: 92	LE HAVRE	98: 68	MONACO (V)	73: 81	CHALONS REIMS	84: 66	ROUEN (V)	92: 78
NANTERRE	LIMOGES	90: 76	PAU ORTHEZ (V)	78: 86	DIJON	52: 72	ORLEANS (V)	90: 80	MONACO	82: 76	CHALON SAONE (V)	100: 94
ORLÉANS	LE HAVRE	92: 75	VILLEURBANNE (V)	57: 79	GRAVELINES	85: 80	STRASBOURG (V)	74: 82	NANTERRE	80: 90	LE MANS	73: 82
PARIS L.	MONACO	67: 94	CHOLET (V)	75: 86	CHALONS REIMS	99:101	ROUEN (V)	93: 78	LIMOGES	80: 73	PAU ORTHEZ (V)	62: 76
PAU ORTHEZ	CHOLET	83: 71	ANTIBES (V)	68: 64	NANTERRE	86: 78	LE MANS	90: 77	DIJON (V)	78: 77	PARIS L.	76: 62
ROUEN	STRASBOURG (V)	71: 84	DIJON (V)	70: 82	VILLEURBANNE	65: 99	PARIS L.	78: 93	LE HAVRE (V)	79: 75	NANCY	78: 92
STRASBOURG	ROUEN	84: 71	MONACO (V)	76: 70	CHOLET (V)	93: 85	ORLEANS	82: 74	GRAVELINES (V)	79: 74	VILLEURBANNE (V)	84: 63
VILLEURBANNE	CHALON SAONE	84: 81	ORLÉANS	79: 57	ROUEN (V)	99: 65	LIMOGES	73: 78	CHOLET (V)	82: 86	STRASBOURG	63: 84

	TABUĽKA	CELKOM					DOMA			VONKU			POZN.
1.	STRASBOURG	23	17	6	1822:1674	34	10	1	886: 754	7	5	936: 920	73.9%
2.	MONACO	23	16	7	1859:1757	32	10	1	912: 796	6	6	947: 961	69.6%
3.	CHALON SAONE	23	15	8	2003:1913	30	9	2	939: 871	6	6	1064:1042	65.2%
4.	PAU ORTHEZ	23	15	8	1804:1752	30	10	2	978: 890	5	6	826: 862	65.2%
5.	VILLEURBANNE	23	15	8	1736:1592	30	9	3	902: 810	6	5	834: 782	65.2%
6.	LE MANS	23	15	8	1753:1680	30	7	4	806: 786	8	4	947: 894	65.2%
7.	GRAVELINES	22	14	8	1673:1555	28	9	3	932: 822	5	5	741: 733	63.6%
8.	NANTERRE	22	14	8	1691:1605	28	8	3	844: 796	6	5	847: 809	63.6%
9.	DIJON	23	14	9	1684:1592	28	9	2	876: 731	5	7	808: 861	56.5%
10.	LIMOGES	23	11	12	1686:1621	22	7	4	852: 745	4	8	834: 876	47.8%
11.	ANTIBES	23	11	12	1739:1778	22	9	3	965: 903	2	9	774: 875	47.8%
12.	ORLÉANS	23	10	13	1648:1746	20	6	6	889: 919	4	7	759: 827	43.5%
13.	CHALONS REIMS	23	9	14	1783:1864	18	5	7	928: 946	4	7	855: 918	39.1%
14.	CHOLET	23	9	14	1706:1812	18	5	7	946: 989	4	7	760: 823	39.1%
15.	NANCY	23	8	15	1848:1861	16	4	7	864: 836	4	8	984:1025	34.8%
16.	PARIS L.	23	7	16	1666:1792	14	6	6	907: 941	1	10	759: 851	30.4%
17.	ROUEN	23	5	18	1679:1899	10	3	8	832: 911	2	10	847: 988	21.7%
18.	LE HAVRE	23	1	22	1662:1949	2	0	11	810: 928	1	11	852:1021	4.3%

BASKETBAL - FRANCÚZSKA LIGA, ŽENY

	TABUĽKA	CELKOM					DOMA			VONKU			POZN.
1.	MONTPELLIER	18	16	2	1363:1016	34	7	2	670:541	9	0	693:475	PLAY OFF
2.	BOURGES	17	15	2	1236:932	32	7	1	570:412	8	1	666:520	PLAY OFF
3.	B.LANDES	19	12	7	1250:1174	31	7	3	666:626	5	4	584:548	PLAY OFF
4.	VILLENEUVE	17	13	4	1256:999	30	7	0	554:365	6	4	702:634	PLAY OFF
5.	CHARLEVILLE	17	12	5	1233:1020	29	7	2	671:505	5	3	562:515	
6.	NICE	17	12	5	1219:1078	29	8	1	672:525	4	4	547:553	
7.	LYON	18	9	9	1245:1238	27	4	5	652:612	5	4	593:626	
8.	ST.AMAND H.	18	8	10	1185:1207	26	4	5	583:595	4	5	602:612	
9.	MONDEVILLE	18	8	10	1190:1359	26	5	4	629:667	3	6	561:692	
10.	NANTES	18	6	12	1240:1250	24	4	4	599:567	2	8	641:683	
11.	TOULOUSE	18	4	14	1007:1307	22	2	7	515:639	2	7	492:668	
12.	ANGERS	17	4	13	978:1149	21	3	6	559:595	1	7	419:554	
13.	CALAIS	18	3	15	1023:1441	21	3	7	580:770	0	8	443:671	
14.	ARRAS	18	2	16	1084:1339	20	1	8	522:648	1	8	562:691	

BASKETBAL - TALIANSKA LIGA

ČÍSLO UDAL.	DEŇ	DOHRÁVKA 23. KOLA			PREDBEŽNÉ KURZY / SKUTOČNÉ KURZY 1	10	0	02	2	VÁŠ TIP	VÝSLEDOK
2045	14.03.	BRINDISI	-	AVELLINO	1,70	1,55	15,50	1,90	2,15		

ČÍSLO UDAL.	DEŇ	ZÁPASY 24. KOLA			PREDBEŽNÉ KURZY / SKUTOČNÉ KURZY 1	10	0	02	2	VÁŠ TIP	VÝSLEDOK
	20.03.	MILAN	-	CANTU	1,05	1,01	20,00	6,30	9,00		
	20.03.	AVELLINO	-	V.BOLOGNA	1,10	1,05	19,00	5,00	7,00		
	21.03.	CASERTA	-	U.VENEZIA	2,15	1,90	15,50	1,55	1,70		
	20.03.	CREMONA	-	PESARO	1,20	1,12	18,00	3,60	4,50		
	20.03.	REGGIO EMILIA	-	PISTOIA	1,30	1,20	18,00	2,90	3,60		
	20.03.	SASSARI	-	UC ORLANDO	1,10	1,05	19,00	5,00	7,00		
	20.03.	M.TORINO	-	TRENTO	2,00	1,80	15,00	1,65	1,80		
	20.03.	VARESE	-	BRINDISI	1,95	1,75	15,00	1,67	1,85		

VÝSLEDKY POSLEDNÝCH ZÁPASOV (OZNAČENIE PÍSMENOM (V) ZNAMENÁ ZÁPAS HRANÝ VONKU)

AVELLINO	CANTU	81: 77	SASSARI (V)	95: 94	TRENTO (V)	80: 68	PISTOIA	84: 76	MILAN (V)	81: 80	REGGIO EMILIA	75: 67
BRINDISI	PESARO	81: 76	U.VENEZIA (V)	75: 97	CANTU	86: 68	TRENTO (V)	92: 89	SASSARI	88: 82	V.BOLOGNA (V)	109:115
CANTU	CASERTA	92: 69	AVELLINO (V)	77: 81	PISTOIA	82: 74	BRINDISI (V)	68: 86	M.TORINO (V)	72: 79	REGGIO EMILIA	70: 74
CASERTA	CANTU (V)	69: 92	MILAN (V)	86: 91	PISTOIA	88: 94	UC ORLANDO (V)	59: 65	V.BOLOGNA	69: 65	CREMONA	73: 64
CREMONA	PISTOIA (V)	79: 72	UC ORLANDO	74: 73	REGGIO EMILIA (V)	77: 86	M.TORINO	66: 50	U.VENEZIA	74: 73	CASERTA (V)	64: 73
M.TORINO	UC ORLANDO (V)	73: 86	MILAN (V)	90: 94	VARESE	72: 84	CREMONA (V)	50: 66	CANTU	79: 72	U.VENEZIA (V)	57: 73
MILAN	U.VENEZIA (V)	85: 81	CASERTA	91: 86	M.TORINO	94: 90	V.BOLOGNA (V)	101: 85	PISTOIA (V)	85: 80	AVELLINO	80: 81
PESARO	SASSARI	86: 65	TRENTO	79: 72	BRINDISI (V)	76: 81	REGGIO EMILIA	90: 80	V.BOLOGNA (V)	75: 79	VARESE	76: 61
PISTOIA	CREMONA	72: 79	CASERTA (V)	94: 88	CANTU (V)	74: 82	MILAN	80: 85	AVELLINO (V)	76: 84	TRENTO	64: 69
REGGIO EMILIA	TRENTO (V)	90: 84	U.VENEZIA	98: 96	U.VENEZIA	98: 96	CREMONA	86: 77	PESARO (V)	80: 90	UC ORLANDO	75: 66
SASSARI	PESARO (V)	65: 86	V.BOLOGNA	85: 91	AVELLINO	94: 95	U.VENEZIA (V)	74: 70	VARESE	91: 69	BRINDISI (V)	82: 88
TRENTO	REGGIO EMILIA	84: 90	PESARO (V)	72: 79	VARESE (V)	82: 96	AVELLINO	68: 80	BRINDISI	89: 92	PISTOIA (V)	69: 64
U.VENEZIA	MILAN	81: 85	REGGIO EMILIA (V)	96: 98	REGGIO EMILIA (V)	96: 98	BRINDISI	97: 75	SASSARI	70: 74	CREMONA (V)	73: 74
UC ORLANDO	M.TORINO	86: 73	CREMONA (V)	73: 74	CASERTA	65: 59	VARESE (V)	82: 81	REGGIO EMILIA (V)	66: 75	V.BOLOGNA	89: 62
V.BOLOGNA	VARESE	76: 67	SASSARI (V)	91: 85	MILAN	85:101	CASERTA (V)	65: 69	PESARO	79: 75	UC ORLANDO (V)	62: 89
VARESE	V.BOLOGNA (V)	67: 76	TRENTO	96: 82	M.TORINO (V)	84: 72	UC ORLANDO	81: 82	SASSARI (V)	69: 91	PESARO (V)	61: 76

	TABUĽKA				CELKOM		DOMA			VONKU			POZN.
1.	MILAN	23	18	5	1932:1680	36	10	1	949: 785	8	4	983: 895	PLAY OFF
2.	REGGIO EMILIA	24	18	6	1936:1806	36	12	0	1017: 901	6	6	919: 905	PLAY OFF
3.	CREMONA	23	16	7	1727:1678	32	9	2	795: 750	7	5	932: 928	PLAY OFF
4.	AVELLINO	22	14	8	1717:1690	28	8	3	863: 838	6	5	854: 852	PLAY OFF
5.	PISTOIA	23	13	10	1794:1779	26	8	4	959: 917	5	6	835: 862	PLAY OFF
6.	U.VENEZIA	24	11	13	1869:1797	22	9	3	952: 855	2	10	917: 942	PLAY OFF
7.	SASSARI	23	11	12	1884:1858	22	5	6	946: 921	6	6	938: 937	PLAY OFF
8.	TRENTO	23	11	12	1762:1758	22	7	5	934: 904	4	7	828: 854	PLAY OFF
9.	BRINDISI	22	11	11	1771:1772	22	7	4	844: 819	4	7	927: 953	
10.	CANTU	23	10	13	1857:1835	20	7	5	989: 916	3	8	868: 919	
11.	PESARO	23	9	14	1729:1780	18	8	4	923: 876	1	10	806: 904	
12.	CASERTA	23	9	14	1654:1728	18	5	6	805: 814	4	8	849: 914	
13.	UC ORLANDO	23	9	14	1574:1671	18	6	6	813: 808	3	8	761: 863	
14.	V.BOLOGNA	23	9	14	1724:1824	18	8	4	974: 962	1	10	750: 862	
15.	VARESE	23	9	14	1686:1812	18	6	5	871: 869	3	9	815: 943	
16.	M.TORINO	23	6	17	1714:1862	12	4	7	850: 911	2	10	864: 951	ZOSTUP

BASKETBAL - TALIANSKA LIGA, ŽENY

	TABUĽKA				CELKOM		DOMA			VONKU			POZN.
1.	LUCCA	23	22	1	1686:1325	44	10	1	814:649	12	0	872:676	PLAY OFF
2.	SCHIO	22	19	3	1767:1360	38	8	2	833:632	11	1	934:728	PLAY OFF
3.	RAGUSA	22	19	3	1562:1286	38	9	1	715:548	10	2	847:738	PLAY OFF
4.	VENEZIA	23	18	5	1595:1276	36	8	1	673:484	10	4	922:792	PLAY OFF
5.	S.MARTINO DL	23	13	10	1550:1522	26	9	4	935:827	4	6	615:695	PLAY OFF
6.	PARMA	23	11	12	1613:1616	22	6	6	791:810	5	6	822:806	PLAY OFF
7.	UMBERTIDE	23	10	13	1513:1567	20	5	6	717:746	5	7	796:821	PLAY OFF
8.	BATTIPAGLIA	23	9	14	1620:1709	18	7	7	1025:1022	2	7	595:687	PLAY OFF
9.	NAPOLI	23	9	14	1464:1578	18	5	5	649:649	4	9	815:929	
10.	ORVIETO	22	8	14	1381:1505	16	6	6	747:764	2	8	634:741	
11.	P.TORINO	23	7	16	1485:1577	14	3	7	653:685	4	9	832:892	
12.	S.GIOVANNI	23	5	18	1425:1698	10	3	9	768:823	2	9	657:875	
13.	VIGARANO	22	5	17	1291:1585	10	4	8	728:829	1	9	563:756	
14.	CAGLIARI	23	4	19	1490:1838	8	3	10	882:1044	1	9	608:794	

BASKETBAL - ŠPANIELSKA LIGA

ČÍSLO UDAL.	DEŇ	ZÁPASY 24. KOLA			PREDBEŽNÉ KURZY / SKUTOČNÉ KURZY 1	10	0	02	2	VÁŠ TIP	VÝSLEDOK
	20.03.	BARCELONA	-	MURCIA	1,10	1,05	19,00	5,00	7,00		
	19.03.	BILBAO	-	LAGUN S.S.	1,06	1,02	50,00	6,00	8,50		
	20.03.	FUENLABRADA	-	JOVENTUT	1,75	1,60	15,50	1,85	2,05		
	20.03.	LABORAL	-	MALAGA	1,45	1,32	16,00	2,40	2,80		
	20.03.	MANRESA	-	ANDORRA	1,65	1,50	15,50	2,00	2,25		
	19.03.	SEVILLA	-	GRAN CANARIA	2,90	2,50	17,00	1,30	1,40		
	20.03.	TENERIFE	-	REAL MADRID	5,00	4,20	19,00	1,10	1,15		
	20.03.	VALENCIA	-	M.ESTUDIANTES	1,05	1,01	20,00	6,30	9,00		
	20.03.	ZARAGOZA	-	OBRADOIRO	1,40	1,30	17,00	2,50	2,90		

VÝSLEDKY POSLEDNÝCH ZÁPASOV (OZNAČENIE PÍSMENOM (V) ZNAMENÁ ZÁPAS HRANÝ VONKU)

ANDORRA	REAL MADRID (V)	78:107	M.ESTUDIANTES	84: 82	BILBAO (V)	72: 83	TENERIFE	77: 79	BARCELONA (V)	79: 84	ZARAGOZA	91: 81
BARCELONA	JOVENTUT (V)	85: 59	MALAGA	83: 77	ZARAGOZA (V)	87: 76	SEVILLA	108: 54	ANDORRA	84: 79	OBRADOIRO (V)	69: 62
BILBAO	M.ESTUDIANTES (V)	70: 81	LABORAL (V)	62:108	ANDORRA	83: 72	GRAN CANARIA (V)	85: 91	MURCIA	90: 79	VALENCIA (V)	49: 85
FUENLABRADA	OBRADOIRO (V)	100: 95	VALENCIA	81: 86	MANRESA (V)	78: 73	MALAGA	89: 79	SEVILLA (V)	78: 85	LAGUN S.S.	94: 82
GRAN CANARIA	MURCIA	87: 75	REAL MADRID	93:103	LAGUN S.S. (V)	87: 79	BILBAO	91: 85	MANRESA (V)	78: 70	TENERIFE	90: 80
JOVENTUT	BARCELONA	59: 85	SEVILLA	89: 83	TENERIFE (V)	68: 73	VALENCIA	66: 73	ZARAGOZA (V)	83: 94	M.ESTUDIANTES	75: 58
LABORAL	SEVILLA (V)	92:100	BILBAO	108: 62	M.ESTUDIANTES	107: 77	OBRADOIRO (V)	86: 69	VALENCIA	79: 73	MURCIA (V)	66: 68
LAGUN S.S.	TENERIFE	71: 80	MURCIA (V)	64: 78	GRAN CANARIA	79: 87	REAL MADRID (V)	88: 94	OBRADOIRO	82: 75	FUENLABRADA (V)	82: 94
M.ESTUDIANTES	BILBAO	81: 70	ANDORRA (V)	82: 84	LABORAL (V)	77:107	MANRESA	86: 57	REAL MADRID (V)	79: 97	JOVENTUT (V)	58: 75
MALAGA	ZARAGOZA	77: 69	BARCELONA (V)	77: 83	MURCIA	79: 90	FUENLABRADA (V)	79: 89	TENERIFE (V)	64: 57	SEVILLA	71: 66
MANRESA	VALENCIA (V)	56: 83	OBRADOIRO	64: 81	FUENLABRADA	73: 78	M.ESTUDIANTES (V)	57: 86	GRAN CANARIA	70: 78	REAL MADRID	70:102
MURCIA	GRAN CANARIA (V)	75: 87	LAGUN S.S.	78: 64	MALAGA (V)	90: 79	ZARAGOZA	110:102	BILBAO (V)	79: 90	LABORAL	68: 66
OBRADOIRO	FUENLABRADA	95:100	MANRESA (V)	81: 64	SEVILLA (V)	58: 67	LABORAL	69: 86	LAGUN S.S. (V)	75: 82	BARCELONA	62: 69
REAL MADRID	ANDORRA	107: 78	GRAN CANARIA (V)	103: 93	VALENCIA (V)	95: 94	LAGUN S.S.	94: 88	M.ESTUDIANTES	97: 79	MANRESA (V)	102: 70
SEVILLA	LABORAL	100: 92	JOVENTUT (V)	83: 89	OBRADOIRO	67: 58	BARCELONA (V)	54:108	FUENLABRADA	85: 78	MALAGA (V)	66: 71
TENERIFE	LAGUN S.S. (V)	80: 71	ZARAGOZA (V)	65: 78	JOVENTUT	73: 68	ANDORRA (V)	79: 77	MALAGA	57: 64	GRAN CANARIA (V)	80: 90
VALENCIA	MANRESA	83: 56	FUENLABRADA (V)	86: 81	REAL MADRID	94: 95	JOVENTUT (V)	73: 66	LABORAL (V)	73: 79	BILBAO	85: 49
ZARAGOZA	MALAGA (V)	69: 77	TENERIFE	78: 65	BARCELONA	76: 87	MURCIA (V)	102:110	JOVENTUT	94: 83	ANDORRA (V)	81: 91

	TABUĽKA				CELKOM		DOMA			VONKU			POZN.
1.	BARCELONA	23	21	2	1942:1609	42	10	1	928: 761	11	1	1014: 848	PLAY OFF
2.	VALENCIA	23	21	2	1937:1676	42	11	1	1004: 811	10	1	933: 865	PLAY OFF
3.	REAL MADRID	23	19	4	2143:1866	38	9	2	1060: 912	10	2	1083: 954	PLAY OFF
4.	LABORAL	23	18	5	2012:1741	36	11	1	1093: 913	7	4	919: 828	PLAY OFF
5.	GRAN CANARIA	23	15	8	1882:1753	30	10	2	1062: 915	5	6	820: 838	PLAY OFF
6.	FUENLABRADA	23	13	10	1867:1878	26	9	3	1021: 942	4	7	846: 936	PLAY OFF
7.	MALAGA	23	11	12	1767:1726	22	8	3	877: 751	3	9	890: 975	PLAY OFF
8.	MURCIA	23	11	12	1797:1806	22	8	3	900: 817	3	9	897: 989	PLAY OFF
9.	BILBAO	23	11	12	1771:1862	22	6	5	927: 917	5	7	844: 945	
10.	ANDORRA	23	10	13	1859:1906	20	6	6	965: 971	4	7	894: 935	
11.	TENERIFE	23	10	13	1746:1814	20	4	7	784: 814	6	6	962:1000	
12.	JOVENTUT	23	9	14	1779:1861	18	6	6	916: 942	3	8	863: 919	
13.	SEVILLA	23	8	15	1739:1975	16	6	6	954:1006	2	9	785: 969	
14.	ZARAGOZA	23	7	16	1830:1877	14	5	6	855: 839	2	10	975:1038	
15.	OBRADOIRO	23	7	16	1746:1802	14	6	6	953: 938	1	10	793: 864	
16.	MANRESA	23	7	16	1633:1837	14	3	9	874: 945	4	7	759: 892	ZOSTUP
17.	M.ESTUDIANTES	23	5	18	1765:1935	10	3	8	898: 910	2	10	867:1025	ZOSTUP
18.	LAGUN S.S.	23	4	19	1641:1932	8	2	9	801: 880	2	10	840:1052	ZOSTUP

BASKETBAL - ŠPANIELSKA LIGA, ŽENY

	TABUĽKA				CELKOM		DOMA			VONKU			POZN.
1.	SALAMANCA	23	22	1	1775:1316	45	12	0	925:691	10	1	850:625	PLAY OFF
2.	CONQUERO H.	23	18	5	1700:1507	41	10	1	849:710	8	4	851:797	PLAY OFF
3.	U.GIRONA	23	15	8	1559:1423	38	6	5	733:690	9	3	826:733	PLAY OFF
4.	M.F.ZARAGOZA	23	15	8	1604:1481	38	9	3	880:755	6	5	724:726	PLAY OFF

5.	CADI ICG S.	23	14	9	1580:1408	37	8	4	866:744	6	5	714:664	
6.	GERNIKA B.	23	13	10	1632:1524	36	7	4	796:715	6	6	836:809	
7.	BEMBIBRE	23	11	12	1465:1574	34	6	5	699:719	5	7	766:855	
8.	ZAMARAT	23	10	13	1538:1541	33	5	6	736:719	5	7	802:822	
9.	U.FERROL	23	10	13	1454:1558	33	8	3	731:679	2	10	723:879	
10.	GIPUZKOA UPV	23	9	14	1437:1480	32	3	9	720:774	6	5	717:706	
11.	CAMPUS PROMETE	23	8	15	1549:1662	31	5	6	733:760	3	9	816:902	
12.	CREF HOLA MADRID	23	8	15	1522:1644	31	3	9	769:902	5	6	753:742	
13.	GRAN CANARIA	23	6	17	1517:1684	29	3	9	802:895	3	8	715:789	
14.	AZKOITIA	23	2	21	1342:1872	25	1	11	729:953	1	10	613:919	

BASKETBAL - NEMECKÁ LIGA

ČÍSLO UDAL.	DEŇ	DOHRÁVKY 25. KOLA			PREDBEŽNÉ KURZY / SKUTOČNÉ KURZY 1	10	0	02	2	VÁŠ TIP	VÝSLEDOK
	14.03.	BAMBERG	-	GIESSEN	1,03	1,01	21,00	7,25	10,50		
	16.03.	CRAILSHEIM	-	BRAUNSCHWEIG	2,70	2,25	16,00	1,35	1,50		

ČÍSLO UDAL.	DEŇ	ZÁPASY 26. KOLA			PREDBEŽNÉ KURZY / SKUTOČNÉ KURZY 1	10	0	02	2	VÁŠ TIP	VÝSLEDOK
	20.03.	ALBA BERLIN	-	OLDENBURG	1,25	1,17	18,00	3,20	3,90		
	20.03.	BAYREUTH	-	BAYERN	5,00	4,20	19,00	1,10	1,15		
	20.03.	BAMBERG	-	LUDWIGSBURG	1,10	1,05	19,00	5,00	7,00		
	20.03.	FRANKFURT	-	BONN	1,25	1,17	18,00	3,20	3,90		
	18.03.	GIESSEN	-	CRAILSHEIM	1,20	1,12	18,00	3,60	4,50		
	20.03.	GÖTTINGEN	-	TÜBINGEN	1,55	1,40	16,00	2,15	2,50		
	20.03.	MITTELDEUTS.	-	BRAUNSCHWEIG	2,40	2,05	16,00	1,45	1,60		
	20.03.	HAGEN	-	BREMERHAVEN	1,20	1,12	19,00	3,60	4,50		
	20.03.	WÜRZBURG	-	ULM	1,70	1,55	15,50	1,90	2,15		

VÝSLEDKY POSLEDNÝCH ZÁPASOV (OZNAČENIE PÍSMENOM (V) ZNAMENÁ ZÁPAS HRANÝ VONKU)

ALBA BERLIN	TÜBINGEN (V)	80: 64	GÖTTINGEN	84: 66	BAYERN (V)	65: 96	BREMERHAVEN (V)	97: 54	LUDWIGSBURG	74: 78	MITTELDEUTS. (V)	84: 75
BAMBERG	HAGEN (V)	87: 66	FRANKFURT	71: 58	CRAILSHEIM (V)	93: 53	TÜBINGEN	101: 64	WÜRZBURG (V)	80: 67	MITTELDEUTS. (V)	98: 68
BAYERN	FRANKFURT	78: 76	MITTELDEUTS. (V)	90: 93	ALBA BERLIN	96: 65	BRAUNSCHWEIG	91: 70	ULM (V)	72: 91	GIESSEN	88: 68
BAYREUTH	ULM (V)	80: 77	GIESSEN	72: 74	TÜBINGEN (V)	67: 65	GÖTTINGEN (V)	62: 91	CRAILSHEIM	78: 70	FRANKFURT (V)	71: 75
BONN	HAGEN	111: 86	TÜBINGEN	102: 99	GIESSEN (V)	72: 87	OLDENBURG (V)	87: 99	GÖTTINGEN	92: 84	BREMERHAVEN (V)	72: 87
BRAUNSCHWEIG	BREMERHAVEN	80: 85	WÜRZBURG (V)	68: 69	BAYERN (V)	70: 91	HAGEN	93: 79	LUDWIGSBURG (V)	61: 83	ULM (V)	67: 76
BREMERHAVEN	LUDWIGSBURG	73: 93	BRAUNSCHWEIG (V)	85: 80	ULM (V)	67: 85	ALBA BERLIN	54: 97	FRANKFURT (V)	60: 91	BONN	87: 72
CRAILSHEIM	OLDENBURG (V)	57: 83	MITTELDEUTS.	71: 85	BAMBERG	53: 93	GÖTTINGEN	63: 96	BAYREUTH (V)	70: 78	BONN (V)	93:101
FRANKFURT	BAYERN (V)	76: 78	ULM	92: 73	BAMBERG (V)	58: 71	LUDWIGSBURG (V)	70: 74	BREMERHAVEN	91: 60	BAYREUTH	75: 71
GIESSEN	BAYREUTH (V)	74: 72	BONN	87: 72	MITTELDEUTS. (V)	70: 68	WÜRZBURG	81: 79	BAYERN (V)	68: 88	FRANKFURT	61: 86
GÖTTINGEN	MITTELDEUTS.	77: 83	ALBA BERLIN (V)	66: 84	LUDWIGSBURG	83: 91	BAYREUTH	91: 62	CRAILSHEIM (V)	96: 63	BONN (V)	84: 92
HAGEN	BONN (V)	86:111	BAMBERG	66: 87	OLDENBURG (V)	86:103	WÜRZBURG	91: 71	BRAUNSCHWEIG (V)	79: 93	ULM	75:101
LUDWIGSBURG	BREMERHAVEN (V)	93: 73	WÜRZBURG	75: 59	GÖTTINGEN (V)	91: 83	FRANKFURT	74: 70	ALBA BERLIN (V)	78: 74	BRAUNSCHWEIG	83: 61
MITTELDEUTS.	GÖTTINGEN (V)	83: 77	BAYERN	93: 90	CRAILSHEIM (V)	85: 71	GIESSEN	68: 70	OLDENBURG (V)	81:103	ALBA BERLIN	75: 84
OLDENBURG	WÜRZBURG (V)	82: 77	CRAILSHEIM	83: 57	HAGEN	103: 86	BONN	99: 87	MITTELDEUTS.	103: 81	TÜBINGEN (V)	81: 75
TÜBINGEN	ALBA BERLIN	64: 80	BONN (V)	99:102	BAYREUTH	65: 67	ULM	64: 82	BAMBERG (V)	64:101	OLDENBURG	75: 81
ULM	BAYREUTH	77: 80	FRANKFURT (V)	73: 92	BREMERHAVEN	85: 67	TÜBINGEN (V)	82: 64	BAYERN	91: 72	HAGEN (V)	101: 75
WÜRZBURG	OLDENBURG	77: 82	LUDWIGSBURG (V)	59: 75	BRAUNSCHWEIG	69: 68	HAGEN (V)	71: 91	GIESSEN (V)	79: 81	BAMBERG	67: 80

	TABUĽKA	CELKOM					DOMA			VONKU			POZN.
1.	BAMBERG	24	22	2	2164:1690	44	11	0	1028: 762	11	2	1136: 928	PLAY OFF
2.	BAYERN	25	19	6	2245:1921	38	13	1	1320:1049	6	5	925: 872	PLAY OFF
3.	OLDENBURG	25	19	6	2097:1956	38	12	1	1148:1001	7	5	949: 955	PLAY OFF
4.	LUDWIGSBURG	25	18	7	2056:1921	36	9	3	965: 876	9	4	1091:1045	PLAY OFF
5.	ALBA BERLIN	25	17	8	2043:1813	34	7	4	908: 809	10	4	1135:1004	PLAY OFF
6.	FRANKFURT	25	17	8	1931:1753	34	10	2	976: 860	7	6	955: 893	PLAY OFF
7.	ULM	25	15	10	2043:1933	30	8	5	1054: 956	7	5	989: 977	PLAY OFF
8.	WÜRZBURG	25	14	11	2008:2055	28	8	4	1009: 967	6	7	999:1088	PLAY OFF
9.	GIESSEN	24	12	12	1876:1894	24	7	6	991:1031	5	6	885: 863	
10.	BRAUNSCHWEIG	24	11	13	1783:1803	22	7	5	927: 917	4	8	856: 886	
11.	HAGEN	25	11	14	2104:2172	22	6	6	1021: 996	5	8	1083:1176	
12.	BONN	25	10	15	2076:2171	20	7	6	1096:1093	3	9	980:1078	
13.	BAYREUTH	25	10	15	1851:1995	20	7	5	940: 930	3	10	911:1065	
14.	TÜBINGEN	25	6	19	1991:2161	12	3	10	1058:1091	3	9	933:1070	
15.	BREMERHAVEN	25	6	19	1891:2064	12	2	10	891:1005	4	9	1000:1059	
16.	GÖTTINGEN	25	6	19	1900:2158	12	4	9	982:1073	2	10	918:1085	
17.	MITTELDEUTS.	25	5	20	1949:2145	10	2	11	1007:1103	3	9	942:1042	ZOSTUP
18.	CRAILSHEIM	24	5	19	1716:2119	10	5	7	873:1011	0	12	843:1108	ZOSTUP

BASKETBAL - GRÉCKA LIGA

ČÍSLO UDAL.	DEŇ	DOHRÁVKA 22. KOLA			PREDBEŽNÉ KURZY / SKUTOČNÉ KURZY 1	10	0	02	2	VÁŠ TIP	VÝSLEDOK
3866	14.03.	TRIKALLA	-	PANATHINAIKOS	10,50	7,25	21,00	1,01	1,03		

ČÍSLO UDAL.	DEŇ	ZÁPASY 23. KOLA			PREDBEŽNÉ KURZY / SKUTOČNÉ KURZY 1	10	0	02	2	VÁŠ TIP	VÝSLEDOK
	19.03.	RETHYMNO	-	AEK ATHENS	2,70	2,25	16,00	1,35	1,50		
	19.03.	APOLLON P.	-	ARIS SOLUN	2,90	2,50	17,00	1,30	1,40		
	19.03.	ARKADIKOS	-	TRIKALLA	1,65	1,50	15,50	2,00	2,25		
	19.03.	KOLOSSOS	-	KAVALA	1,15	1,10	19,00	4,20	5,00		
	19.03.	PAOK SOLUN	-	GS LAVRIO	1,10	1,05	19,00	5,00	7,00		
	20.03.	PANATHINAIKOS	-	KOROIVOS	1,01	/	25,00	10,00	15,00		
	21.03.	OLYMPIAKOS	-	NEA KIFISIA	1,01	/	25,00	10,00	15,00		

VÝSLEDKY POSLEDNÝCH ZÁPASOV (OZNAČENIE PÍSMENOM (V) ZNAMENÁ ZÁPAS HRANÝ VONKU)

AEK ATHENS	OLYMPIAKOS	93:100	NEA KIFISIA	76: 73	ARIS SOLUN (V)	76: 77	APOLLON P. (V)	82: 63	KAVALA (V)	65: 55	KOROIVOS	70: 49
APOLLON P.	PAOK SOLUN (V)	67: 80	NEA KIFISIA	73: 66	ARKADIKOS (V)	59: 82	AEK ATHENS	63: 82	PANATHINAIKOS (V)	81: 87	KAVALA	66: 59
ARIS SOLUN	NEA KIFISIA (V)	67: 65	KAVALA (V)	77: 71	AEK ATHENS	77: 76	KOROIVOS	99: 56	TRIKALLA (V)	83: 68	GS LAVRIO	82: 68
ARKADIKOS	GS LAVRIO (V)	67: 79	PAOK SOLUN	66: 68	APOLLON P.	82: 59	PANATHINAIKOS (V)	69: 90	KOLOSSOS	77: 67	RETHYMNO (V)	76: 89
GS LAVRIO	ARKADIKOS	79: 67	PANATHINAIKOS (V)	56: 94	KOLOSSOS	84: 73	RETHYMNO (V)	85: 87	OLYMPIAKOS	55: 71	ARIS SOLUN (V)	68: 82
KAVALA	RETHYMNO	103:102	ARIS SOLUN	71: 77	OLYMPIAKOS (V)	61:115	NEA KIFISIA (V)	79: 83	AEK ATHENS	55: 65	APOLLON P. (V)	59: 66
KOLOSSOS	KOROIVOS (V)	71: 68	TRIKALLA	79: 69	GS LAVRIO (V)	73: 84	PAOK SOLUN	74: 56	ARKADIKOS (V)	67: 77	PANATHINAIKOS	64: 77
KOROIVOS	KOLOSSOS	68: 71	RETHYMNO (V)	67: 75	OLYMPIAKOS	65: 84	ARIS SOLUN (V)	56: 99	NEA KIFISIA	87: 77	AEK ATHENS (V)	49: 70
NEA KIFISIA	ARIS SOLUN	65: 67	AEK ATHENS (V)	73: 76	APOLLON P. (V)	66: 73	KAVALA	83: 79	KOROIVOS (V)	77: 87	TRIKALLA	115: 79
OLYMPIAKOS	AEK ATHENS (V)	100: 93	KAVALA	115: 61	KOROIVOS (V)	84: 65	TRIKALLA	84: 52	GS LAVRIO (V)	71: 55	PAOK SOLUN	83: 76
PAOK SOLUN	APOLLON P.	80: 67	PANATHINAIKOS	67: 90	ARKADIKOS (V)	68: 66	KOLOSSOS (V)	56: 74	RETHYMNO	87: 94	OLYMPIAKOS (V)	76: 83
PANATHINAIKOS	PAOK SOLUN (V)	90: 67	GS LAVRIO	94: 56	ARKADIKOS	90: 69	APOLLON P.	87: 81	KOLOSSOS (V)	77: 64	RETHYMNO	84: 62
RETHYMNO	KAVALA (V)	102:103	KOROIVOS	75: 67	TRIKALLA (V)	58: 87	GS LAVRIO	87: 85	PAOK SOLUN (V)	94: 87	ARKADIKOS	89: 76
TRIKALLA	KOLOSSOS (V)	69: 79	RETHYMNO	87: 58	OLYMPIAKOS (V)	52: 84	ARIS SOLUN	68: 83	NEA KIFISIA (V)	79:115	AEK ATHENS	65: 70

	TABUĽKA	CELKOM					DOMA			VONKU			POZN.
1.	OLYMPIAKOS	22	21	1	1892:1428	43	11	0	968: 661	10	1	924: 767	PLAY OFF
2.	PANATHINAIKOS	21	20	1	1705:1391	41	11	0	923: 716	9	1	782: 675	PLAY OFF
3.	ARIS SOLUN	22	17	5	1696:1471	39	10	1	885: 707	7	4	811: 764	PLAY OFF
4.	AEK ATHENS	22	16	6	1691:1555	38	8	3	864: 792	8	3	827: 763	PLAY OFF
5.	PAOK SOLUN	22	10	12	1620:1618	32	6	5	839: 820	4	7	781: 798	PLAY OFF
6.	NEA KIFISIA	22	10	12	1640:1642	32	6	5	854: 828	4	7	786: 814	PLAY OFF
7.	KOLOSSOS	22	10	12	1608:1646	32	7	4	809: 767	3	8	799: 879	PLAY OFF
8.	RETHYMNO	22	9	13	1653:1746	31	8	3	867: 845	1	10	786: 901	PLAY OFF
9.	APOLLON P.	22	9	13	1529:1638	31	6	5	773: 784	3	8	756: 854	
10.	GS LAVRIO	22	7	15	1596:1728	29	6	5	808: 786	1	10	788: 942	
11.	KOROIVOS	22	7	15	1509:1681	29	3	8	753: 812	4	7	756: 869	
12.	TRIKALLA	21	7	14	1548:1654	28	6	4	772: 731	1	10	776: 923	
13.	KAVALA	22	5	17	1533:1768	27	4	7	819: 869	1	10	714: 899	ZOSTUP
14.	ARKADIKOS	22	5	17	1497:1751	27	4	7	795: 870	1	10	702: 881	ZOSTUP

BASKETBAL - VTB LEAGUE

	TABUĽKA	CELKOM					DOMA			VONKU			POZN.
1.	CSKA MOSKVA	26	24	2	2485:1884	48	12	1	1269:909	12	1	1216:975	PLAY OFF
2.	U.KAZAN	24	21	3	2150:1790	42	12	2	1277:1038	9	1	873:752	PLAY OFF
3.	KRASNODAR	23	17	6	1956:1693	34	9	2	946:733	8	4	1010:960	PLAY OFF
4.	CHIMKI M.	24	16	8	2318:1955	32	10	3	1306:1079	6	5	1012:876	PLAY OFF
5.	Z.PETERBURG	18	14	4	1562:1453	28	7	1	737:623	7	3	825:830	PLAY OFF
6.	NYMBURK	24	14	10	2001:1925	28	9	2	881:779	5	8	1120:1146	PLAY OFF
7.	N.NOVGOROD	24	14	10	2012:2014	28	9	2	953:878	5	8	1059:1136	PLAY OFF
8.	A.SARATOV	21	13	8	1823:1716	26	8	3	912:899	5	5	911:817	PLAY OFF
9.	KO VOLGOGRAD	23	10	13	1955:2014	20	5	7	1014:1048	5	6	941:966	
10.	KRASNOJARSK	23	8	15	1942:2011	16	4	7	987:950	4	8	955:1061	
11.	B.LOIMAA	25	8	17	1868:2162	16	6	6	949:1001	2	11	919:1161	

12.	VEF RIGA	23	7	16	1846:1954	14	2	9	870:945	5	7	976:1009	
13.	TSMOKI MINSK	22	7	15	1768:1916	14	3	8	924:955	4	7	844:961	
14.	KALEV/CR.TALLIN	22	6	16	1672:1906	12	3	7	774:869	3	9	898:1037	
15.	ASTANA	23	6	17	1883:2124	12	5	8	1112:1190	1	9	771:934	
16.	VITA TBILISI	25	0	25	1695:2419	0	0	13	879:1250	0	12	816:1169	

BASKETBAL - LITOVSKÁ LIGA

TABUĽKA		CELKOM					DOMA			VONKU			POZN.
1.	Ž.KAUNAS	27	24	3	2335:1869	51	11	2	1137:882	13	1	1198:987	PLAY OFF
2.	R.VILNIUS	28	22	6	2357:2050	50	13	1	1211:995	9	5	1146:1055	PLAY OFF
3.	N.KLAJPEDA	28	16	12	2134:2034	44	9	6	1163:1102	7	6	971:932	PLAY OFF
4.	VYTAUTAS P.	28	15	13	2234:2207	43	9	6	1223:1165	6	7	1011:1042	PLAY OFF
5.	J.UTENA	28	15	13	2212:2291	43	10	4	1109:1075	5	9	1103:1216	PLAY OFF
6.	SIAULIAI	28	12	16	2177:2226	40	6	7	1075:1059	6	9	1102:1167	PLAY OFF
7.	LIETKABELIS P.	27	11	16	2007:2110	38	8	6	1097:1085	3	10	910:1025	PLAY OFF
8.	PŽ PASVALYS	28	10	18	2192:2319	38	6	7	1000:1024	4	11	1192:1295	PLAY OFF
9.	NEVEŽIS K.	28	8	20	2010:2300	36	4	10	1001:1127	4	10	1009:1173	
10.	ALYTUS D.	28	6	22	1901:2153	34	5	9	980:1049	1	13	921:1104	

BASKETBAL - BALTICKÁ LIGA

SKUPINA A		CELKOM					DOMA			VONKU			POZN.
1.	LIETKABELIS P.	12	10	2	1026:888	22	6	0	523:421	4	2	503:467	PLAY OFF
2.	VALMIERA	12	9	3	941:865	21	6	0	500:411	3	3	441:454	PLAY OFF
3.	RAPLA	12	7	5	838:897	19	4	2	431:426	3	3	407:471	PLAY OFF
4.	KALEV TALLIN	12	6	6	895:916	18	5	1	471:423	1	5	424:493	PLAY OFF
5.	NEVEŽIS K.	12	4	8	889:909	16	3	3	439:427	1	5	450:482	PLAY OFF
6.	BARONS RIGA	12	4	8	908:941	16	4	2	508:446	0	6	400:495	PLAY OFF
7.	PARNU	12	2	10	899:980	14	2	4	469:501	0	6	430:479	
SKUPINA B		**CELKOM**					**DOMA**			**VONKU**			**POZN.**
1.	VYTAUTAS P.	12	11	1	1005:894	23	7	0	573:478	4	1	432:416	PLAY OFF
2.	L.LJEPAJA	12	8	4	939:909	20	5	2	593:557	3	2	346:352	PLAY OFF
3.	JEKABPILS	12	7	5	921:914	19	6	1	556:513	1	4	365:401	PLAY OFF
4.	RAKVERE	12	6	6	914:891	18	5	2	555:502	1	4	359:389	PLAY OFF
5.	JURMALA	12	5	7	884:870	17	4	3	509:476	1	4	375:394	PLAY OFF
6.	B.ATYRAU	12	3	9	900:970	15	0	0	0:0	3	9	900:970	PLAY OFF
7.	TTU TALLIN	12	2	10	845:960	14	2	5	522:574	0	5	323:386	

BASKETBAL - JADRANSKÁ LIGA

TABUĽKA		CELKOM					DOMA			VONKU			POZN.
1.	B.PODGORICA	26	23	3	2032:1774	49	13	0	1026:847	10	3	1006:927	FINAL 4
2.	CZ BEOGRAD	26	20	6	2046:1800	46	10	3	1106:921	10	3	940:879	FINAL 4
3.	CED.ZAGREB	26	19	7	2024:1879	45	11	2	1000:858	8	5	1024:1021	FINAL 4
4.	MEGA LEKS	26	17	9	2051:1940	43	10	3	1081:949	7	6	970:991	FINAL 4
5.	P.BEOGRAD	26	12	14	1973:1974	38	10	3	1032:970	2	11	941:1004	
6.	ZADAR	26	12	14	1808:1868	38	9	4	918:872	3	10	890:996	
7.	OL. ĽUBĽANA	26	11	15	1921:1955	37	7	6	1037:974	4	9	884:981	
8.	CIBONA Z.	26	11	15	1887:1936	37	8	5	995:986	3	10	892:950	
9.	ALEKSANDROVAC	26	11	15	1839:1899	37	6	7	914:940	5	8	925:959	
10.	MZT SKOPJE	26	10	16	1869:1908	36	7	6	952:919	3	10	917:989	
11.	KRKA N.MESTO	26	10	16	1853:1924	36	7	6	971:944	3	10	882:980	
12.	MET.VALJEVO	26	10	16	1837:1941	36	8	5	943:913	2	11	894:1028	
13.	ŠUTJESKA N.	26	9	17	1867:2011	35	6	7	959:980	3	10	908:1031	
14.	ŠENTJUR	26	7	19	1790:1988	33	5	8	872:918	2	11	918:1070	

BASKETBAL - RAKÚSKA LIGA

TABUĽKA		CELKOM					DOMA			VONKU			POZN.
1.	GÜSSING	29	26	3	2264:1960	43	14	1	1203:993	12	2	1061:967	PLAY OFF
2.	OBERWART	29	18	11	2260:2108	36	11	4	1237:1139	7	7	1023:969	PLAY OFF
3.	BC VIENNA	29	16	13	2288:2260	32	10	4	1120:1049	6	9	1168:1211	PLAY OFF
4.	TRAISKIRCHEN	29	14	15	2184:2125	28	10	5	1120:1036	4	10	1064:1089	PLAY OFF
5.	FÜRSTENFELD	29	14	15	2104:2196	28	9	5	1038:1046	5	10	1066:1150	PLAY OFF
6.	KLOSTERNEUBURG	29	13	16	2130:2218	26	8	7	1080:1096	5	9	1050:1122	PLAY OFF
7.	WELS	29	12	17	2246:2236	24	6	8	1104:1085	6	9	1142:1151	PLAY OFF
8.	GMÜNDEN	29	12	17	2180:2230	24	9	6	1135:1102	3	11	1045:1128	PLAY OFF
9.	KAPFENBERG	29	11	18	2261:2322	22	8	6	1161:1117	3	12	1100:1205	
10.	GRAZ	29	9	20	2078:2340	18	4	10	1006:1128	5	10	1072:1212	

BASKETBAL - IZRAELSKÁ LIGA

TABUĽKA		CELKOM					DOMA			VONKU			POZN.
1.	H.JERUSALEM	23	17	6	1983:1797	40	11	1	1067:892	6	5	916:905	
2.	MACCABI T.A.	22	15	7	1874:1686	37	8	3	983:841	7	4	891:845	
3.	MACC.HAIFA	23	14	9	1793:1719	37	10	2	938:810	4	7	855:909	
4.	BNEI HERZLIYA	23	13	10	1897:1901	36	10	2	1007:932	3	8	890:969	
5.	MACC.RISHON	23	12	11	1845:1827	35	8	4	991:941	4	7	854:886	
6.	MACC.ASHDOD	23	11	12	1918:1931	34	9	2	973:906	2	10	945:1025	
7.	NAHARIYA	22	12	10	1666:1702	34	7	4	830:835	5	6	836:867	
8.	H.EILAT	23	11	12	1811:1882	34	7	4	849:861	4	8	962:1021	
9.	HAPOEL T.A.	23	9	14	1811:1789	32	5	6	890:873	4	8	921:916	
10.	H.HOLON	23	8	15	1741:1885	31	7	4	881:882	1	11	860:1003	
11.	NES ZIONA	22	7	15	1759:1864	29	4	7	889:937	3	8	870:927	
12.	KIRYAT GAT	22	7	15	1767:1882	29	6	5	923:934	1	10	844:948	

BASKETBAL - TURECKÁ LIGA

TABUĽKA		CELKOM					DOMA			VONKU			POZN.
1.	FENERBAHCE U.	21	16	5	1751:1604	37	9	1	889:766	7	4	862:838	PLAY OFF
2.	A.EFES	20	16	4	1711:1506	36	7	2	783:705	9	2	928:801	PLAY OFF
3.	GALATASARAY	21	15	6	1716:1580	36	10	1	919:803	5	5	797:777	PLAY OFF
4.	BANVITSPOR	21	13	8	1751:1683	34	9	2	904:839	4	6	847:844	PLAY OFF
5.	P.KARSIYAKA	21	12	9	1704:1652	33	9	2	897:837	3	7	807:815	PLAY OFF
6.	DARUSSAFAKA	20	12	8	1550:1450	32	7	3	823:724	5	5	727:726	PLAY OFF
7.	GAZIANTEP	21	11	10	1617:1638	32	8	2	784:747	3	8	833:891	PLAY OFF
8.	USAK	21	10	11	1603:1671	31	7	4	842:827	3	7	761:844	PLAY OFF
9.	BUYUKCEKMECE	21	10	11	1614:1697	31	7	4	856:870	3	7	758:827	
10.	BESIKTAS	20	10	10	1595:1599	30	8	2	835:787	2	8	760:812	
11.	TRABZONSPOR	21	9	12	1570:1581	30	6	4	774:726	3	8	796:855	
12.	A.KOLEJLILER	21	8	13	1648:1686	29	6	5	873:861	2	8	775:825	
13.	YESILGIRESUN	21	7	14	1600:1684	28	5	5	772:763	2	9	828:921	
14.	ISTANBUL BB	21	6	15	1682:1807	27	4	6	790:841	2	9	892:966	
15.	T.KONYASPOR	20	6	14	1430:1566	26	3	8	803:868	3	6	627:698	ZOSTUP
16.	TT ANKARA	21	5	16	1617:1755	26	3	7	810:841	2	9	807:914	ZOSTUP

BASKETBAL - BELGICKÁ LIGA

TABUĽKA		CELKOM					DOMA			VONKU			POZN.
1.	OOSTENDE	19	17	2	1707:1416	36	8	1	788:659	9	1	919:757	PLAY OFF
2.	AALSTAR	19	12	7	1602:1543	31	5	4	761:710	7	3	841:833	PLAY OFF
3.	CHARLEROI	18	12	6	1447:1353	30	8	2	815:724	4	4	632:629	PLAY OFF
4.	LIMBURG	18	11	7	1617:1496	29	7	3	926:830	4	4	691:666	PLAY OFF
5.	ANTVERPY	18	11	7	1530:1462	29	6	3	778:738	5	4	752:724	PLAY OFF
6.	BRUSSELS B.	19	9	10	1639:1579	28	8	1	812:657	1	9	827:922	PLAY OFF
7.	MONS	19	9	10	1518:1506	28	6	3	767:679	3	7	751:827	PLAY OFF
8.	LIEGE	18	8	10	1466:1575	26	6	3	761:780	2	7	705:795	PLAY OFF
9.	K.WILLEBROEK	20	5	15	1612:1771	25	4	6	860:882	1	9	752:889	
10.	PEPINSTER	19	6	13	1562:1765	25	5	4	771:823	1	9	791:942	
11.	LEUVEN	19	3	16	1535:1769	22	3	7	807:907	0	9	728:862	

BASKETBAL - POĽSKÁ LIGA

TABUĽKA		CELKOM					DOMA			VONKU			POZN.
1.	TORUN	25	19	6	1983:1801	44	11	2	1040:910	8	4	943:891	PLAY OFF
2.	ZIELONA GORA	22	20	2	1851:1544	42	12	0	1090:875	8	2	761:669	PLAY OFF
3.	RADOM	23	18	5	1809:1620	41	10	2	957:820	8	3	852:800	PLAY OFF
4.	WLOCLAWEK	23	18	5	1788:1606	41	11	0	881:769	7	5	907:837	PLAY OFF
5.	C.SLUPSK	23	17	6	1823:1673	40	9	2	875:766	8	4	948:907	PLAY OFF
6.	SZCZECIN	26	14	12	2069:2018	40	9	4	1059:970	5	8	1010:1048	PLAY OFF
7.	KUTNO	24	15	9	1738:1650	39	10	3	941:843	5	6	797:807	PLAY OFF
8.	TURÓW Z.	24	12	12	1982:1944	36	5	6	909:911	7	6	1073:1033	PLAY OFF

9.	A.P.GDYNIA	23	13	10	1623:1656	36	6	5	763:755	7	5	860:901	
10.	KOSZALIN	25	11	14	1771:1866	36	8	6	1022:1057	3	8	749:809	
11.	D.GÓRNICZA	25	10	15	1833:1877	35	5	6	847:806	5	9	986:1071	
12.	OSTROW WLKP.	22	10	12	1591:1647	32	8	3	836:822	2	9	755:825	
13.	WROCLAW	25	6	19	1770:1938	31	3	10	925:1021	3	9	845:917	
14.	P.STAROGARD GD.	23	7	16	1683:1754	30	6	5	852:828	1	11	831:926	
15.	TREFL SOBOT	25	5	20	1682:1816	30	5	8	821:840	0	12	861:976	
16.	TARNOBRZEG	24	5	19	1699:1923	29	4	8	883:950	1	11	816:973	
17.	LUBLIN	24	3	21	1611:1973	27	2	9	777:885	1	12	834:1088	

BASKETBAL - POĽSKÁ LIGA, ŽENY

TABUĽKA		CELKOM					DOMA			VONKU			POZN.
1.	WISLA KRAKOV	20	17	3	1518:1213	37	9	0	740:514	8	3	778:699	
2.	A.BYDGOSZCZ	20	16	4	1562:1141	36	9	1	792:520	7	3	770:621	
3.	POLKOWICE	20	16	4	1309:1195	36	9	1	671:535	7	3	638:660	
4.	S.WROCLAW	20	15	5	1539:1318	35	9	1	821:652	6	4	718:666	
5.	GDYNIA	20	13	7	1406:1398	33	7	3	713:708	6	4	693:690	
6.	LUBLIN	20	11	9	1338:1258	31	7	4	743:666	4	5	595:592	
7.	E.TORUN	20	8	12	1357:1356	28	4	5	633:629	4	7	724:727	
8.	SOSNOWIEC	20	6	14	1188:1333	26	5	5	608:629	1	9	580:704	
9.	W.LODZ	20	6	14	1249:1455	26	3	7	613:706	3	7	636:749	
10.	GORZOW	20	5	15	1163:1338	25	5	6	612:669	0	9	551:669	
11.	SIEDLCE	20	4	16	1285:1583	24	3	7	713:810	1	9	572:773	
12.	MUKS POZNAN	20	3	17	1142:1468	23	1	9	588:771	2	8	554:697	

BASKETBAL - ŠVÉDSKA LIGA

TABUĽKA		CELKOM					DOMA			VONKU			POZN.
1.	SÖDERTÄLJE	30	27	3	2449:2090	54	14	1	1249:1055	13	2	1200:1035	PLAY OFF
2.	P.LULEÅ	30	22	8	2682:2382	44	11	3	1297:1094	11	5	1385:1288	PLAY OFF
3.	NORRKÖPING	30	20	10	2296:2170	40	12	3	1200:1114	8	7	1096:1056	PLAY OFF
4.	BORÅS	30	18	12	2662:2497	36	10	5	1370:1244	8	7	1292:1253	PLAY OFF
5.	NÄSSJÖ	30	16	14	2267:2249	32	10	5	1152:1068	6	9	1115:1181	PLAY OFF
6.	SUNDSVALL	30	15	15	2496:2491	30	9	6	1246:1181	6	9	1250:1310	PLAY OFF
7.	UPPSALA	30	14	16	2341:2267	28	9	6	1215:1084	5	10	1126:1183	PLAY OFF
8.	MALBÄS	30	12	18	2222:2396	24	6	9	1095:1200	6	9	1127:1196	PLAY OFF
9.	JÄMTLAND	30	11	19	2421:2581	22	7	8	1223:1209	4	11	1198:1372	
10.	ÖREBRO	30	6	24	2335:2705	12	2	13	1149:1355	4	11	1186:1350	ZOSTUP
11.	UMEÅ	30	4	26	2143:2486	8	3	12	1122:1240	1	14	1021:1246	ZOSTUP

NBA

ČÍSLO UDAL.	DEŇ	ZÁPASY			PREDBEŽNÉ KURZY / SKUTOČNÉ KURZY										VÁŠ TIP	VÝSLEDOK
					1		10		0		02		2			
975	15.03.	WASHINGTON	-	DETROIT	1,87		1,62		12,00		1,73		2,03			
976	15.03.	TORONTO	-	CHICAGO	1,28		1,19		14,00		3,05		3,90			
977	15.03.	MIAMI	-	DENVER	1,32		1,22		14,00		2,83		3,54			
978	15.03.	OKLAHOMA	-	PORTLAND	1,25		1,17		15,00		3,20		3,90			
979	15.03.	HOUSTON	-	MEMPHIS	1,11		1,06		18,00		4,80		6,60			
980	15.03.	UTAH	-	CLEVELAND	2,60		2,17		13,00		1,37		1,54			
981	15.03.	PHOENIX	-	MINNESOTA	2,12		1,80		12,00		1,57		1,80			
982	15.03.	GOLDEN STATE	-	NEW ORLEANS	1,02		1,00		21,00		8,00		13,00			
983	16.03.	ORLANDO	-	DENVER	1,40		1,30		14,00		2,50		2,95			
984	16.03.	INDIANA	-	BOSTON	1,65		1,47		12,00		2,00		2,35			
985	16.03.	BROOKLYN	-	PHILADELPHIA	1,30		1,20		15,00		2,95		3,60			
986	16.03.	MILWAUKEE	-	TORONTO	2,45		2,05		13,00		1,42		1,60			
987	16.03.	SAN ANTONIO	-	LA CLIPPERS	1,22		1,15		16,00		3,40		4,20			
988	16.03.	LA LAKERS	-	SACRAMENTO	2,95		2,50		14,00		1,30		1,40			
989	17.03.	WASHINGTON	-	CHICAGO	1,40		1,30		14,00		2,50		2,95			
990	17.03.	CLEVELAND	-	DALLAS	1,25		1,17		15,00		3,20		3,90			
991	17.03.	BOSTON	-	OKLAHOMA	2,25		1,90		12,00		1,50		1,70			
992	17.03.	CHARLOTTE	-	ORLANDO	1,45		1,32		14,00		2,40		2,85			
993	17.03.	DETROIT	-	ATLANTA	1,65		1,47		12,00		2,00		2,35			
994	17.03.	MEMPHIS	-	MINNESOTA	1,45		1,32		14,00		2,40		2,85			
995	17.03.	HOUSTON	-	LA CLIPPERS	2,05		1,75		12,00		1,60		1,85			
996	17.03.	SACRAMENTO	-	NEW ORLEANS	1,50		1,35		13,00		2,25		2,70			
997	17.03.	GOLDEN STATE	-	NEW YORK	1,07		1,03		17,00		5,60		7,80			
998	18.03.	PHILADELPHIA	-	WASHINGTON	3,90		3,20		15,00		1,17		1,25			
999	18.03.	INDIANA	-	TORONTO	1,70		1,50		12,00		1,90		2,25			
950	18.03.	MIAMI	-	CHARLOTTE	1,40		1,30		14,00		2,50		2,95			
951	18.03.	MILWAUKEE	-	MEMPHIS	2,15		1,80		12,00		1,55		1,80			
952	18.03.	CHICAGO	-	BROOKLYN	1,25		1,17		15,00		3,20		3,90			
953	18.03.	ATLANTA	-	DENVER	1,15		1,10		16,00		4,20		5,00			
954	18.03.	SAN ANTONIO	-	PORTLAND	1,10		1,05		16,00		5,00		7,00			
955	18.03.	UTAH	-	PHOENIX	1,15		1,10		16,00		4,20		5,00			
956	19.03.	PHILADELPHIA	-	OKLAHOMA	5,00		4,20		16,00		1,10		1,15			
957	19.03.	ORLANDO	-	CLEVELAND	2,45		2,05		13,00		1,42		1,60			
958	19.03.	TORONTO	-	BOSTON	1,50		1,35		13,00		2,25		2,70			
959	19.03.	DETROIT	-	SACRAMENTO	1,55		1,40		13,00		2,15		2,55			
960	19.03.	NEW ORLEANS	-	PORTLAND	1,85		1,60		12,00		1,75		2,05			
961	19.03.	HOUSTON	-	MINNESOTA	1,30		1,20		15,00		2,95		3,60			
962	19.03.	DALLAS	-	GOLDEN STATE	2,95		2,50		14,00		1,30		1,40			
963	19.03.	LA LAKERS	-	PHOENIX	1,65		1,47		12,00		2,00		2,35			
964	19.03.	CHARLOTTE	-	DENVER	1,40		1,30		14,00		2,50		2,95			
965	20.03.	DETROIT	-	BROOKLYN	1,15		1,10		16,00		4,20		5,00			
966	20.03.	WASHINGTON	-	NEW YORK	1,55		1,40		13,00		2,15		2,55			
967	20.03.	INDIANA	-	OKLAHOMA	2,35		2,00		12,00		1,47		1,65			
968	20.03.	MIAMI	-	CLEVELAND	2,35		2,00		12,00		1,47		1,65			
969	20.03.	ATLANTA	-	HOUSTON	1,35		1,25		14,00		2,70		3,20			
970	20.03.	CHICAGO	-	UTAH	1,55		1,40		13,00		2,15		2,55			
971	20.03.	MEMPHIS	-	LA CLIPPERS	1,70		1,50		12,00		1,90		2,25			
972	20.03.	SAN ANTONIO	-	GOLDEN STATE	1,55		1,40		13,00		2,15		2,55			
973	20.03.	DALLAS	-	PORTLAND	1,55		1,40		13,00		2,15		2,55			
974	20.03.	TORONTO	-	ORLANDO	1,15		1,10		16,00		4,20		5,00			
975	20.03.	NEW ORLEANS	-	LA CLIPPERS	2,25		1,90		12,00		1,50		1,70			
976	20.03.	PHILADELPHIA	-	BOSTON	3,90		3,20		15,00		1,17		1,25			
977	21.03.	MILWAUKEE	-	UTAH	1,75		1,52		12,00		1,85		2,20			
978	21.03.	NEW YORK	-	SACRAMENTO	1,65		1,47		12,00		2,00		2,35			

VÝCHODNÁ KONFERENCIA

ATLANTICKÁ DIVÍZIA		CELKOM			DOMA		VONKU		ÚSPEŠNOSŤ (%)
1.	TORONTO	64	44	20	26	7	18	13	68
2.	BOSTON	66	39	27	23	11	16	16	59
3.	NEW YORK	67	27	40	16	18	11	22	40
4.	BROOKLYN	64	18	46	11	22	7	24	28
5.	PHILADELPHIA	66	9	57	6	27	3	30	13
CENTRÁLNA DIVÍZIA		**CELKOM**			**DOMA**		**VONKU**		**ÚSPEŠNOSŤ (%)**
1.	CLEVELAND	64	46	18	27	6	19	12	71
2.	INDIANA	64	34	30	18	11	16	19	52
3.	DETROIT	66	34	32	19	11	15	21	51
4.	CHICAGO	64	32	32	21	12	11	20	50
5.	MILWAUKEE	66	28	38	20	12	8	26	40
JUHOVÝCHODNÁ DIVÍZIA		**CELKOM**			**DOMA**		**VONKU**		**ÚSPEŠNOSŤ (%)**
1.	MIAMI	66	38	28	21	12	17	16	57
2.	CHARLOTTE	65	37	28	25	9	12	19	56
3.	ATLANTA	66	37	29	20	12	17	17	56
4.	WASHINGTON	65	30	35	16	17	14	18	46
5.	ORLANDO	65	28	37	17	16	11	21	43

ZÁPADNÁ KONFERENCIA

JUHOZÁPADNÁ DIVÍZIA		CELKOM			DOMA		VONKU		ÚSPEŠNOSŤ (%)
1.	SAN ANTONIO	66	56	10	32	0	24	10	84
2.	MEMPHIS	66	39	27	24	10	15	17	59
3.	DALLAS	66	33	33	19	16	14	17	50
4.	HOUSTON	66	33	33	17	14	16	19	50
5.	NEW ORLEANS	65	24	41	17	15	7	26	36
SEVEROZÁPADNÁ DIVÍZIA		**CELKOM**			**DOMA**		**VONKU**		**ÚSPEŠNOSŤ (%)**

1.	OKLAHOMA	66	44	22	26	9	18	13	66
2.	PORTLAND	67	35	32	21	12	14	20	52
3.	UTAH	65	30	35	20	13	10	22	46
4.	DENVER	66	28	38	16	19	12	19	42
5.	MINNESOTA	66	21	45	11	22	10	23	31
	PACIFICKÁ DIVÍZIA	CELKOM			DOMA		VONKU		ÚSPEŠNOSŤ (%)
1.	GOLDEN STATE	65	59	6	30	0	29	6	90
2.	LA CLIPPERS	64	42	22	22	11	20	11	65
3.	SACRAMENTO	64	25	39	14	18	11	21	39
4.	PHOENIX	66	17	49	11	22	6	27	25
5.	LA LAKERS	66	14	52	9	22	5	30	21

HÁDZANÁ - LIGA MAJSTROV, MUŽI

ČÍSLO UDAL.	DEŇ	PLAY OFF - 1. ZÁPASY			PREDBEŽNÉ KURZY / SKUTOČNÉ KURZY 1		10		0		02		2		VÁŠ TIP	VÝSLEDOK
	19.03.	MOTO ZÁPOROŽIE	-	VEZSPREM	8,40		5,00		12,00		1,03		1,10			
	19.03.	BREST	-	KIELCE	3,30		2,40		8,60		1,25		1,45			
	19.03.	MONTPELLIER	-	FLENSBURG	3,30		2,40		8,60		1,25		1,45			
	16.03.	WISLA PLOCK	-	V.SKOPJE	2,85		2,15		8,50		1,32		1,55			
	20.03.	SZEGED	-	KIEL	1,80		1,48		8,20		1,80		2,30			
	19.03.	RK ZÁHREB	-	R.N.LÖWEN	2,30		1,80		8,20		1,45		18,00			

HÁDZANÁ - SEHA LIGA

TABUĽKA		CELKOM						DOMA				VONKU				POZN.
1.	VESZPREM	18	16	2	0	628:418	34	8	1	0	333:218	8	1	0	295:200	FINAL FOUR
2.	RK ZÁHREB	18	14	0	4	570:453	28	8	0	1	290:205	6	0	3	280:248	FINAL FOUR
3.	V.SKOPJE	17	13	2	2	571:461	28	7	1	1	314:241	6	1	1	257:220	PLAY OFF
4.	BREST	17	12	0	5	537:449	24	5	0	3	252:206	7	0	2	285:243	PLAY OFF
5.	PREŠOV	18	9	1	8	546:492	19	5	0	4	275:223	4	1	4	271:269	PLAY OFF
6.	RK NEXE	18	8	1	9	497:502	17	4	0	5	253:253	4	1	4	244:249	PLAY OFF
7.	VOJVODINA N.SAD	18	4	3	11	471:574	11	2	2	5	242:282	2	1	6	229:292	
8.	BANJA LUKA	18	3	2	13	461:577	8	3	1	5	232:278	0	1	8	229:299	
9.	SPARTAK VOJPUT	18	3	1	14	461:583	7	2	0	7	237:283	1	1	7	224:300	
10.	STRUMICA	18	0	2	16	389:622	2	0	2	7	214:300	0	0	9	175:322	

HÁDZANÁ - ČESKÁ EXTRALIGA

TABUĽKA		CELKOM						DOMA				VONKU				POZN.
1.	DUKLA PRAHA	22	17	1	4	618:532	35	10	1	0	319:250	7	0	4	299:282	PLAY OFF
2.	PLZEN	21	15	2	4	631:502	32	9	1	1	352:259	6	1	3	279:243	PLAY OFF
3.	ZUBŘÍ	21	15	2	4	643:559	32	7	1	2	315:270	8	1	2	328:289	PLAY OFF
4.	HRANICE	21	15	0	6	592:541	30	10	0	0	272:232	5	0	6	320:309	PLAY OFF
5.	FR. MÍSTEK	21	11	2	8	566:562	24	6	1	3	275:271	5	1	5	291:291	PLAY OFF
6.	KARVINÁ	21	11	1	9	567:534	23	7	0	4	310:267	4	1	5	257:267	PLAY OFF
7.	JIČÍN	21	11	1	9	506:498	23	9	0	2	292:237	2	1	7	214:261	PLAY OFF
8.	LOVOSICE	22	11	1	10	578:579	23	9	0	2	308:270	2	1	8	270:309	PLAY OFF
9.	KP BRNO	21	4	2	15	556:615	10	2	1	7	263:285	2	1	8	293:330	
10.	LITOVEL	21	3	3	15	497:582	9	2	2	7	263:303	1	1	8	234:279	
11.	KOPŘIVNICE	21	3	3	15	539:630	9	3	2	5	274:288	0	1	10	265:342	
12.	ZLÍN	21	2	0	19	461:620	4	2	0	9	259:320	0	0	10	202:300	

HÁDZANÁ - DÁNSKA LIGA

ČÍSLO UDAL.	DEŇ	DOHRÁVKA 24. KOLA			VÝSLEDKY V ROKU 2015-2016 D	D	V	V	2014-2015 D	D	V	V	PREDBEŽNÉ KURZY 1	10	0	02	2	VÁŠ TIP	VÝSLEDOK
2191	14.03.	NORDSJAELLAND	-	MORS			25:24						2,15	1,67	7,70	1,55	1,95		

ČÍSLO UDAL.	DEŇ	ZÁPASY 25. KOLA			VÝSLEDKY V ROKU 2015-2016 D	D	V	V	2014-2015 D	D	V	V	PREDBEŽNÉ KURZY 1	10	0	02	2	VÁŠ TIP	VÝSLEDOK
	16.03.	BJERRINGBRO	-	MIDTJYLLAND			25:23		25:23		24:31		1,25	1,12	9,20	3,20	4,90		
	16.03.	SKJERN	-	SKIVE			36:23						1,01	1,00	25,00	8,00	15,00		
	16.03.	ESBJERG	-	HOLSTEBRO			20:25		25:33		20:27		2,60	2,00	8,40	1,38	1,65		
	19.03.	NORDSJAELLAND	-	GOG/SVENDBORG			26:30						3,90	2,70	8,80	1,17	1,35		
	19.03.	MORS	-	AARHUS			15:27		26:28		16:25		3,50	2,50	8,70	1,22	1,40		
	17.03.	SKANDERBORG	-	SÖNDERJYSKE			21:25		29:22		29:30		1,80	1,48	8,20	1,80	2,30		
	16.03.	AAB AALBORG	-	FC KÖBENHAVN			25:25		30:26		20:20		1,65	1,38	8,40	2,00	2,60		

VÝSLEDKY POSLEDNÝCH ZÁPASOV (OZNAČENIE PÍSMENOM (V) ZNAMENÁ ZÁPAS HRANÝ VONKU)

AAB AALBORG	SÖNDERJYSKE (V)	25:25	HOLSTEBRO	23:30	SKIVE (V)	32:28	GOG/SVENDBORG	31:28	NORDSJAELLAND (V)	20:20	MIDTJYLLAND (V)	26:26
AARHUS	SKIVE (V)	25:19	FC KÖBENHAVN	25:25	SKJERN	35:29	HOLSTEBRO	27:22	MIDTJYLLAND (V)	29:27	SÖNDERJYSKE	26:27
BJERRINGBRO	GOG/SVENDBORG (V)	22:27	NORDSJAELLAND	23:16	HOLSTEBRO (V)	25:26	ESBJERG (V)	19:24	SKANDERBORG	28:28	MORS	25:22
ESBJERG	MIDTJYLLAND (V)	24:25	GOG/SVENDBORG	19:33	SÖNDERJYSKE (V)	29:22	BJERRINGBRO	24:19	MORS	26:23	NORDSJAELLAND (V)	19:21
FC KÖBENHAVN	SKJERN	28:26	AARHUS (V)	25:25	SKANDERBORG	29:21	MORS (V)	25:25	SÖNDERJYSKE (V)	22:19	SKIVE	20:16
GOG/SVENDBORG	BJERRINGBRO	27:22	ESBJERG (V)	33:19	MORS	24:23	AAB AALBORG (V)	28:31	SKJERN	24:27	SKANDERBORG (V)	28:26
HOLSTEBRO	SKANDERBORG	29:27	AAB AALBORG (V)	30:23	BJERRINGBRO	26:25	AARHUS (V)	22:27	SKIVE (V)	32:22	SKJERN	26:25
MIDTJYLLAND	ESBJERG	25:24	SKANDERBORG (V)	19:27	NORDSJAELLAND	32:20	SKJERN (V)	29:32	AARHUS	27:29	AAB AALBORG	26:26
MORS	SKIVE	27:23	GOG/SVENDBORG (V)	23:24	FC KÖBENHAVN	25:25	ESBJERG (V)	23:26	BJERRINGBRO (V)	22:25	HOLSTEBRO (V)	25:24
NORDSJAELLAND	BJERRINGBRO (V)	16:23	MIDTJYLLAND (V)	20:32	SKANDERBORG	24:28	AAB AALBORG	20:20	ESBJERG	21:19	SKIVE (V)	23:25
SKANDERBORG	HOLSTEBRO (V)	27:29	MIDTJYLLAND	27:19	FC KÖBENHAVN (V)	21:29	NORDSJAELLAND (V)	28:24	BJERRINGBRO (V)	28:28	GOG/SVENDBORG	26:28
SKIVE	AARHUS	19:25	MORS (V)	23:27	AAB AALBORG	28:32	SÖNDERJYSKE	29:27	HOLSTEBRO	22:32	FC KÖBENHAVN (V)	16:20
SKJERN	FC KÖBENHAVN (V)	26:28	SÖNDERJYSKE	31:31	AARHUS (V)	29:35	MIDTJYLLAND	32:29	GOG/SVENDBORG (V)	27:24	HOLSTEBRO (V)	25:26
SÖNDERJYSKE	AAB AALBORG	25:25	SKJERN (V)	31:31	ESBJERG	22:29	SKIVE (V)	27:29	FC KÖBENHAVN	19:22	AARHUS (V)	27:26

TABUĽKA		CELKOM						DOMA				VONKU				POZN.
1.	HOLSTEBRO	24	18	0	6	666: 612	36	9	0	3	346:312	9	0	3	320:300	0 TITUL
2.	FC KÖBENHAVN	24	13	6	5	612: 543	32	8	4	1	339:294	5	2	4	273:249	0 TITUL
3.	SKJERN	24	14	3	7	673: 629	31	6	3	2	311:293	8	0	5	362:336	0 TITUL
4.	AARHUS	24	14	3	7	641: 603	31	7	1	4	320:292	7	2	3	321:311	0 TITUL
5.	GOG/SVENDBORG	24	14	2	8	650: 586	30	8	1	4	346:312	6	1	4	304:274	0 TITUL
6.	BJERRINGBRO	24	13	3	8	618: 567	29	8	1	2	300:251	5	2	6	318:316	0 TITUL
7.	AAB AALBORG	24	12	4	8	633: 610	28	8	0	4	323:302	4	4	4	310:308	0 TITUL
8.	SÖNDERJYSKE	24	9	5	10	589: 606	23	5	3	5	314:319	4	2	5	275:287	0 TITUL
9.	SKANDERBORG	24	9	3	12	573: 592	21	7	0	4	266:256	2	3	8	307:336	
10.	MORS	23	7	4	12	562: 598	18	5	2	4	290:283	2	2	8	272:315	
11.	MIDTJYLLAND	24	8	1	15	626: 644	17	6	1	6	344:326	2	0	9	282:318	
12.	ESBJERG	24	8	1	15	534: 589	17	6	1	5	278:285	2	0	10	256:304	BARÁŽ
13.	NORDSJAELLAND	23	5	1	17	537: 606	11	3	1	7	263:283	2	0	10	274:323	BARÁŽ
14.	SKIVE	24	5	0	19	530: 659	10	3	0	9	265:331	2	0	10	265:328	ZOSTUP

HÁDZANÁ - NEMECKÁ LIGA

ČÍSLO UDAL.	DEŇ	ZÁPASY 25. KOLA			VÝSLEDKY V ROKU 2015-2016 D	V	2014-2015 D	V	PREDBEŽNÉ KURZY 1	10	0	02	2	VÁŠ TIP	VÝSLEDOK
	19.03.	GUMMERSBACH	-	LEMGO		20:26	29:28	28:26	1,30	1,15	9,00	2,90	4,10		
	16.03.	MELSUNGEN	-	MAGDEBURG		28:28	26:28	33:37	1,35	1,17	8,80	2,70	3,90		
	19.03.	BERGISCHER	-	HANNOVER BURG.		24:29	31:31	31:39	2,85	2,15	8,50	1,32	1,55		
	19.03.	EISENACH	-	LEIPZIG		31:36			1,85	1,50	8,00	1,75	2,25		
	16.03.	GÖPPINGEN	-	BALINGEN		29:21	32:28	30:24	1,10	1,03	12,00	5,00	8,40		
	16.03.	STUTTGART	-	R. N. LÖWEN		20:31			15,00	8,00	25,00	1,00	1,01		
	16.03.	FLENSBURG	-	WETZLAR		21:24	27:21	22:22	1,12	1,04	11,00	4,60	7,90		

VÝSLEDKY POSLEDNÝCH ZÁPASOV (OZNAČENIE PÍSMENOM (V) ZNAMENÁ ZÁPAS HRANÝ VONKU)

BALINGEN	MAGDEBURG	28:28	LÜBBECKE (V)	24:25	WETZLAR	27:26	HANNOVER BURG. (V)	27:32	LEMGO	30:27	R. N. LÖWEN (V)	24:29
BERGISCHER	LEMGO (V)	28:26	GUMMERSBACH	22:23	F. BERLIN (V)	28:34	STUTTGART (V)	23:25	KIEL	28:31	EISENACH (V)	26:28
EISENACH	WETZLAR (V)	20:26	GUMMERSBACH (V)	21:32	LEMGO	22:28	F. BERLIN (V)	24:30	BERGISCHER	28:26	STUTTGART (V)	30:30
F. BERLIN	GUMMERSBACH (V)	28:26	KIEL (V)	21:26	BERGISCHER	34:28	MELSUNGEN	23:24	EISENACH	30:24	STUTTGART (V)	32:24
FLENSBURG	HANNOVER BURG. (V)	25:25	LEIPZIG	35:28	R. N. LÖWEN (V)	25:22	LEMGO (V)	32:30	GUMMERSBACH	28:25	F. BERLIN (V)	27:26
GUMMERSBACH	F. BERLIN	26:28	BERGISCHER (V)	23:22	EISENACH	32:21	KIEL (V)	26:31	STUTTGART	25:24	FLENSBURG (V)	25:28
GÖPPINGEN	LÜBBECKE (V)	26:26	HANNOVER BURG.	35:28	WETZLAR (V)	20:24	R. N. LÖWEN	19:26	LEIPZIG	29:21	BERGISCHER (V)	29:22
HANNOVER BURG.	FLENSBURG	25:25	GÖPPINGEN (V)	28:35	MAGDEBURG	31:31	LÜBBECKE (V)	29:29	BALINGEN	32:27	MELSUNGEN (V)	28:25
KIEL	F. BERLIN	26:21	LEIPZIG	30:21	GUMMERSBACH	31:26	BERGISCHER (V)	31:28	R. N. LÖWEN	31:20	LEMGO (V)	34:26
LEIPZIG	STUTTGART	31:24	FLENSBURG (V)	28:35	KIEL (V)	21:30	MAGDEBURG (V)	31:28	MELSUNGEN (V)	23:31	GÖPPINGEN (V)	21:29
LEMGO	BERGISCHER	26:28	STUTTGART (V)	27:28	MELSUNGEN	22:31	EISENACH (V)	28:22	FLENSBURG	30:32	BALINGEN (V)	27:30
LÜBBECKE	GÖPPINGEN	26:26	MAGDEBURG (V)	21:33	BALINGEN	25:24	HANNOVER BURG.	29:29	WETZLAR (V)	24:33	LEIPZIG (V)	24:26
MAGDEBURG	BALINGEN (V)	28:28	LÜBBECKE	33:21	HANNOVER BURG. (V)	31:31	LEIPZIG	28:31	R. N. LÖWEN (V)	25:27	WETZLAR	26:26
MELSUNGEN	R. N. LÖWEN (V)	24:34	WETZLAR	29:22	LEMGO (V)	31:22	F. BERLIN (V)	24:23	LEIPZIG	31:23	HANNOVER BURG.	25:28
R. N. LÖWEN	MELSUNGEN	34:24	FLENSBURG	22:25	GÖPPINGEN (V)	26:19	MAGDEBURG	27:25	KIEL (V)	20:31	BALINGEN	29:24
STUTTGART	LEIPZIG (V)	24:31	LEMGO	28:27	BERGISCHER	25:23	GUMMERSBACH (V)	24:25	F. BERLIN	24:32	EISENACH	30:30

WETZLAR	EISENACH	26:20	MELSUNGEN (V)	22:29	GÖPPINGEN	24:20	BALINGEN (V)	26:27	LÜBBECKE	33:24	MAGDEBURG (V) 26:26

TABUĽKA		CELKOM						DOMA				VONKU				POZN.
1.	R. N. LÖWEN	22	19	0	3	618: 494	38	12	0	1	376:285	7	0	2	242:209	LM
2.	KIEL	22	19	0	3	680: 565	38	11	0	0	356:270	8	0	3	324:295	LM
3.	FLENSBURG	22	17	2	3	652: 551	36	8	1	2	345:286	9	1	1	307:265	LM
4.	MELSUNGEN	23	16	2	5	654: 583	34	8	0	2	283:236	8	2	3	371:347	EHF
5.	F. BERLIN	23	13	3	7	659: 600	29	8	1	3	353:313	5	2	4	306:287	EHF
6.	WETZLAR	23	13	3	7	607: 582	29	9	0	2	307:264	4	3	5	300:318	EHF
7.	GÖPPINGEN	22	13	1	8	592: 537	27	8	0	3	310:262	5	1	5	282:275	
8.	HANNOVER BURG.	23	10	6	7	645: 646	26	7	3	2	326:313	3	3	5	319:333	
9.	GUMMERSBACH	23	11	2	10	626: 615	24	6	1	4	307:282	5	1	6	319:333	
10.	MAGDEBURG	22	8	5	9	608: 612	21	6	3	2	311:287	2	2	7	297:325	
11.	LEIPZIG	23	8	3	12	603: 649	19	6	1	4	301:307	2	2	8	302:342	
12.	LEMGO	23	6	2	15	622: 685	14	4	2	6	331:353	2	0	9	291:332	
13.	STUTTGART	22	4	5	13	566: 644	13	3	3	5	311:335	1	2	8	255:309	
14.	BALINGEN	22	5	1	16	587: 653	11	4	1	6	294:313	1	0	10	293:340	
15.	BERGISCHER	23	4	1	18	575: 662	9	3	1	7	283:301	1	0	11	292:361	
16.	EISENACH	22	3	2	17	568: 690	8	3	1	7	298:342	0	1	10	270:348	
17.	LÜBBECKE	22	1	4	17	554: 648	6	1	3	7	268:307	0	1	10	286:341	ZOSTUP

HÁDZANÁ - 2. NEMECKÁ LIGA

TABUĽKA		CELKOM						DOMA				VONKU				POZN.
1.	ERLANGEN	27	24	1	2	817:658	49	15	0	0	463:343	9	1	2	354:315	POSTUP
2.	MINDEN	27	21	3	3	761:671	45	12	0	1	386:322	9	3	2	375:349	POSTUP
3.	COBURG	28	21	2	5	789:683	44	10	1	2	369:306	11	1	3	420:377	POSTUP
4.	FRIESENHEIM	27	18	2	7	730:689	38	11	2	1	389:343	7	0	6	341:346	
5.	HAMM	27	15	3	9	720:718	33	8	2	5	403:398	7	1	4	317:320	
6.	WILHELMSHAVEN	27	15	1	11	767:755	31	9	1	3	374:348	6	0	8	393:407	
7.	NORDHORN	28	13	5	10	654:669	31	7	3	4	343:346	6	2	6	311:323	
8.	AUE	27	13	4	10	695:672	30	11	1	2	385:332	2	3	8	310:340	
9.	EMSDETTEN	28	13	3	12	808:807	29	9	2	3	420:381	4	1	9	388:426	
10.	ESSEN	28	12	2	14	763:758	26	10	1	4	423:386	2	1	10	340:372	
11.	RIMPAR	30	11	4	15	737:744	26	10	0	5	387:366	1	4	10	350:378	
12.	BIETIGHEIM	28	10	4	14	759:756	24	7	2	4	374:345	3	2	10	385:411	
13.	BAD SCHWARTAU	28	11	1	16	698:710	23	8	1	5	349:339	3	0	11	349:371	
14.	SAARLOUIS	28	10	2	16	732:766	22	7	2	4	330:330	3	0	12	402:436	
15.	FERNDORF	27	9	4	14	709:756	22	6	3	5	384:389	3	1	9	325:367	
16.	E.ROSTOCK	28	10	1	17	722:760	21	6	1	6	341:339	4	0	11	381:421	
17.	TV NEUHAUSEN	27	9	3	15	681:725	21	5	2	7	359:376	4	1	8	322:349	ZOSTUP
18.	HENSTEDT	28	9	1	18	720:799	19	7	0	8	387:403	2	1	10	333:396	ZOSTUP
19.	SPRINGE	28	7	4	17	727:767	18	5	2	7	374:395	2	2	10	353:372	ZOSTUP
20.	E.HAGEN	28	8	1	19	741:797	17	7	0	6	353:343	1	1	13	388:454	ZOSTUP
21.	DORMAGEN	28	6	1	21	672:742	13	4	0	9	330:349	2	1	12	342:393	ZOSTUP

HÁDZANÁ - ŠPANIELSKA LIGA

ČÍSLO UDAL.	DEŇ	ZÁPASY 21. KOLA			VÝSLEDKY V ROKU 2015-2016 D	VÝSLEDKY V ROKU 2015-2016 V	VÝSLEDKY V ROKU 2014-2015 D	VÝSLEDKY V ROKU 2014-2015 V	PREDBEŽNÉ KURZY 1	10	0	02	2	VÁŠ TIP	VÝSLEDOK
	19.03.	ADEMAR LEON	-	SAGUNTO		37:27	40:27	37:42	1,10	1,03	12,00	5,00	8,40		
	19.03.	BARCELONA	-	S.SANTANDER		37:28			1,00	1,00	15,00	10,00	25,00		
	16.03.	GRANOLLERS	-	F.M.CANGAS		21:26	31:27	24:25	1,27	1,14	9,00	3,10	4,50		
	19.03.	ARAGON	-	HUESCA		27:31	36:28	30:28	2,70	2,05	8,50	1,35	1,60		
	19.03.	VIL.DE ARANDA	-	PUENTE GENIL		25:27	33:30	22:28	1,22	1,10	9,30	3,40	4,50		
	16.03.	AN.PAMPLONA	-	GUADALAJARA		23:26	25:22	35:29	1,35	1,17	8,80	2,70	3,90		
	19.03.	TEUCRO	-	BENIDORM		33:33			1,60	1,35	8,50	2,05	2,70		
	19.03.	LA RIOJA	-	CIUDAD ENC.		29:29	29:26	25:24	1,05	1,01	15,00	6,30	10,50		

VÝSLEDKY POSLEDNÝCH ZÁPASOV (OZNAČENIE PÍSMENOM (V) ZNAMENÁ ZÁPAS HRANÝ VONKU)

ADEMAR LEON	PUENTE GENIL (V)	30:21	CIUDAD ENC.	27:27	S.SANTANDER (V)	30:24	GUADALAJARA	30:29	HUESCA (V)	30:35	F.M.CANGAS (V)	29:27
AN.PAMPLONA	HUESCA (V)	33:30	F.M.CANGAS	28:26	ARAGON (V)	22:27	GRANOLLERS (V)	24:32	BARCELONA	22:32	LA RIOJA	33:31
ARAGON	F.M.CANGAS (V)	27:28	GRANOLLERS (V)	25:30	AN.PAMPLONA	27:22	BARCELONA (V)	19:40	LA RIOJA	21:27	VIL.DE ARANDA	30:35
BARCELONA	GUADALAJARA (V)	36:26	HUESCA	42:32	F.M.CANGAS (V)	34:22	ARAGON	40:19	AN.PAMPLONA (V)	32:22	GRANOLLERS	39:28
BENIDORM	GRANOLLERS	23:21	SAGUNTO	23:23	PUENTE GENIL (V)	21:22	CIUDAD ENC.	29:21	S.SANTANDER (V)	28:31	GUADALAJARA (V)	31:30
CIUDAD ENC.	VIL.DE ARANDA	22:19	ADEMAR LEON (V)	27:27	TEUCRO	28:28	BENIDORM (V)	21:29	SAGUNTO	24:25	PUENTE GENIL	30:26
F.M.CANGAS	ARAGON	28:27	AN.PAMPLONA (V)	26:28	BARCELONA	22:34	LA RIOJA (V)	23:37	VIL.DE ARANDA	27:27	ADEMAR LEON	27:29
GRANOLLERS	BENIDORM (V)	21:23	ARAGON	30:25	SAGUNTO (V)	40:36	AN.PAMPLONA	32:24	PUENTE GENIL (V)	26:26	BARCELONA (V)	28:39
GUADALAJARA	BARCELONA	26:36	LA RIOJA (V)	22:33	VIL.DE ARANDA	32:30	ADEMAR LEON (V)	29:30	TEUCRO	32:30	BENIDORM	30:31
HUESCA	AN.PAMPLONA	30:33	BARCELONA (V)	32:42	LA RIOJA	29:37	VIL.DE ARANDA (V)	26:29	ADEMAR LEON	35:30	TEUCRO	33:31
LA RIOJA	S.SANTANDER (V)	30:24	GUADALAJARA	33:22	HUESCA (V)	37:29	F.M.CANGAS	37:23	ARAGON (V)	27:21	AN.PAMPLONA (V)	31:33
PUENTE GENIL	ADEMAR LEON	21:30	TEUCRO (V)	21:20	BENIDORM	22:21	SAGUNTO (V)	24:27	GRANOLLERS	26:26	CIUDAD ENC. (V)	26:30
S.SANTANDER	LA RIOJA	24:30	VIL.DE ARANDA (V)	25:32	ADEMAR LEON	24:30	TEUCRO (V)	30:30	BENIDORM	31:28	SAGUNTO	35:30
SAGUNTO	TEUCRO	34:29	BENIDORM (V)	23:23	GRANOLLERS	36:40	PUENTE GENIL	27:24	CIUDAD ENC. (V)	25:24	S.SANTANDER (V)	30:35
TEUCRO	SAGUNTO (V)	29:34	PUENTE GENIL	20:21	CIUDAD ENC. (V)	28:28	S.SANTANDER	30:30	GUADALAJARA (V)	30:32	HUESCA (V)	31:33
VIL.DE ARANDA	CIUDAD ENC. (V)	19:22	S.SANTANDER	32:25	GUADALAJARA (V)	30:32	HUESCA	29:26	F.M.CANGAS (V)	27:27	ARAGON (V)	35:30

TABUĽKA		CELKOM						DOMA				VONKU				POZN.
1.	BARCELONA	20	20	0	0	765: 499	40	10	0	0	393:255	10	0	0	372:244	LM
2.	LA RIOJA	20	16	1	3	648: 533	33	8	0	1	295:236	8	1	2	353:297	LM
3.	GRANOLLERS	20	13	2	5	613: 540	28	8	0	2	316:262	5	2	3	297:278	LM
4.	ADEMAR LEON	20	12	3	5	586: 526	27	6	1	2	265:234	6	2	3	321:292	LM
5.	VIL.DE ARANDA	20	10	4	6	596: 574	24	7	2	0	281:254	3	2	6	315:320	EHF
6.	F.M.CANGAS	20	11	2	7	551: 568	24	7	1	3	290:290	4	1	4	261:278	EHF
7.	HUESCA	20	6	6	8	533: 567	18	4	4	3	315:325	2	2	5	218:242	
8.	BENIDORM	20	7	3	10	524: 564	17	5	3	2	265:274	2	0	8	259:290	
9.	AN.PAMPLONA	20	7	2	11	533: 564	16	4	2	4	274:282	3	0	7	259:282	
10.	GUADALAJARA	20	6	3	11	559: 603	15	5	1	5	313:318	1	2	6	246:285	
11.	CIUDAD ENC.	20	6	3	11	524: 568	15	5	2	3	265:263	1	1	8	259:305	
12.	SAGUNTO	20	6	3	11	569: 617	15	4	0	6	294:310	2	3	5	275:307	
13.	S.SANTANDER	20	7	1	12	543: 598	15	4	0	7	310:344	3	1	5	233:254	
14.	PUENTE GENIL	20	6	1	13	502: 567	13	5	1	4	254:269	1	0	9	248:298	
15.	TEUCRO	20	4	4	12	583: 628	12	4	2	3	265:261	0	2	9	318:367	ZOSTUP
16.	ARAGON	20	4	0	16	536: 649	8	3	0	7	280:313	1	0	9	256:336	ZOSTUP

HÁDZANÁ - NÓRSKA LIGA

TABUĽKA		CELKOM						DOMA				VONKU				POZN.
1.	ARENDAL	21	18	0	3	559:480	36	9	0	1	266:235	9	0	2	293:245	PLAY OFF
2.	HASLUM	21	16	2	3	613:521	34	7	1	2	296:247	9	1	1	317:274	PLAY OFF
3.	ELVERUM	21	17	0	4	634:506	32	9	0	2	351:266	8	0	2	283:240	PLAY OFF
4.	FYLLINGEN	21	12	1	8	580:552	25	7	1	3	308:282	5	0	5	272:270	PLAY OFF
5.	HALDEN	21	12	1	8	579:560	25	7	1	3	317:294	5	0	5	262:266	PLAY OFF
6.	KOLSTAD	21	11	2	8	516:519	24	4	1	5	239:246	7	1	3	277:273	PLAY OFF
7.	BAEKKELAGET	21	8	2	11	580:582	18	4	0	6	267:268	4	2	5	313:314	PLAY OFF
8.	DRAMMEN	21	8	1	12	531:524	17	4	1	5	265:253	4	0	7	266:271	PLAY OFF
9.	BODO	21	8	0	13	500:554	16	5	0	6	271:284	3	0	7	229:270	
10.	RUNAR	21	7	1	13	569:604	15	5	0	6	313:305	2	1	7	256:299	0 ZOSTUP
11.	STORD	21	2	1	18	505:642	5	2	0	9	262:316	0	1	9	243:326	ZOSTUP
12.	STAVANGER	21	1	1	19	528:650	-1	1	1	8	243:300	0	0	11	285:350	ZOSTUP

HÁDZANÁ - ŠVÉDSKA LIGA

ČÍSLO UDAL.	DEŇ	ZÁPASY			VÝSLEDKY V ROKU 2015-2016 D	D	V	V	2014-2015 D	D	V	V	PREDBEŽNÉ KURZY 1	10	0	02	2	VÁŠ TIP	VÝSLEDOK
	16.03.	LUGI	-	HAMMARBY			28:24			24:23	29:32		1,35	1,17	8,80	2,70	3,90		
	16.03.	YSTAD IF	-	SÄVEHOF			29:29		31:30		29:28		1,40	1,22	8,70	2,50	3,50		
	16.03.	KARLSKRONA	-	ARANAS	25:23		29:24						1,55	1,32	8,50	2,15	2,85		
	16.03.	SOLNA	-	ALINGSÅS		21:27	19:31		0: 0	18:23	25:29		5,80	3,60	9,50	1,07	1,20		
	16.03.	GUIF	-	MALMÖ			16:22		25:31		21:26		1,75	1,45	8,30	1,85	2,40		
	16.03.	REDBERGSLIDS	-	KRISTIANSTAD			24:27				22:31		3,30	2,40	8,60	1,25	1,45		
	17.03.	SKÖVDE	-	DROTT			30:27		30:25		22:27		1,35	1,17	8,80	2,70	3,90		
	19.03.	KRISTIANSTAD	-	GUIF			29:25		28:24		25:25		1,10	1,03	12,00	5,00	8,40		
	20.03.	HAMMARBY	-	KARLSKRONA			33:26						1,20	1,07	9,50	3,60	5,80		
	20.03.	ARANAS	-	LUGI		26:27	28:29						3,50	2,50	8,70	1,22	1,40		
	20.03.	ALINGSÅS	-	REDBERGSLIDS		30:18	27:22		21:15	26:26	21:27		1,25	1,12	9,20	3,20	4,90		

VÝSLEDKY POSLEDNÝCH ZÁPASOV (OZNAČENIE PÍSMENOM (V) ZNAMENÁ ZÁPAS HRANÝ VONKU)

ALINGSÅS	ARANAS (V)	23:20	SKÖVDE	25:23	LUGI (V)	22:25	YSTAD IF	19:27	GUIF (V)	23:23	SÄVEHOF	24:23
ARANAS	ALINGSÅS	20:23	YSTAD IF	27:35	SOLNA (V)	20:30	GUIF	25:31	SKÖVDE (V)	27:24	DROTT	24:24

DROTT	KARLSKRONA (V)	28:33	SÄVEHOF	22:29	GUIF (V)	27:37	HAMMARBY (V)	26:30	MALMÖ	26:36	ARANAS (V)	24:24
GUIF	SKÖVDE (V)	25:26	HAMMARBY (V)	34:30	DROTT	37:27	ARANAS (V)	31:25	ALINGSÅS	23:23	LUGI (V)	29:25
HAMMARBY	KRISTIANSTAD (V)	23:33	GUIF	30:34	SKÖVDE (V)	27:31	YSTAD IF (V)	20:33	DROTT	30:26	SÄVEHOF (V)	28:27
KARLSKRONA	DROTT	33:28	KRISTIANSTAD (V)	22:34	REDBERGSLIDS	29:36	LUGI	27:30	YSTAD IF (V)	23:34	SOLNA	23:23
KRISTIANSTAD	HAMMARBY	33:23	KARLSKRONA	34:22	SÄVEHOF (V)	27:26	SOLNA	27:22	LUGI (V)	22:23	SKÖVDE	26:21
LUGI	SÄVEHOF	22:28	REDBERGSLIDS (V)	26:17	ALINGSÅS	25:22	KARLSKRONA (V)	30:27	KRISTIANSTAD	23:22	GUIF	25:29
MALMÖ	REDBERGSLIDS (V)	25:25	SOLNA	24:18	YSTAD IF (V)	28:28	SÄVEHOF	29:28	DROTT (V)	36:26	HAMMARBY (V)	24:24
REDBERGSLIDS	MALMÖ	25:25	LUGI	17:26	KARLSKRONA (V)	36:29	SKÖVDE	29:29	SOLNA (V)	26:25	YSTAD IF	25:27
SKÖVDE	GUIF	26:25	ALINGSÅS (V)	23:25	HAMMARBY	31:27	REDBERGSLIDS (V)	29:29	ARANAS	24:27	KRISTIANSTAD (V)	21:26
SOLNA	YSTAD IF	23:22	MALMÖ (V)	18:24	ARANAS	30:20	KRISTIANSTAD (V)	22:27	REDBERGSLIDS	25:26	KARLSKRONA (V)	23:23
SÄVEHOF	LUGI (V)	28:22	DROTT (V)	29:22	KRISTIANSTAD	26:27	MALMÖ (V)	28:29	HAMMARBY	27:28	ALINGSÅS (V)	23:24
YSTAD IF	SOLNA (V)	22:23	ARANAS (V)	35:27	MALMÖ	28:28	HAMMARBY	33:20	ALINGSÅS (V)	27:19	KARLSKRONA	34:23

TABUĽKA		CELKOM						DOMA				VONKU				POZN.
1.	KRISTIANSTAD	28	26	0	2	833: 669	52	14	0	0	435:325	12	0	2	398:344	PLAY OFF
2.	ALINGSÅS	28	20	2	6	758: 656	42	12	0	2	401:313	8	2	4	357:343	PLAY OFF
3.	YSTAD IF	28	16	5	7	791: 715	37	8	2	4	423:375	8	3	3	368:340	PLAY OFF
4.	LUGI	28	17	2	9	732: 691	36	7	2	5	357:354	10	0	4	375:337	PLAY OFF
5.	MALMÖ	28	16	3	9	717: 669	35	10	0	4	367:314	6	3	5	350:355	PLAY OFF
6.	REDBERGSLIDS	28	16	3	9	733: 697	35	7	2	5	370:348	9	1	4	363:349	PLAY OFF
7.	GUIF	28	15	4	9	751: 693	34	8	2	4	395:347	7	2	5	356:346	PLAY OFF
8.	SÄVEHOF	28	15	2	11	759: 723	32	8	1	5	383:347	7	1	6	376:376	PLAY OFF
9.	HAMMARBY	28	12	5	11	720: 725	29	5	4	5	370:364	7	1	6	350:361	
10.	SOLNA	28	7	2	19	637: 694	16	4	0	10	318:331	3	2	9	319:363	
11.	SKÖVDE	28	7	1	20	633: 735	15	4	0	10	314:361	3	1	10	319:374	BARÁŽ
12.	ARANAS	28	6	1	21	703: 824	13	4	1	9	367:385	2	0	12	336:439	BARÁŽ
13.	KARLSKRONA	28	5	2	21	685: 772	12	4	2	8	360:373	1	0	13	325:399	BARÁŽ
14.	DROTT	28	1	2	25	671: 860	4	1	1	12	323:403	0	1	13	348:457	ZOSTUP

HÁDZANÁ - RAKÚSKA LIGA

TABUĽKA O TITUL		CELKOM						DOMA				VONKU				POZN.
1.	FIVERS	4	2	0	2	127:122	21	2	0	0	72:60	0	0	2	55:62	PLAY OFF
2.	KREMS	5	4	0	1	162:137	20	3	0	0	93:74	1	0	1	69:63	PLAY OFF
3.	BREGENZ	5	3	0	2	139:135	19	3	0	0	91:79	0	0	2	48:56	PLAY OFF
4.	HARD	5	3	0	2	134:123	17	2	0	0	57:50	1	0	2	77:73	PLAY OFF
5.	LEOBEN	5	0	0	5	123:168	10	0	0	2	47:62	0	0	3	76:106	PLAY OFF
TABUĽKA O ZOSTUP		CELKOM						DOMA				VONKU				POZN.
1.	SCHWAZ	6	5	0	1	169:158	19	3	0	0	89:81	2	0	1	80:77	PLAY OFF
2.	WEST WIEN	6	3	1	2	173:156	14	3	1	0	120:97	0	0	2	53:59	PLAY OFF
3.	BÄRNBACH	6	4	0	2	171:160	11	3	0	0	95:74	1	0	2	76:86	PLAY OFF
4.	LINZ	5	3	0	2	147:139	11	2	0	1	91:80	1	0	1	56:59	O ZOSTUP
5.	BRUCK	6	1	1	4	157:163	9	1	0	3	106:107	0	1	1	51:56	O ZOSTUP
6.	TEAM 96	5	0	0	5	123:164	0	0	0	0	0:0	0	0	5	123:164	

HÁDZANÁ - ŠVAJČIARSKA LIGA

TABUĽKA O TITUL		CELKOM						DOMA				VONKU				POZN.
1.	SCHAFFHAUSEN	24	20	1	3	722:587	41	10	1	1	383:290	10	0	2	339:297	PLAY OFF
2.	P.WINTERTHUR	24	15	4	5	625:530	34	9	2	1	331:260	6	2	4	294:270	PLAY OFF
3.	W.THUN	24	15	4	5	692:607	34	10	1	2	379:319	5	3	3	313:288	PLAY OFF
4.	KRIENS	24	12	2	10	650:640	26	7	0	5	332:314	5	2	5	318:326	PLAY OFF
5.	ST.GALLEN	24	11	3	10	625:595	25	8	2	2	320:280	3	1	8	305:315	
6.	BSV BERN	24	9	3	12	587:584	21	4	2	5	270:251	5	1	7	317:333	
TABUĽKA O ZOSTUP		CELKOM						DOMA				VONKU				POZN.
1.	A.ZÜRICH	24	11	1	12	631:633	23	5	1	6	327:313	6	0	6	304:320	
2.	BASEL	24	7	2	15	581:685	16	6	1	5	316:319	1	1	10	265:366	
3.	GOSSAU	24	7	0	17	551:639	14	5	0	7	301:310	2	0	10	250:329	O ZOSTUP
4.	STÄFA	24	3	0	21	566:730	6	2	0	10	278:337	1	0	11	288:393	ZOSTUP

HÁDZANÁ - FRANCÚZSKA LIGA

TABUĽKA		CELKOM						DOMA				VONKU				POZN.
1.	PARIS HANDBALL	17	16	0	1	576:461	32	9	0	0	319:254	7	0	1	257:207	LM
2.	S.RAPHA L	17	12	2	3	476:451	26	5	2	1	223:210	7	0	2	253:241	EHF
3.	MONTPELLIER	17	9	2	6	511:473	20	6	1	2	284:255	3	1	4	227:218	EHF
4.	CHAMBERY	17	9	2	6	476:458	20	7	0	2	263:239	2	2	4	213:219	
5.	DUNKERQUE	17	9	2	6	449:444	20	5	1	2	223:209	4	1	4	226:235	
6.	NANTES	17	8	3	6	495:464	19	5	1	2	229:204	3	2	4	266:260	
7.	US CRÉTEIL	17	7	4	6	490:502	18	4	2	3	256:253	3	2	3	234:249	
8.	CESSON	17	7	4	6	454:466	18	5	4	0	245:228	2	0	6	209:238	
9.	TOULOUSE	17	6	4	7	502:492	16	5	0	4	269:252	1	4	3	233:240	
10.	NIMES	17	7	2	8	508:509	16	5	1	2	239:226	2	1	6	269:283	
11.	U.S.IVRY	17	6	0	11	454:513	12	4	0	4	237:245	2	0	7	217:268	
12.	PAYS D AIX	17	3	5	9	491:512	11	3	3	3	272:271	0	2	6	219:241	
13.	TREMBLAY	17	3	0	14	451:506	6	2	0	6	209:233	1	0	8	242:273	ZOSTUP
14.	CHARTRES	17	1	2	14	424:506	4	1	1	6	194:216	0	1	8	230:290	ZOSTUP

HÁDZANÁ - POĽSKÁ LIGA

TABUĽKA		CELKOM						DOMA				VONKU				POZN.
1.	WISLA PLOCK	22	20	1	1	733:522	41	11	0	0	387:259	9	1	1	346:263	PLAY OFF
2.	KIELCE	22	20	1	1	765:572	41	11	0	0	399:274	9	1	1	366:298	PLAY OFF
3.	PULAWY	22	16	1	5	669:598	33	8	1	2	328:280	8	0	3	341:318	PLAY OFF
4.	KWIDZYN	22	11	1	10	583:596	23	8	0	3	301:289	3	1	7	282:307	PLAY OFF
5.	LEGIONOWO	22	10	2	10	571:588	22	6	1	4	273:269	4	1	6	298:319	PLAY OFF
6.	ZABRZE	22	9	3	10	692:679	21	6	2	3	371:343	3	1	7	321:336	PLAY OFF
7.	GLOGOW	22	9	3	10	556:572	21	4	2	5	292:291	5	1	5	264:281	PLAY OFF
8.	Z.LUBIN	22	8	2	12	540:587	18	5	0	6	268:277	3	2	6	272:310	PLAY OFF
9.	G.OPOLE	22	8	1	13	547:587	17	6	1	4	282:282	2	0	9	265:305	O ZOSTUP
10.	P.SZCZECIN	22	7	1	14	560:598	15	4	1	6	298:306	3	0	8	262:292	O ZOSTUP
11.	ST.MIELEC	22	4	0	18	562:687	8	3	0	8	279:323	1	0	10	283:364	O ZOSTUP
12.	WROCLAW	22	2	0	20	511:703	4	1	0	10	270:348	1	0	10	241:355	O ZOSTUP

VOLEJBAL - SLOVENSKÁ LIGA

TABUĽKA O 1. - 5. MIESTO		CELKOM						DOMA					VONKU					POZN.
1.	PREŠOV	24	19	1	1	3	63:20	60	11	0	1	0	35:5	8	1	0	3	28:15	PLAY OFF
2.	NITRA	24	13	6	3	2	64:35	54	6	3	2	1	32:21	7	3	1	1	32:14	PLAY OFF
3.	KOŠICE	24	9	6	4	5	54:40	43	6	3	2	1	31:15	3	3	2	4	23:25	PLAY OFF
4.	KOMÁRNO	24	10	2	5	7	48:44	39	7	0	1	4	23:19	3	2	4	3	25:25	PLAY OFF
5.	MYJAVA	24	8	2	4	10	43:46	32	5	1	2	4	25:20	3	1	2	6	18:26	PLAY OFF
TABUĽKA 6. - 9. MIESTO		CELKOM						DOMA					VONKU					POZN.
1.	SVIDNÍK	22	11	1	1	9	40:37	36	7	1	1	2	26:15	4	0	0	7	14:22	PLAY OFF
2.	PRIEVIDZA	22	6	3	3	10	38:49	27	3	3	2	3	23:22	3	0	1	7	15:27	PLAY OFF
3.	TRENČÍN	22	5	0	0	17	20:54	15	4	0	0	7	14:23	1	0	0	10	6:31	PLAY OFF
4.	ST.ĽUBOVŇA	22	1	1	1	19	17:62	6	1	0	0	10	8:30	0	1	1	9	9:32	

VOLEJBAL - EXTRALIGA

TABUĽKA		CELKOM						DOMA					VONKU					POZN.
1.	Č.BUDĚJOVICE	22	16	4	1	1	63:19	57	9	2	0	0	33:4	7	2	1	1	30:15	PLAY OFF
2.	LIBEREC	22	17	2	2	1	61:22	57	9	1	1	0	32:10	8	1	1	1	29:12	PLAY OFF
3.	VK KARLOVARSKO	22	12	3	3	4	54:29	45	7	2	0	2	29:11	5	1	3	2	25:18	PLAY OFF
4.	BRNO	22	10	5	2	5	51:36	42	6	3	1	1	30:15	4	2	1	4	21:21	PLAY OFF
5.	BENÁTKY	22	7	3	5	7	44:45	32	6	1	3	1	28:16	1	2	2	6	16:29	PLAY OFF
6.	KLADNO	22	5	6	4	7	45:48	31	4	3	1	3	25:20	1	3	3	4	20:28	PLAY OFF
7.	PŘÍBRAM	22	6	4	4	8	40:48	30	4	3	2	2	26:22	2	1	2	6	14:26	PLAY OFF
8.	ODOLENA VODA	22	7	2	4	9	41:45	29	5	0	3	3	23:19	2	2	1	6	18:26	PLAY OFF
9.	ZLÍN	22	8	2	1	11	38:45	29	7	1	1	2	27:16	1	1	0	9	11:29	O ZOSTUP
10.	OSTRAVA	22	6	3	2	11	36:48	26	5	1	0	5	20:19	1	2	2	6	16:29	O ZOSTUP
11.	ČZU PRAHA	22	2	0	5	15	20:60	11	2	0	3	6	13:27	0	0	2	9	7:33	O ZOSTUP
12.	ÚSTÍ N.L.	22	1	1	2	18	15:63	7	1	1	2	7	13:30	0	0	0	11	2:33	O ZOSTUP

VOLEJBAL - EXTRALIGA, ŽENY

TABUĽKA O 1. - 4. MIESTO		CELKOM						DOMA					VONKU					POZN.
1.	PROSTĚJOV	22	21	0	1	0	65:7	64	11	0	0	0	33:2	10	0	1	0	32:5	PLAY OFF
2.	OLOMOUC	22	14	1	2	5	51:26	46	8	0	1	2	27:10	6	1	1	3	24:16	PLAY OFF
3.	OSTRAVA	22	12	3	1	6	49:33	43	7	1	1	2	26:14	5	2	0	4	23:19	PLAY OFF
4.	PŘEROV	22	8	1	2	11	34:44	28	4	1	2	4	21:23	4	0	0	7	13:21	PLAY OFF
TABUĽKA O 5. - 8. MIESTO		CELKOM						DOMA					VONKU					POZN.

1.	OLYMP PRAHA	22	12	2	0	8	45:31	40	8	1	0	2	27:10	4	1	0	6	18:21	PLAY OFF
2.	KP BRNO	22	10	3	1	8	45:36	37	6	1	0	4	24:16	4	2	1	4	21:20	PLAY OFF
3.	FR.MISTEK	22	6	0	3	13	29:53	21	4	0	2	5	18:24	2	0	1	8	11:29	PLAY OFF
4.	ŠTERNBERK	22	2	1	0	19	16:60	8	2	0	0	9	8:28	0	1	0	10	8:32	PLAY OFF

VOLEJBAL - GRÉCKA LIGA

TABUĽKA		CELKOM							DOMA					VONKU					POZN.
1.	OLYMPIAKOS P.	20	17	1	1	1	57:11	54	9	0	0	1	28:3	8	1	1	0	29:8	PLAY OFF
2.	KIFISIAS	20	14	2	2	2	54:23	48	9	0	1	0	29:6	5	2	1	2	25:17	PLAY OFF
3.	FOINIKAS	20	13	1	1	5	47:26	42	8	1	0	1	28:10	5	0	1	4	19:16	PLAY OFF
4.	PAOK S.	20	11	4	0	5	49:25	41	5	2	0	3	23:13	6	2	0	2	26:12	PLAY OFF
5.	PANATHINAIKOS	20	8	3	1	8	39:36	31	7	1	0	2	26:11	1	2	1	6	13:25	PLAY OFF
6.	PAMVOHAIKOS	20	7	2	3	8	37:41	28	4	1	2	3	20:19	3	1	1	5	17:22	PLAY OFF
7.	ALEXANDROUPOLI	20	5	4	4	7	35:44	27	4	1	2	3	19:19	1	3	2	4	16:25	PLAY OFF
8.	IRAKLIS S.	20	5	2	3	10	30:46	22	2	1	2	5	15:24	3	1	1	5	15:22	PLAY OFF
9.	ORESTIADAS	20	5	2	3	10	29:47	22	4	1	2	3	19:20	1	1	1	7	10:27	
10.	PANACHAIKI	19	4	3	1	11	28:45	19	3	2	0	5	18:21	1	1	1	6	10:24	
11.	ARIS S.	19	2	2	4	11	24:49	14	2	1	3	3	18:20	0	1	1	8	6:29	ZOSTUP
12.	LAMIA	20	2	0	3	15	18:54	9	2	0	3	5	14:24	0	0	0	10	4:30	ZOSTUP

VOLEJBAL - TALIANSKA LIGA

KONEČNÁ TABUĽKA		CELKOM							DOMA					VONKU					POZN.
1.	CIVITANOVA	22	17	3	2	0	64:19	59	8	2	1	0	32:9	9	1	1	0	32:10	PLAY OFF
2.	MODENA	22	14	4	2	2	60:26	52	6	2	1	2	28:16	8	2	1	0	32:10	PLAY OFF
3.	TRENTINO	22	12	5	1	4	55:30	47	7	2	1	1	30:13	5	3	0	3	25:17	PLAY OFF
4.	VERONA	22	12	2	4	4	52:34	44	5	1	3	2	25:20	7	1	1	2	27:14	PLAY OFF
5.	PERUGIA	22	11	3	3	5	50:33	42	7	1	1	2	26:12	4	2	2	3	24:21	PLAY OFF
6.	MOLFETTA	22	6	4	3	9	41:44	29	5	2	1	3	25:16	1	2	2	6	16:28	PLAY OFF
7.	PADOVA	22	7	2	3	10	37:47	28	4	1	1	5	20:21	3	1	2	5	17:26	PLAY OFF
8.	LATINA	22	5	4	4	9	38:49	27	2	3	1	5	19:25	3	1	3	4	19:24	PLAY OFF
9.	MONZA	22	6	1	2	13	33:52	22	3	0	1	7	17:26	3	1	1	6	16:26	
10.	RAVENNA	22	3	4	5	10	36:56	22	1	2	3	5	18:29	2	2	2	5	18:27	
11.	R.MILANO	22	3	2	3	14	24:58	16	1	1	2	7	12:30	2	1	1	7	12:28	
12.	PIACENZA	22	1	1	3	17	20:62	8	1	0	2	8	11:30	0	1	1	9	9:32	
TABUĽKA O ZOSTUP		CELKOM							DOMA					VONKU					POZN.
1.	MONZA	1	1	0	0	0	3:1	3	1	0	0	0	3:1	0	0	0	0	0:0	
2.	R.MILANO	1	1	0	0	0	3:1	3	0	0	0	0	0:0	1	0	0	0	3:1	
3.	PIACENZA	1	0	0	0	1	1:3	0	0	0	0	0	0:0	0	0	0	1	1:3	
4.	RAVENNA	1	0	0	0	1	1:3	0	0	0	0	1	1:3	0	0	0	0	0:0	

VOLEJBAL - TALIANSKA LIGA, ŽENY

TABUĽKA		CELKOM							DOMA					VONKU					POZN.
1.	CONEGLIANO	23	16	4	1	2	64:21	57	10	2	0	0	36:5	6	2	1	2	28:16	PLAY OFF
2.	PIACENZA	22	16	0	3	3	56:27	51	9	0	1	1	30:12	7	0	2	2	26:15	PLAY OFF
3.	CASALMAGGIORE	22	13	3	4	2	57:31	49	8	2	1	0	32:12	5	1	3	2	25:19	PLAY OFF
4.	NOVARA	22	11	5	1	5	51:32	44	6	2	1	2	27:16	5	3	0	3	24:16	PLAY OFF
5.	MODENA	22	12	3	1	6	51:31	43	7	2	0	2	29:12	5	1	1	4	22:19	PLAY OFF
6.	BERGAMO	22	11	0	3	8	45:36	36	6	0	1	4	23:16	5	0	2	4	22:20	PLAY OFF
7.	SCANDICCI	22	10	2	2	8	47:40	36	6	1	1	3	26:17	4	1	1	5	21:23	PLAY OFF
8.	MONTICHIARI	23	6	4	2	11	39:50	28	2	3	1	6	21:27	4	1	1	5	18:23	PLAY OFF
9.	ARSIZIO	22	8	0	3	11	34:46	27	5	0	1	5	19:20	3	0	2	6	15:26	
10.	VICENZA	22	5	2	2	13	30:53	21	3	0	0	8	13:26	2	2	2	5	17:27	
11.	CLUB ITALIA	22	4	3	2	13	29:53	20	2	3	1	5	18:25	2	0	1	8	11:28	
12.	FIRENZE	22	1	2	3	16	21:62	10	1	2	2	5	15:26	0	0	1	11	6:36	ZOSTUP
13.	BOLZANO	22	2	1	2	17	19:61	10	1	1	1	8	10:30	1	0	1	9	9:31	ZOSTUP

VOLEJBAL - FRANCÚZSKA LIGA

TABUĽKA		CELKOM							DOMA					VONKU					POZN.
1.	SETE	22	13	5	2	2	59:29	51	6	3	1	0	29:14	7	2	1	2	30:15	PLAY OFF
2.	TOURS	22	15	0	5	2	57:27	50	7	0	2	2	27:17	8	0	3	0	30:10	PLAY OFF
3.	CHAUMONT	21	13	2	1	5	49:31	44	7	1	1	2	27:15	6	1	0	3	22:16	PLAY OFF
4.	TOULOUSE	22	9	4	6	3	53:39	41	4	4	2	1	28:17	5	0	4	2	25:22	PLAY OFF
5.	AJACCIO	22	10	4	1	7	48:38	39	8	1	0	2	27:13	2	3	1	5	21:25	PLAY OFF
6.	NANTES	22	8	4	3	7	48:43	35	7	2	1	2	30:18	1	2	2	5	18:25	PLAY OFF
7.	PARIS VOLLEY	22	8	4	3	7	44:41	35	4	3	1	3	24:19	4	1	2	4	20:22	PLAY OFF
8.	POITIERS	22	8	4	1	9	43:42	33	7	2	0	3	29:16	1	2	1	6	14:26	PLAY OFF
9.	AS CANNES	22	6	6	2	8	44:45	32	3	3	1	4	21:23	3	3	1	4	23:22	
10.	MONTPELLIER	22	8	2	1	11	38:44	29	4	1	0	6	18:23	4	1	1	5	20:21	
11.	LYON	21	6	2	5	8	39:46	27	5	1	2	1	22:13	1	1	3	7	17:33	
12.	BEAUVAIS	22	7	1	2	12	35:49	25	5	1	1	4	23:20	2	0	1	8	12:29	
13.	NARBONNE	22	1	1	7	13	28:63	12	1	1	3	6	17:30	0	0	4	7	11:33	ZOSTUP
14.	NANCY	22	0	2	2	18	16:64	6	0	2	1	8	10:31	0	0	1	10	6:33	ZOSTUP

VOLEJBAL - FRANCÚZSKA LIGA, ŽENY

TABUĽKA		CELKOM							DOMA					VONKU					POZN.
1.	RC CANNES	19	12	3	3	1	51:24	45	7	1	1	0	26:8	5	2	2	1	25:16	PLAY OFF
2.	BEZIERS	19	13	0	4	2	49:25	43	7	0	3	0	27:12	6	0	1	2	22:13	PLAY OFF
3.	PARIS ST.CLOUD	19	12	2	1	4	46:24	41	7	0	0	2	22:9	5	2	1	2	24:15	PLAY OFF
4.	MULHOUSE	19	12	1	0	6	41:23	38	7	0	0	3	22:11	5	1	0	3	19:12	PLAY OFF
5.	VENELLES	18	9	1	1	7	35:30	30	5	0	1	3	18:14	4	1	0	4	17:16	PLAY OFF
6.	ST.RAPHA L	19	6	4	4	5	41:41	30	5	1	2	2	24:19	1	3	2	3	17:22	PLAY OFF
7.	NANTES	18	7	1	3	7	34:35	26	5	1	2	0	22:10	2	0	1	7	12:25	PLAY OFF
8.	TERVILLE	19	7	2	1	9	33:35	26	5	2	0	3	22:13	2	0	1	6	11:22	PLAY OFF
9.	LE CANNET	19	5	4	0	10	35:41	23	2	4	0	3	21:17	3	0	0	7	14:24	
10.	CHAMALIEROIS	18	2	3	3	10	22:46	15	2	1	2	4	14:21	0	2	1	6	8:25	
11.	VANDOEUVRE	18	3	1	1	13	19:45	12	3	1	0	5	14:18	0	0	1	8	5:27	ZOSTUP
12.	ISTRES	19	1	1	2	15	17:54	7	1	0	1	8	11:28	0	1	1	7	6:26	ZOSTUP

VOLEJBAL - POĽSKÁ LIGA

TABUĽKA		CELKOM							DOMA					VONKU					POZN.
1.	KEDZIERZYN	22	17	2	2	1	62:15	57	9	0	2	0	31:7	8	2	0	1	31:8	PLAY OFF
2.	BELCHATOW	22	11	6	1	4	55:32	46	6	1	1	3	25:16	5	5	0	1	30:16	PLAY OFF
3.	R.RZESZOW	22	13	1	5	3	54:32	46	6	1	4	1	30:19	7	0	1	2	24:13	PLAY OFF
4.	GDANSK	21	10	5	1	5	48:34	41	6	1	0	2	22:12	4	4	1	3	26:22	PLAY OFF
5.	LUBIN	23	9	4	5	5	53:41	40	7	2	1	1	30:11	2	2	4	4	23:30	PLAY OFF
6.	RADOM	22	10	3	3	6	49:38	39	5	2	2	2	27:19	5	1	1	4	22:19	PLAY OFF
7.	JASTRZEBSKI	23	8	5	4	6	49:43	38	4	2	3	2	24:20	4	3	1	4	25:23	PLAY OFF
8.	OLSZTYN	22	8	3	3	8	43:43	33	6	3	0	2	28:15	2	0	3	6	15:28	PLAY OFF
9.	P.WARSZAWA	22	6	4	3	9	39:45	29	3	2	2	3	21:19	3	2	1	6	18:26	
10.	BYDGOSZCZ	22	9	1	0	12	33:44	29	5	0	0	6	16:22	4	1	0	6	17:22	
11.	BIELSKO BIALA	21	3	3	4	11	30:54	19	2	2	2	5	18:27	1	1	2	6	12:27	
12.	BEDZIN	22	4	1	3	14	26:55	17	3	0	1	8	14:28	1	1	2	6	12:27	
13.	KIELCE	22	3	1	4	14	28:59	15	2	1	2	6	17:28	1	0	2	8	11:31	
14.	CZESTOCHOWA	22	2	2	3	15	25:59	13	2	2	2	6	19:29	0	0	1	9	6:30	

VOLEJBAL - POĽSKÁ LIGA, ŽENY

TABUĽKA		CELKOM							DOMA					VONKU					POZN.
1.	CH.POLICE	22	19	1	1	1	62:13	60	11	0	0	0	33:3	8	1	1	1	29:10	PLAY OFF
2.	T.SOPOT	22	15	2	1	4	56:25	50	7	1	1	2	27:14	8	1	0	2	29:11	PLAY OFF
3.	WROCLAW	22	13	5	0	4	56:27	49	7	3	0	1	31:11	6	2	0	3	25:16	PLAY OFF
4.	D.GÓRNICZA	21	12	2	4	3	51:31	44	6	2	2	1	28:17	6	0	2	2	23:14	PLAY OFF
5.	B.LODŽ	21	9	3	3	6	46:35	36	4	3	1	2	25:16	5	0	2	4	21:19	PLAY OFF
6.	MUSZYNIANKA	22	10	2	2	8	42:39	36	6	1	1	3	24:17	4	1	1	5	18:22	PLAY OFF
7.	PILA	22	10	2	2	8	42:40	36	5	2	0	4	22:19	5	0	2	4	20:21	PLAY OFF
8.	BIELSKO BIALA	22	10	0	3	9	40:40	33	7	0	0	4	23:15	3	0	3	5	17:25	PLAY OFF
9.	LEGIONOWO	22	3	2	2	15	23:56	15	2	1	2	6	15:27	1	1	0	9	8:29	
10.	RZESZOW	22	2	3	1	16	24:58	13	1	2	0	8	11:28	1	1	1	8	13:30	
11.	BYDGOSZCZ	22	2	2	2	16	26:59	12	1	1	1	8	12:30	1	1	1	8	14:29	
12.	OSTROWIEC	22	2	0	3	17	16:61	9	2	0	0	9	8:28	0	0	3	8	8:33	

VOLEJBAL - NEMECKÁ LIGA

TABUĽKA		CELKOM							DOMA					VONKU					POZN.
1.	BERLIN R.V.	20	17	0	2	1	56:14	53	9	0	0	1	28:5	8	0	2	0	28:9	PLAY OFF
2.	FRIEDRICHSHAFEN	20	14	3	1	2	54:19	49	8	1	0	1	27:7	6	2	1	1	27:12	PLAY OFF
3.	RHEINMAIN	20	13	1	2	4	48:23	43	8	0	1	1	26:8	5	1	1	3	22:15	PLAY OFF

4.	LÜNEBURG	20	10	3	2	5	47:31	38	6	3	0	1	28:12	4	0	2	4	19:19	PLAY OFF
5.	DÜREN	20	11	1	0	8	39:33	35	7	0	0	3	22:13	4	1	0	5	17:20	PLAY OFF
6.	TV BÜHL	20	5	5	1	9	38:44	26	3	4	0	3	24:19	2	1	1	6	14:25	PLAY OFF
7.	HERRSCHING	20	7	1	1	11	30:41	24	6	1	0	3	22:13	1	0	1	8	8:28	0 PLAY OFF
8.	COBURG	20	2	4	3	11	29:52	17	1	3	2	4	19:25	1	1	1	7	10:27	0 PLAY OFF
9.	NETZHOPPERS	20	4	1	2	13	24:48	16	4	0	1	5	16:19	0	1	1	8	8:29	0 PLAY OFF
10.	MIT.SPERGAU	20	2	3	3	12	23:52	15	1	2	2	5	14:25	1	1	1	7	9:27	0 PLAY OFF
11.	ROTTENBURG	20	3	0	5	12	22:53	14	3	0	2	5	15:23	0	0	3	7	7:30	ZOSTUP

VOLEJBAL - RUSKÁ LIGA

	TABUĽKA	CELKOM							DOMA					VONKU					POZN.
1.	KAZAŇ	21	18	2	1	0	62:10	59	10	0	1	0	32:4	8	2	0	0	30:6	PLAY OFF
2.	BĚLGOROD	21	14	3	0	4	53:23	48	7	2	0	2	28:12	7	1	0	2	25:11	PLAY OFF
3.	D.MOSKVA	21	11	4	6	0	57:31	47	5	3	2	0	28:13	6	1	4	0	29:18	PLAY OFF
4.	G.SURGUT	21	10	4	3	4	49:33	41	7	1	1	1	26:12	3	3	2	3	23:21	PLAY OFF
5.	N.URENGOY	21	9	4	3	5	47:36	38	6	1	2	2	26:16	3	3	1	3	21:20	PLAY OFF
6.	NOVOSIBIRSK	21	10	2	0	9	40:34	34	7	2	0	3	29:16	3	0	0	6	11:18	PLAY OFF
7.	KRASNOJARSK	21	7	4	3	7	41:39	32	6	0	1	1	20:7	1	4	2	6	21:32	PLAY OFF
8.	K.KEMEROVO	21	7	3	4	7	42:45	31	5	2	3	0	27:17	2	1	1	7	15:28	PLAY OFF
9.	UFA	21	6	2	7	6	42:45	29	5	1	2	2	24:15	1	1	5	4	18:30	
10.	NOVOKUJBYŠEVSK	21	4	4	1	12	31:49	21	3	2	1	5	19:23	1	2	0	7	12:26	
11.	NIŽNĚVARTOVSK	21	4	2	3	12	27:52	19	3	1	2	4	18:22	1	1	1	8	9:30	
12.	ORENBURG	21	4	3	1	13	27:52	19	4	3	1	3	24:22	0	0	0	10	3:30	
13.	KRASNODAR	21	5	0	1	15	27:51	16	5	0	0	6	18:21	0	0	1	9	9:30	
14.	N.NOVGOROD	21	1	0	4	16	16:61	7	1	0	3	7	11:31	0	0	1	9	5:30	

TENIS ATP TOUR - INDIAN WELLS, 7 037 595 $, TVRDÝ POVRCH

TENIS ATP TOUR - INDIAN WELLS, 7 037 595 $, TVRDÝ POVRCH

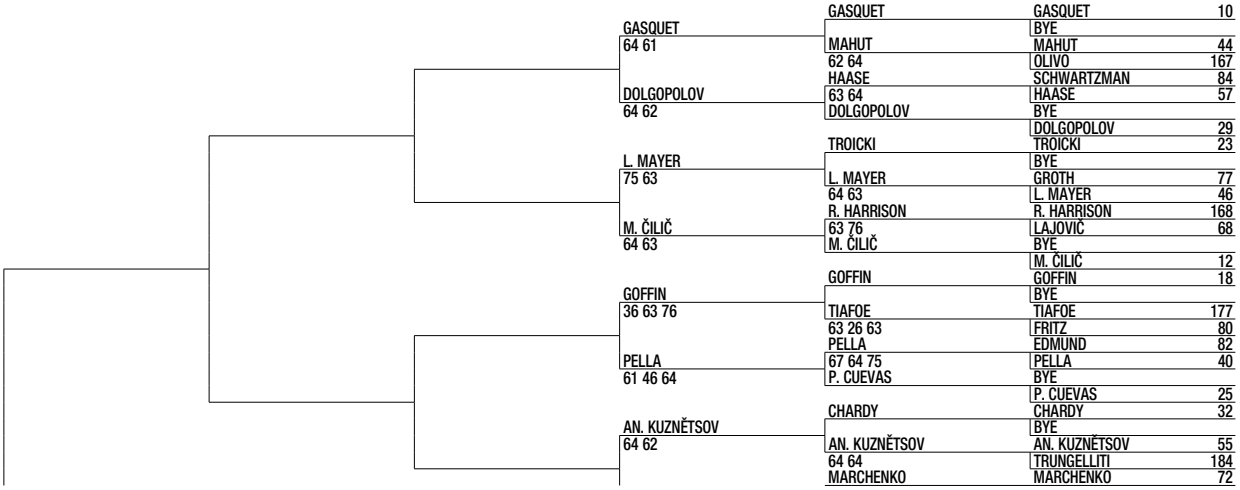



TENIS WTA TOUR - INDIAN WELLS, 6 844 139 $, TVRDÝ POVRCH



TENIS WTA TOUR - INDIAN WELLS, 6 844 139 $, TVRDÝ POVRCH

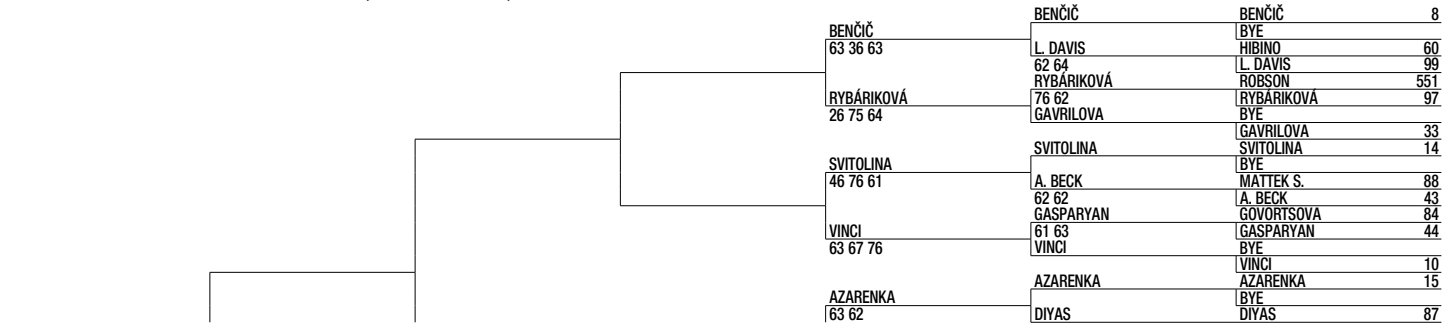

S. ZHANG	61 64	LOEB	259
46 76 75	S. ZHANG	S. ZHANG	69
	76 00 SKREČ	PARMENTIER	116
	WOZNIACKI	BYE	
		WOZNIACKI	25
STOSUR	STOSUR	STOSUR	28
26 64 76		BYE	
	WICKMAYER	HERCOG	82
	06 64 64	WICKMAYER	47
MCHALE	MCHALE	C. GARCIA	41
75 61	64 64	MCHALE	62
	MUGURUZA	BYE	
		MUGURUZA	4
KASATKINA	FRIEDSAM	FRIEDSAM	61
75 63		BYE	
	KASATKINA	KASATKINA	48
	62 64	HANTUCHOVÁ	181
PUIG	PUIG	PUIG	67
61 62	61 62	LUČIĆ	71
	A. SCHMIEDLOVÁ	BYE	
		A. SCHMIEDLOVÁ	30
BOUCHARD	SL. STEPHENS	SL. STEPHENS	22
75 75		BYE	
	BOUCHARD	BOUCHARD	42
	26 64 62	OZAKI	125
BACSINSZKY	PIRONKOVA	VEKIĆ	94
62 61	62 75	PIRONKOVA	105
	BACSINSZKY	BYE	
		BACSINSZKY	21
A. IVANOVIČ	A. IVANOVIČ	A. IVANOVIČ	18
26 62 76		BYE	
	GIORGI	GOERGES	63
	63 62	GIORGI	45
KAR. PLÍŠKOVÁ	S. ROGERS	S. ROGERS	107
62 64	61 46 63	DUQUE MARINO	74
	KAR. PLÍŠKOVÁ	BYE	
		KAR. PLÍŠKOVÁ	19
KONTA	KONTA	KONTA	26
64 60		BYE	
	BRENGLE	DOI	55
	61 75	BRENGLE	58
ALLERTOVÁ	ALLERTOVÁ	ALLERTOVÁ	64
75 75	60 61	ČETKOVSKÁ	133
	KERBER	BYE	
		KERBER	2

TENIS ATP TOUR - GUANGZHOU, 50 000 $, TVRDÝ POVRCH

86	T.DANIEL
156	MYNENI
193	Z.ZHANG
186	SAVILLE
227	Z.LI
178	KUDRYAVTSEV
	Q
111	BHAMBRI
91	GIMENO TRAVER
134	PAVLÁSEK
185	GOJOWCZYK
138	ILHAN
570	CELIKBILEK
188	N.LANGER
	Q
106	LACKO
117	BASILASHVILI
160	ROLA
	Q
144	CHIUDINELLI
164	SKUGOR
202	Y.BAI
126	FABBIANO
97	KRAJINOVIĆ
122	COPPEJANS
	Q
678	Q. WANG
127	SOEDA
171	D. WU
123	J. THOMPSON
190	MORIYA
88	SELA

GUANGZHOU 2015

ŠTVRŤFINÁLE	
MARCORA - Z.ZHANG	6:3 1:6 6:1
FUCSOVICS - SETKIĆ	6:2 3:6 6:4
COPPEJANS - LAMASINE	2:6 6:3 6:2
H.CHUNG - CARBALLES BAENA	6:0 7:6
SEMIFINÁLE	
MARCORA - FUCSOVICS	7:6 6:7 6:4
COPPEJANS - H.CHUNG	6:4 2:6 6:2
FINÁLE	
COPPEJANS - MARCORA	7:6 5:7 6:1

TENIS ATP TOUR - DRUMMONDVILLE, 50 000 $, TVRDÝ POVRCH

99	SUGITA
243	DANČEVIČ
335	MOTT
	Q
732	AUGER ALIASSIME
403	BAUGHMAN
271	KRUEGER
240	DA. NGUYEN
150	SIJSLING
313	QUIGLEY
542	POLANSKY
	Q
	Q
248	B. MITCHELL
289	BROADY
198	MERTENS
225	PAUL
303	BESTER
281	JASIKA
333	ORTEGA OLMEDO
364	HORANSKÝ
265	GIGOUNON
241	BARTON
157	D. EVANS
167	OLIVO
338	KOZLOV
312	REUTER
	Q
775	SHAPOVALOV
446	PELIWO
291	E. KING
101	A. KRAJICEK

DRUMMONDVILLE 2015

ŠTVRŤFINÁLE	
J.P.SMITH - K.KING	7:6 3:6 6:3
GIGOUNON - J.JENKINS	7:6 3:6 7:5
DANČEVIČ - DONATI	6:4 6:4
KUTROVSKY - AL.KUZNĚTSOV	6:4 6:3
SEMIFINÁLE	
J.P.SMITH - GIGOUNON	6:2 6:3
DANČEVIČ - KUTROVSKY	6:2 6:4
FINÁLE	
J.P.SMITH - DANČEVIČ	6:7 7:6 7:5

TENIS ATP TOUR - KAZAŇ, 40 000 $, TVRDÝ POVRCH

85	BERANKIS
280	MEDVEDĚV
201	SETKIĆ
836	BUBLIK
	Q
	Q
246	DUSTOV

172 GERASIMOV
146 ALBOT
207 IGNATIK
197 KARATSEV
278 BARRERE
206 GUEZ
263 PEREZ SANZ
230 POPKO
146 KHACHANOV
162 GOMBOS
930 BOBOROKYN
Q
1162 KIUAMOV
208 GOLUBEV
Q
274 MAT.VIOLA
128 KRAVCHUK
174 ZOPP
297 JANKOVIČ
232 NEDOVYESOV
290 CIPOLLA
244 KAMKE
812 OLIVETTI
194 LAMASINE
121 G.ELIAS

KAZAŇ 2015
ŠTVRŤFINÁLE
KRAVCHUK - ILHAN 6:4 7:6
SIKORA - PRZYSIEZNY 6:7 6:2 7:6
BHAMBRI - ARNABOLDI 6:4 6:1
KARATSEV - DONSKOY 6:4 6:1
SEMIFINÁLE
KRAVCHUK - SIKORA 2:6 6:4 6:4
KARATSEV - BHAMBRI 4:6 6:0 6:4
FINÁLE
KARATSEV - KRAVCHUK 6:4 4:6 6:3

FORMULA 1

VEĽKÁ CENA AUSTRÁLIA
MELBOURNE : 20. 3. 2016
DĹŽKA OKRUHU: 5 303 M
POČET KÔL: 58

KONEČNÉ PORADIE MS 2015	VC AUSTRÁLIA	VC MALAJZIA	VC ČÍNY	VC BAHRAJNU	VC ŠPANIELSKA	VC MONAKA	VC KANADY	VC RAKÚSKA	VC VEĽKEJ BRITÁNIE	VC MAĎARSKA	VC BELGICKO	VC TALIANSKO	VC SINGAPURU	VC JAPONSKA	VC RUSKA	VC USA	VC MEXIKA	VC BRAZÍLIA	VC ABÚ DHABÍ	CELKOVO BODY
1. HAMILTON	1	2	1	1	2	3	1	2	1	6	1	1	-	1	1	1	2	2	2	381
2. ROSBERG	2	3	2	3	1	1	2	1	2	8	2	17	4	2	-	2	1	1	1	322
3. VETTEL	3	1	3	5	3	2	5	4	3	1	12	2	1	3	2	3	-	3	4	278
4. RAIKKÖNEN	-	4	4	2	5	6	4	-	8	-	7	5	3	4	8	-	-	4	3	150
5. BOTTAS	-	5	6	4	4	14	3	5	5	13	9	4	5	5	12	-	3	5	13	136
6. MASSA	4	6	5	10	6	15	6	3	4	12	6	3	-	17	4	-	6	-	8	121
7. KVYAT	-	9	-	9	10	4	9	12	6	2	4	10	6	13	5	-	4	7	10	95
8. RICCIARDO	6	10	9	6	7	5	13	10	-	3	-	8	2	15	15	10	5	11	6	92
9. PEREZ	10	13	11	8	13	7	11	9	9	-	5	6	7	12	3	5	8	12	5	78
10. HÜLKENBERG	7	14	-	13	15	11	8	6	7	-	-	7	-	6	-	-	7	6	7	58
11. GROSJEAN	-	11	7	7	8	12	10	-	-	7	3	-	13	7	-	-	10	8	9	51
12. VERSTAPPEN	-	7	17	-	11	-	15	8	-	4	8	12	8	9	10	4	9	9	16	49
13. NASR	5	12	8	12	12	9	16	11	-	11	11	13	10	20	6	9	-	13	15	27
14. MALDONADO	-	-	-	15	-	-	7	7	-	14	-	-	12	8	7	8	11	10	20	27
15. SAINZ	9	8	14	-	9	10	12	-	-	-	-	11	9	10	-	7	13	-	11	18
16. BUTTON	11	-	13	-	16	8	-	-	-	9	14	14	-	16	9	6	14	14	12	16
17. ALONSO	-	-	12	11	-	-	-	-	10	5	13	18	-	11	11	11	-	15	17	11
18. ERICSSON	8	-	10	14	14	13	14	13	11	10	10	9	11	14	-	-	12	16	14	9
19. MERHI	-	15	16	17	18	16	18	14	12	15	15	16	-	-	13	-	-	-	19	0
20. STEVENS	-	-	15	16	17	17	17	-	13	16	16	15	15	19	14	-	16	17	18	0
21. ROSSI	-	-	-	-	-	-	-	-	-	-	-	-	14	18	-	12	15	18	-	0

MS CESTNÝCH MOTOCYKLOV (MOTO GP)

VEĽKÁ CENA KATARU
LOSAIL - 20. 3. 2016

MOTOGP - KONEČNÉ PORADIE MS 2015	VC KATARU	VC USA	VC ARGENTÍNY	VC ŠPANIELSKA	VC FRANCÚZSKO	VC TALIANSKO	VC KATALÁNSKA	VC HOLANDSKO	VC NEMECKA	VC INDIANAPOLIS	VC ČESKEJ REPUBLIKY	VC VEĽKEJ BRITÁNIE	VC SAN MARINA	VC ARAGONU	VC JAPONSKA	VC AUSTRÁLIA	VC MALAJZIA	VC VALENCIE	CELKOVO BODY
1. LORENZO	4	4	5	1	1	1	1	3	4	2	1	4	-	1	3	2	2	1	330
2. V.ROSSI	1	3	1	3	2	3	2	1	3	3	3	1	5	3	2	4	3	4	325
3. M.MARQUEZ	5	1	-	2	4	-	-	2	1	1	2	-	1	-	4	1	-	2	242
4. PEDROSA	6	-	-	-	16	4	3	8	2	4	5	5	9	2	1	5	1	3	206
5. IANNONE	3	5	4	6	5	2	4	4	5	5	4	8	7	4	-	3	-	-	188
6. SMITH	8	6	6	8	6	5	5	7	6	6	7	7	2	8	7	10	4	6	181
7. DOVIZIOSO	2	2	2	9	3	-	-	12	-	9	6	3	8	5	5	13	-	7	162
8. CRUTCHLOW	7	7	3	4	-	-	-	6	7	8	-	-	11	7	6	7	5	9	125
9. P.ESPARGARO	9	-	8	5	7	6	-	5	8	7	8	-	-	9	-	8	9	5	114
10. PETRUCCI	12	10	11	12	10	9	9	11	9	10	10	2	6	-	-	12	6	10	113
11. A.ESPARGARO	11	8	7	7	-	-	-	9	10	14	9	9	10	6	11	9	7	8	105
12. M.VIÑALES	14	9	10	11	9	7	6	10	11	11	-	11	14	11	-	6	8	11	97
13. REDDING	13	-	9	13	-	11	7	13	-	13	12	6	3	12	10	11	11	15	84
14. Y.HERNANDEZ	10	-	-	10	8	10	-	14	12	12	11	-	-	10	14	17	12	13	56
15. BARBERA	15	12	13	14	13	13	16	-	13	15	16	13	18	16	9	16	13	16	33

MOTO2 - KONEČNÉ PORADIE MS 2015	VC KATARU	VC USA	VC ARGENTÍNY	VC ŠPANIELSKA	VC FRANCÚZSKO	VC TALIANSKO	VC KATALÁNSKA	VC HOLANDSKO	VC NEMECKA	VC INDIANAPOLIS	VC ČESKEJ REPUBLIKY	VC VEĽKEJ BRITÁNIE	VC SAN MARINA	VC ARAGONU	VC JAPONSKA	VC AUSTRÁLIA	VC MALAJZIA	VC VALENCIE	CELKOVO BODY
1. ZARCO	8	2	1	2	3	2	1	1	2	2	1	1	1	6	1	7	1	7	352
2. RINS	4	3	2	18	17	11	2	4	3	1	3	2	-	2	11	1	-	2	234
3. RABAT	-	4	12	3	2	1	3	2	-	5	2	3	2	1	-	-	-	1	231
4. LOWES	-	1	3	20	4	4	4	3	5	-	5	6	-	3	8	2	13	5	186
5. LÜTHI	3	12	6	4	1	-	6	5	6	6	7	9	10	5	-	15	2	3	179
6. FOLGER	1	16	9	1	-	-	7	7	14	12	6	5	6	4	2	-	3	14	163
7. SIMEON	2	-	22	5	8	6	-	6	1	8	16	25	12	-	-	5	10	16	113
8. NAKAGAMI	14	10	20	17	7	13	20	13	7	9	12	14	3	8	22	4	4	11	100
9. BALDASSARRI	10	26	8	13	21	10	10	-	8	-	-	-	7	10	12	3	5	4	96
10. MORBIDELLI	5	5	5	6	5	-	8	19	-	3	10	-	-	-	-	11	15	-	90
11. CORTESE	7	14	7	-	14	8	-	17	11	-	8	8	8	13	3	-	7	13	90
12. CORSI	-	11	-	8	18	-	13	10	4	-	11	-	4	9	7	13	9	9	86
13. SALOM	-	27	11	7	-	5	5	-	17	16	9	17	9	-	-	6	6	6	80
14. A.MARQUEZ	11	15	15	9	-	12	11	9	18	10	4	4	-	-	18	9	-	12	73
15. KALLIO	6	8	4	-	-	-	12	8	12	-	15	20	-	11	15	8	12	10	72

MOTO3 - KONEČNÉ PORADIE MS 2015	VC KATARU	VC USA	VC ARGENTÍNY	VC ŠPANIELSKA	VC FRANCÚZSKO	VC TALIANSKO	VC KATALÁNSKA	VC HOLANDSKO	VC NEMECKA	VC INDIANAPOLIS	VC ČESKEJ REPUBLIKY	VC VEĽKEJ BRITÁNIE	VC SAN MARINA	VC ARAGONU	VC JAPONSKA	VC AUSTRÁLIA	VC MALAJZIA	VC VALENCIE	CELKOVO BODY
1. KENT	3	1	1	1	4	2	1	3	1	21	7	1	6	-	6	-	7	9	260
2. OLIVEIRA	16	-	4	2	8	1	5	1	-	15	8	13	2	1	2	1	1	1	254
3. BASTIANINI	2	4	9	9	2	5	2	6	3	6	2	-	1	-	7	-	8	5	207
5. FENATI	-	8	8	6	1	3	8	5	4	4	6	12	4	3	28	6	5	-	176
6. ANTONELLI	8	23	-	-	5	6	4	9	5	7	1	3	3	6	1	17	4	-	174
4. B.BINDER	10	5	5	3	-	10	9	7	7	8	3	-	5	-	17	3	2	4	159
7. NAVARRO	12	-	-	8	-	7	6	4	6	9	5	-	-	2	3	4	3	2	157
8. VAZQUEZ	4	3	2	5	-	-	3	-	2	-	4	9	-	4	10	2	-	-	155
9. I.VIÑALES	6	9	3	11	7	8	7	-	18	5	-	-	9	-	4	8	14	6	115

10.	QUARTARARO	7	2	6	4	-	-	14	2	-	11	-	4	-	-	-	-	-	-	92
11.	MCPHEE	5	6	15	10	17	20	-	10	17	2	10	6	19	17	9	-	10	7	92
12.	KORNFEIL	17	11	14	-	6	16	-	20	14	22	9	2	17	14	12	5	6	3	89
13.	MASBOU	1	16	-	15	-	9	18	-	8	32	-	11	7	8	-	9	9	15	78
14.	BAGNAIA	9	-	11	7	3	4	20	11	-	-	12	-	8	11	15	-	17	13	76
15.	OETTL	14	13	16	-	10	22	10	15	11	3	15	16	10	5	23	7	15	10	73
16.	LOI	-	25	12	13	13	14	19	13	16	1	18	5	12	15	-	-	19	20	56
17.	MARTIN	15	-	22	14	-	17	11	18	12	10	11	-	15	7	11	15	12	14	45
18.	HANIKA	13	10	7	22	20	28	-	8	13	12	26	-	21	-	8	14	-	-	43

BIATLON

18.3. – 10 KM, 19.3. – 12,5 KM STÍHACÍ ZÁVOD, 20.3. – 15 KM HROMADNÝ ŠTART – KHANTY-MANSIYSK (RUS)

BIATLON MUŽI PORADIE SP			BODY CELKOM	POKLJUKA (SLO) 20.12. HROMADNÝ 15KM	RUHPOLDING (GER) 8.1. 10KM	RUHPOLDING (GER) 9.1. STÍHACÍ 12,5KM	RUHPOLDING (GER) 10.1. HROMADNÝ 15KM	RUHPOLDING (GER) 13.1. 20KM	RUHPOLDING (GER) 16.1. HROMADNÝ 15KM	ANTHOLZ-ANTERSELVA (ITA) 22.1. 10KM	ANTHOLZ-ANTERSELVA (ITA) 23.1. STÍHACÍ 12,5KM	CANMORE (CAN) 4.2. 10KM	CANMORE (CAN) 6.2. HROMADNÝ 15KM	PRESQUE ISLE (USA) 11.2. 10KM	PRESQUE ISLE (USA) 12.2. STÍHACÍ 12,5KM	MS OSLO (NOR) 5.3. 10KM	MS OSLO (NOR) 6.3. STÍHACÍ 12,5KM	MS OSLO (NOR) 10.3. 20KM	MS OSLO (NOR) 13.3. HROMADNÝ 15KM
1.	FOURCADE M.	FRA	1151	7.	4.	2.	1.	1.	2.	28.	4.	1.	6.	3.	1.	1.	1.	1.	2.
2.	SHIPULIN A.	RUS	785	11.	28.	24.	15.	3.	4.	5.	1.	2.	17.	2.	3.	45.	9.	14.	9.
3.	BOE J.T.	NOR	730	8.	1.	7.	10.	16.	12.	8.	3.	X	X	1.	2.	4.	4.	4.	1.
4.	EDER S.	AUT	681	X	6.	1.	21.	2.	9.	6.	6.	6.	14.	11.	4.	27.	16.	3.	11.
5.	BOE T.	NOR	673	18.	2.	4.	3.	11.	11.	3.	8.	X	X	8.	19.	54.	31.	22.	6.
6.	SCHEMPP S.	GER	655	4.	DNS	X	X	DNS	6.	1.	2.	3.	21.	DNS	X	8.	18.	16.	19.
7.	GARANICHEV E.	RUS	620	14.	40.	9.	7.	6.	3.	18.	10.	10.	15.	X	X	6.	11.	8.	23.
8.	SVENDSEN E.H.	NOR	595	2.	3.	5.	13.	29.	10.	27.	12.	X	X	X	X	17.	3.	32.	28.
9.	BJOERNDALEN O.E.	NOR	577	3.	X	X	12.	44.	30.	23.	30.	X	X	X	X	2.	2.	17.	3.
10.	FILLON MAILLET Q.	FRA	559	10.	31.	19.	8.	28.	13.	56.	DNS	45.	3.	33.	DNF	16.	10.	19.	20.
11.	DOLL B.	GER	528	25.	61.	X	11.	8.	19.	11.	23.	28.	2.	12.	12.	33.	39.	13.	18.
12.	LANDERTINGER D.	AUT	523	17.	7.	11.	23.	24.	23.	13.	9.	5.	4.	X	X	9.	14.	2.	15.
13.	PEIFFER A.	GER	509	13.	11.	28.	5.	62.	29.	9.	5.	11.	8.	9.	DNF	7.	13.	X	5.
14.	LESSER E.	GER	465	16.	16.	34.	X	17.	1.	34.	18.	12.	28.	4.	13.	19.	7.	7.	14.
15.	BIRNBACHER A.	GER	421	5.	9.	15.	14.	15.	22.	41.	14.	X	X	23.	15.	X	X	9.	X
19.	ŠLESINGR M.	CZE	364	X	8.	3.	17.	33.	X	37.	32.	14.	30.	14.	6.	15.	12.	20.	17.
21.	KRČMÁŘ M.	CZE	358	X	12.	21.	27.	10.	5.	21.	13.	37.	25.	29.	28.	24.	22.	5.	22.
23.	MORAVEC O.	CZE	341	29.	13.	8.	2.	4.	7.	54.	46.	51.	9.	DNS	X	59.	DNS	35.	X
55.	SOUKUP J.	CZE	69	X	96.	X	X	93.	X	30.	38.	X	X	X	X	60.	41.	23.	X
74.	KRUPČÍK T.	CZE	22	X	54.	49.	X	53.	X	38.	25.	49.	X	69.	X	X	X	X	X

17.3. – 7,5 KM, 19.3. – 10 KM STÍHACÍ ZÁVOD, 20.3. - 12,5 KM HROMADNÝ ŠTART – KHANTY-MANSIYSK (RUS)

BIATLON ŽENY PORADIE SP			BODY CELKOM	POKLJUKA (SLO) 20.12. HROMADNÝ 12,5KM	RUHPOLDING (GER) 8.1. 7,5KM	RUHPOLDING (GER) 9.1. STÍHACÍ 10KM	RUHPOLDING (GER) 10.1. HROMADNÝ 12,5KM	RUHPOLDING (GER) 14.1. 15KM	RUHPOLDING (GER) 16.1. HROMADNÝ 12,5KM	ANTHOLZ-ANTERSELVA (ITA) 21.1. 7,5KM	ANTHOLZ-ANTERSELVA (ITA) 23.1. STÍHACÍ 10KM	CANMORE (CAN) 5.2. 7,5KM	CANMORE (CAN) 6.2. HROMADNÝ 12,5KM	PRESQUE ISLE (USA) 11.2. 7,5KM	PRESQUE ISLE (USA) 12.2. STÍHACÍ 10KM	MS OSLO (NOR) 5.3. 7,5KM	MS OSLO (NOR) 6.3. STÍHACÍ 10KM	MS OSLO (NOR) 9.3. 15KM	MS OSLO (NOR) 13.3. HROMADNÝ 12,5KM
1.	SOUKALOVÁ G.	CZE	1039	2.	2.	2.	7.	3.	1.	9.	7.	7.	3.	1.	1.	4.	11.	5.	4.
2.	DORIN HABERT M.	FRA	970	7.	12.	5.	2.	6.	9.	6.	26.	29.	2.	4.	3.	2.	3.	1.	1.
3.	WIERER D.	ITA	889	20.	6.	3.	25.	1.	8.	2.	3.	3.	1.	7.	9.	5.	2.	8.	20.
4.	MAKARAINEN K.	FIN	785	1.	3.	13.	13.	2.	X	18.	21.	10.	4.	5.	2.	9.	7.	19.	3.
5.	DAHLMEIER L.	GER	756	11.	4.	1.	1.	9.	3.	X	X	16.	7.	X	X	3.	1.	3.	2.
6.	HILDEBRAND F.	GER	735	17.	1.	9.	17.	4.	2.	19.	27.	43.	5.	X	X	10.	4.	6.	14.
7.	VÍTKOVÁ V.	CZE	703	4.	9.	7.	9.	14.	28.	8.	13.	15.	18.	10.	6.	7.	8.	4.	6.
8.	PIDHRUSHNA O.	UKR	682	6.	7.	10.	5.	16.	15.	5.	14.	1.	10.	14.	7.	16.	5.	DNF	18.
9.	BESCOND A.	FRA	602	19.	21.	33.	4.	20.	20.	4.	10.	24.	6.	8.	18.	12.	12.	2.	5.
10.	ECKHOFF T.	NOR	544	12.	17.	4.	3.	21.	4.	20.	4.	X	X	X	X	1.	17.	43.	24.
11.	GUZIK K.	POL	522	21.	24.	30.	22.	11.	11.	26.	5.	2.	24.	3.	4.	60.	DNS	7.	19.
12.	PODCHUFAROVA O.	RUS	458	3.	5.	11.	18.	10.	12.	1.	8.	31.	X	16.	DNS	65.	X	X	X
13.	DUNKLEE S.	USA	457	22.	11.	15.	6.	50.	22.	37.	17.	35.	30.	2.	5.	8.	10.	18.	11.
14.	PREUSS F.	GER	455	10.	X	X	X	X	X	X	X	6.	11.	36.	14.	14.	6.	X	8.
15.	DZHIMA Y.	UKR	447	18.	8.	8.	11.	29.	7.	15.	DNS	83.	X	41.	44.	31.	9.	22.	25.
16.	GWIZDON M.	POL	427	27.	26.	26.	8.	31.	14.	12.	28.	18.	26.	17.	15.	55.	30.	12.	23.
25.	PUSKARČÍKOVÁ E.	CZE	292	13.	20.	18.	16.	49.	23.	27.	23.	52.	12.	25.	37.	X	X	X	X
32.	CHARVÁTOVÁ L.	CZE	213	28.	42.	20.	27.	80.	X	51.	48.	DQ	X	19.	25.	33.	18.	45.	X
77.	LANDOVÁ J.	CZE	22	X	59.	55.	X	81.	X	X	X	X	X	X	X	X	X	X	X
90.	JISLOVÁ J.	CZE	7	X	X	X	X	X	X	55.	56.	34.	X	63.	X	41.	48.	X	X

SKOKY NA LYŽIACH

SKOKY NA LYŽIACH PORADIE SP			BODY CELKOM	WILLINGEN (GER) 10.1.	MS TAUPLITZ/BAD MITTERNDORF (AUT) 15.-16.1. LETY	ZAKOPANE (POL) 24.1.	SAPPORO (JPN) 30.1.	SAPPORO (JPN) 31.1.	TRONDHEIM (NOR) 10.2.	VIKERSUND (NOR) 12.2. LETY	VIKERSUND (NOR) 13.2. LETY	VIKERSUND (NOR) 14.2. LETY	LAHTI (FIN) 19.2.	LAHTI (FIN) 21.2. STREDNÝ MOSTÍK	KUOPIO (FIN) 23.2.	ALMATY (KAZ) 27.2.	ALMATY (KAZ) 28.2.	WISLA (POL) 4.3.	TITISEE-NEUSTADT (GER) 12.3.
1.	PREVC P.	SLO	2023	1.	1.	3.	1.	6.	1.	4.	1.	1.	5.	9.	4.	1.	1.	5.	2.
2.	FREUND S.	GER	1364	3.	6.	X	10.	4.	10.	10.	5.	4.	3.	5.	8.	3.	2.	6.	5.
3.	GANGNES K.	NOR	1213	2.	2.	3.	5.	2.	2.	4.	29.	20.	8.	2.	4.	6.	4.	22.	18.
4.	HAYBOECK M.	AUT	1175	37.	11.	2.	X	X	4.	6.	8.	9.	1.	1.	1.	2.	5.	8.	41.
5.	FORFANG J.A.	NOR	1040	9.	4.	5.	19.	2.	18.	8.	2.	7.	6.	10.	5.	X	X	4.	1.
6.	KRAFT S.	AUT	932	4.	3.	1.	X	X	2.	5.	6.	2.	11.	8.	3.	11.	4.	21.	22.
7.	TANDE D.A.	NOR	909	6.	18.	11.	35.	9.	7.	9.	9.	5.	2.	7.	2.	4.	3.	7.	8.
8.	KASAI N.	JPN	783	X	5.	X	4.	3.	3.	3.	7.	10.	7.	16.	14.	10.	7.	3.	12.
9.	FREITAG R.	GER	625	29.	8.	6.	30.	5.	20.	12.	15.	17.	12.	29.	9.	25.	6.	9.	19.
10.	KOUDELKA R.	CZE	599	10.	20.	9.	7.	18.	32.	46.	20.	37.	9.	4.	20.	9.	12.	1.	17.
11.	FANNEMEL A.	NOR	586	7.	7.	15.	21.	1.	34.	11.	17.	8.	8.	32.	28.	13.	17.	11.	6.
12.	STJERNEN A.	NOR	552	8.	X	14.	22.	23.	12.	7.	10.	3.	17.	35.	12.	24.	13.	12.	9.
13.	PREVC D.	SLO	486	38.	X	9.	2.	10.	29.	X	X	X	29.	15.	X	X	X	26.	4.
14.	AMMANN S.	SUI	433	24.	16.	13.	13.	12.	25.	15.	14.	13.	16.	17.	19.	22.	16.	28.	7.
15.	ITO D.	JPN	411	X	X	X	5.	7.	5.	19.	13.	21.	10.	20.	22.	19.	14.	17.	18.
30.	JANDA J.	CZE	164	12.	X	29.	X	X	22.	X	X	X	24.	14.	X	34.	36.	43.	X
33.	MATURA J.	CZE	114	11.	22.	26.	X	44.	14.	31.	X	37.	36.	X	23.	43.	23.	27.	15.
36.	HLAVA L.	CZE	82	35.	24.	X	X	24.	X	X	X	X	38.	21.	35.	36.	34.	29.	31.
64.	KOŽÍŠEK Č.	CZE	7	X	X	30.	X	X	42.	27.	X	29.	X	X	X	X	X	X	X
70.	VANČURA T.	CZE	3	X	23.	X	37.	28.	X	33.	X	31.	X	X	X	X	X	X	X

LETY NA LYŽIACH

19.3. – TÍMY – PLANICA (SLO)

SKOKY NA LYŽIACH TÍMY MUŽI PORADIE SP			BODY CELKOM	KLINGENTHAL (GER) 21.11.	WILLINGEN (GER) 9.1.	TAUPLITZ/BAD MITTERNDORF (AUT) 17.1. LETY	ZAKOPANE (POL) 23.1.	OSLO (NOR) 6.2.	KUOPIO (FIN) 22.2.
1.	NÓRSKO		4732	9.	2.	1.	1.	2.	1.
2.	SLOVINSKO		3407	2.	4.	4.	5.	1.	5.
3.	NEMECKO		3336	1.	1.	2.	4.	4.	2.
4.	RAKÚSKO		2692	3.	3.	3.	2.	5.	4.
5.	JAPONSKO		1694	4.	X	X	8.	3.	3.
6.	POĽSKO		1005	6.	6.	5.	3.	6.	6.
7.	ČESKO		969	5.	5.	6.	6.	7.	7.
8.	ŠVAJČIARSKO		496	7.	8.	X	7.	9.	X
9.	FRANCÚZSKO		207	X	X	X	X	X	X
10.	RUSKO		59	10.	9.	8.	9.	8.	X
11.	FINSKO		56	8.	7.	7.	X	X	8.
12.	KANADA		25	X	X	X	X	X	X
13.	TALIANSKO		11	11.	X	X	X	X	X

14.	BULHARSKO		6	X	X	X	X	X	X
15.	USA		1	X	X	X	X	X	X
	KAZACHSTAN		0	X	X	X	10.	X	X
	KOREA		0	X	X	X	X	X	9.

18.3., 20.3. – PLANICA (SLO)

LETY NA LYŽIACH PORADIE SP			BODY CELKOM	MS TAUPLITZ/BAD MITTERNDORF (AUT) 15.-16.1.	VIKERSUND (NOR) 12.2.	VIKERSUND (NOR) 13.2.	VIKERSUND (NOR) 14.2.
1.	PREVC P.	SLO	250	1.	4.	1.	1.
2.	GANGNES K.	NOR	170	2.	2.	4.	6.
3.	KRAFT S.	AUT	165	3.	5.	6.	2.
4.	KRANJEC R.	SLO	160	10.	1.	3.	35.
5.	FORFANG J.A.	NOR	148	4.	8.	2.	7.
6.	KASAI N.	JPN	122	5.	3.	7.	10.
6.	STJERNEN A.	NOR	122	X	7.	10.	3.
8.	FREUND S.	GER	121	6.	10.	5.	4.
9.	TANDE D.A.	NOR	103	18.	9.	9.	5.
10.	HAYBOECK M.	AUT	101	11.	6.	8.	9.
11.	FANNEMEL A.	NOR	70	7.	11.	17.	8.
12.	TEPES J.	SLO	60	9.	13.	12.	14.
13.	AMMANN S.	SUI	54	16.	15.	14.	13.
13.	HAUER J.	NOR	54	X	16.	11.	16.
15.	FREITAG R.	GER	52	8.	12.	15.	17.
16.	ITO D.	JPN	42	X	19.	13.	21.
17.	POPPINGER M.	AUT	40	17.	17.	16.	20.
18.	TAKEUCHI T.	JPN	37	X	39.	18.	11.
30.	KOUDELKA R.	CZE	11	20.	46.	20.	37.
33.	KOŽÍŠEK Č.	CZE	6	X	27.	X	29.

ALPSKÉ LYŽOVANIE

ZJAZD MUŽI 16.3. – ST. MORITZ (SUI)

ZJAZD MUŽI PORADIE SP			BODY CELKOM	LAKE LOUISE (CAN) 28.11.	BEAVER CREEK (USA) 4.12.	VAL GARDENA (ITA) 19.12.	SANTA CATERINA (ITA) 29.12.	WENGEN (SUI) 16.1.	KITZBUEHEL (AUT) 23.1.	GA-PA (GER) 30.1.	JEONGSEON (KOR) 6.2.	CHAMONIX (FRA) 20.2.	KVITFJELL (NOR) 12.3.	ST. MORITZ (SUI) 16.3.
1.	SVINDAL A.L.	NOR	436	1.	1.	1.	7.	1.	DNF	X	X	X	X	
2.	FILL P.	ITA	436	2.	8.	4.	DNF	9.	1.	11.	4.	5.	10.	
3.	PARIS D.	ITA	432	7.	20.	13.	36.	4.	16.	13.	2.	1.	1.	
4.	JANSRUD K.	NOR	382	9.	2.	3.	27.	12.	14.	17.	1.	21.	5.	
5.	THEAUX A.	FRA	370	11.	10.	25.	1.	7.	8.	5.	8.	6.	9.	
6.	FAYED G.	FRA	323	4.	3.	2.	9.	22.	21.	22.	10.	4.	X	
7.	FEUZ B.	SUI	314	X	X	X	X	11.	2.	3.	5.	3.	5.	
8.	NYMAN S.	USA	306	16.	15.	9.	26.	16.	DNF	10.	3.	2.	3.	
9.	JANKA C.	SUI	280	5.	5.	24.	12.	8.	3.	26.	7.	23.	13.	
10.	REICHELT H.	AUT	276	18.	4.	26.	2.	2.	DNF	DNF	12.	10.	32.	
11.	KILDE A.A.	NOR	247	15.	16.	DNF	DNF	15.	6.	1.	DNF	11.	7.	
12.	INNERHOFER C.	ITA	231	12.	7.	40.	4.	5.	19.	4.	21.	30.	26.	
13.	GANONG T.	USA	210	3.	12.	13.	17.	42.	18.	6.	22.	X	8.	
14.	CLAREY J.	FRA	190	13.	22.	11.	16.	23.	4.	DNF	15.	12.	10.	
15.	GUAY E.	CAN	187	10.	11.	5.	X	14.	11.	DNF	28.	8.	16.	
16.	BAUMANN R.	AUT	177	19.	34.	16.	5.	17.	12.	16.	9.	20.	17.	
17.	POISSON D.	FRA	173	27.	42.	50.	3.	6.	9.	15.	17.	28.	24.	
18.	KLINE B.	SLO	161	24.	27.	37.	22.	24.	23.	2.	11.	17.	23.	
19.	KRIECHMAYR V.	AUT	153	30.	14.	7.	6.	18.	7.	41.	29.	26.	29.	
20.	WEIBRECHT A.	USA	149	24.	5.	17.	DNF	21.	13.	17.	16.	18.	20.	

SLALOM MUŽI 20.3. – ST. MORITZ (SUI)

SLALOM MUŽI PORADIE SP			BODY CELKOM	VAL D'ISERE (FRA) 13.12.	MADONNA DI CAMPIGLIO (ITA) 22.12.	SANTA CATERINA (ITA) 6.1.	ADELBODEN (SUI) 10.1.	WENGEN (SUI) 17.1.	KITZBUEHEL (AUT) 24.1.	SCHLADMING (AUT) 26.1.	YUZAWA NAEBA (JPN) 14.2.	STOCKHOLM (SWE) 23.2.	KRANJSKA GORA (SLO) 6.3.	ST. MORITZ (SUI) 20.3.
1.	KRISTOFFERSEN H.	NOR	811	1.	1.	2.	1.	1.	1.	1.	7.	9.	2.	
2.	HIRSCHER M.	AUT	700	2.	2.	1.	2.	DNF	2.	2.	DNF	1.	1.	
3.	NEUREUTHER F.	GER	363	3.	DNF	4.	8.	5.	7.	DNF	1.	5.	DNF	
4.	GROSS S.	ITA	345	DNF	17.	12.	5.	3.	13.	6.	11.	3.	3.	
5.	DOPFER F.	GER	339	DNF	6.	4.	9.	DNQ	3.	5.	4.	9.	4.	
6.	KHOROSHILOV A.	RUS	326	8.	12.	3.	3.	DNF	DNF	3.	14.	4.	11.	
7.	MYHRER A.	SWE	267	DNF	10.	DNF	DNF	7.	15.	DNF	2.	2.	9.	
8.	SCHWARZ M.	AUT	233	18.	3.	DNF	23.	14.	9.	DNQ	3.	X	5.	
9.	LIZEROUX J.	FRA	222	5.	16.	7.	11.	DNF	17.	12.	10.	5.	DNF	
10.	THALER P.	ITA	211	6.	13.	14.	19.	15.	5.	8.	18.	9.	DNF	
11.	PINTURAULT A.	FRA	198	DNF	26.	8.	4.	6.	DNF	15.	DNF	9.	6.	
12.	CHODOUNSKY D.	USA	185	4.	9.	DNF	20.	20.	11.	11.	DNQ	X	7.	
13.	HARGIN M.	SWE	179	10.	DNF	21.	DQ	13.	4.	DNF	12.	9.	7.	
14.	YULE D.	SUI	177	9.	11.	6.	13.	DNF	DNF	13.	9.	X	16.	
15.	FOSS-SOLEVAAG S.	NOR	174	DNF	DNF	10.	12.	9.	DNF	7.	7.	9.	21.	
16.	MUFFAT-JEANDET V.	FRA	162	11.	14.	11.	16.	10.	DNF	24.	16.	5.	DNQ	
17.	DIGRUBER M.	AUT	161	15.	20.	9.	25.	21.	DNF	10.	5.	X	14.	
18.	RAZZOLI G.	ITA	156	DQ	4.	DQ	10.	2.	DNF	X	X	X	X	
19.	GRANGE J.-B.	FRA	156	DQ	7.	18.	DNF	7.	12.	14.	20.	X	13.	
20.	MOELGG M.	ITA	135	7.	8.	DNF	DNF	DNF	10.	DQ	DNF	9.	10.	

OBROVSKÝ SLALOM MUŽI 19.3. – ST. MORITZ (SUI)

OBROVSKÝ SLALOM MUŽI PORADIE SP			BODY CELKOM	SOELDEN (AUT) 25.10.	BEAVER CREEK (USA) 6.12.	VAL D'ISERE (FRA) 12.12.	ALTA BADIA (ITA) 20.12.	ALTA BADIA (ITA) 21.12.	YUZAWA NAEBA (JPN) 13.2.	HINTERSTODER (AUT) 26.2.	HINTERSTODER (AUT) 28.2.	KRANJSKA GORA (SLO) 4.3.	KRANJSKA GORA (SLO) 5.3.
1.	HIRSCHER M.	AUT	721	3.	1.	1.	1.	28.	6.	2.	2.	3.	1.
2.	PINTURAULT A.	FRA	610	5.	DNF	X	6.	5.	1.	1.	1.	1.	2.
3.	KRISTOFFERSEN H.	NOR	461	6.	3.	DNF	2.	22.	4.	4.	3.	4.	3.
4.	MUFFAT-JEANDET V.	FRA	373	10.	2.	3.	3.	10.	5.	DQ	13.	8.	11.
5.	FAIVRE M.	FRA	363	9.	7.	10.	5.	8.	2.	DNF	4.	5.	13.
6.	NEUREUTHER F.	GER	354	6.	5.	2.	8.	19.	15.	6.	6.	DNF	4.
7.	SCHOERGHOFER P.	AUT	282	14.	9.	23.	9.	17.	12.	14.	11.	2.	6.
8.	FANARA T.	FRA	274	2.	DNF	DNF	18.	30.	18.	3.	5.	15.	5.
9.	LUITZ S.	GER	235	18.	23.	7.	10.	20.	21.	5.	9.	10.	9.
10.	EISATH F.	ITA	199	11.	6.	17.	13.	31.	10.	23.	8.	13.	17.
11.	NANI R.	ITA	193	4.	DNF	8.	11.	16.	9.	8.	DNF	DNQ	20.
12.	FELLER M.	AUT	181	DNQ	X	4.	30.	14.	22.	16.	19.	6.	7.
13.	HAUGEN L.K.	NOR	181	28.	12.	16.	23.	13.	20.	12.	12.	7.	12.
14.	MYHRER A.	SWE	176	20.	4.	24.	DNQ	3.	23.	10.	17.	DNQ	DNQ
15.	MURISIER J.	SUI	162	15.	24.	11.	14.	25.	11.	18.	DNQ	10.	10.
16.	LIGETY T.	USA	157	1.	DNF	DNQ	4.	24.	X	X	X	X	X
17.	TONETTI R.	ITA	151	DNQ	8.	22.	24.	15.	14.	17.	10.	16.	19.
18.	BLARDONE M.	ITA	148	DNQ	19.	DNQ	22.	6.	3.	26.	22.	DNF	18.
19.	DOPFER F.	GER	144	20.	17.	14.	17.	27.	7.	19.	21.	22.	15.
36.	KRÝZL K.	CZE	43	DNQ	28.	20.	DNQ	X	19.	DNQ	DNQ	25.	21.

SUPER-G MUŽI 17.3. – ST. MORITZ (SUI)

SUPER-G MUŽI PORADIE SP			BODY CELKOM	LAKE LOUISE (CAN) 29.11.	BEAVER CREEK (USA) 5.12.	VAL GARDENA (ITA) 18.12.	KITZBUEHEL (AUT) 22.1.	JEONGSEON (KOR) 7.2.	HINTERSTODER (AUT) 27.2.	KVITFJELL (NOR) 13.3.
1.	KILDE A.A.	NOR	335	10.	7.	3.	18.	4.	1.	4.
2.	SVINDAL A.L.	NOR	310	1.	21.	1.	1.	X	X	X
3.	KRIECHMAYR V.	AUT	298	8.	10.	10.	11.	3.	4.	2.
4.	JANSRUD K.	NOR	295	7.	55.	2.	4.	DNF	9.	1.
5.	WEIBRECHT A.	USA	244	26.	3.	5.	2.	DNF	22.	5.
6.	JANKA C.	SUI	243	DNF	8.	30.	9.	1.	5.	7.
7.	PARIS D.	ITA	212	6.	13.	8.	5.	DNF	16.	3.
8.	HIRSCHER M.	AUT	204	X	1.	X	23.	7.	3.	X
9.	THEAUX A.	FRA	198	9.	4.	6.	DNF	16.	6.	11.
10.	FILL P.	ITA	190	3.	26.	23.	6.	5.	DNF	8.
11.	REICHELT H.	AUT	174	11.	16.	20.	3.	9.	16.	13.
12.	INNERHOFER C.	ITA	164	23.	14.	21.	21.	2.	12.	15.
13.	CASSE M.	ITA	157	15.	4.	26.	7.	13.	13.	21.

14.	KLINE B.	SLO	143	14.	38.	DNF	15.	11.	2.	26.
15.	BAUMANN R.	AUT	138	12.	20.	18.	8.	6.	23.	19.
16.	MAYER M.	AUT	130	2.	54.	4.	X	X	X	X
17.	SANDER A.	GER	124	30.	22.	14.	10.	10.	14.	10.
18.	GANONG T.	USA	120	4.	6.	19.	DNF	X	X	14.
19.	GUAY E.	CAN	117	13.	9.	12.	DNF	17.	DNS	8.
58.	KRYZL K.	CZE	2	X	29.	X	61.	X	X	X

MUŽI PORADIE SP			
1.	HIRSCHER MARCEL	AUT	1625
2.	KRISTOFFERSEN HENRIK	NOR	1272
3.	PINTURAULT ALEXIS	FRA	1080
4.	JANSRUD KJETIL	NOR	1013
5.	SVINDAL AKSEL LUND	NOR	916
6.	PARIS DOMINIK	ITA	805
7.	NEUREUTHER FELIX	GER	717
8.	JANKA CARLO	SUI	689
9.	MUFFAT-JEANDET VICTOR	FRA	677
10.	FILL PETER	ITA	674
11.	THEAUX ADRIEN	FRA	664
12.	KILDE ALEKSANDER AAMODT	NOR	652
13.	KRIECHMAYR VINCENT	AUT	526
14.	DOPFER FRITZ	GER	483
15.	REICHELT HANNES	AUT	465
16.	MYHRER ANDRE	SWE	443
17.	INNERHOFER CHRISTOF	ITA	413
18.	BAUMANN ROMED	AUT	403
19.	FEUZ BEAT	SUI	396
100.	KRYZL KRYŠTOF	CZE	57

SLALOM ŽENY 19.3. – ST. MORITZ (SUI)

SLALOM ŽENY PORADIE SP			BODY CELKOM	ASPEN (USA) 28.11.	ASPEN (USA) 29.11.	ARE (SWE) 13.12.	LIENZ AUT) 29.12.	SANTA CATERINA (ITA) 5.1.	FLACHAU (AUT) 12.1.	FLACHAU (AUT) 15.1.	CRANS MONTANA (SUI) 15.2.	STOCKHOLM (SWE) 23.2.	JASNÁ (SVK) 6.3.	ST. MORITZ (SUI) 19.3.
1.	HANSDOTTER F.	SWE	651	3.	2.	2.	1.	5.	3.	2.	6.	2.	10.	
2.	VELEZ ZUZULOVÁ V.	SVK	546	2.	DNF	6.	6.	3.	1.	1.	10.	5.	3.	
3.	HOLDENER W.	SUI	511	7.	20.	5.	2.	6.	4.	6.	9.	1.	2.	
4.	STRACHOVÁ Š.	CZE	464	4.	3.	7.	5.	2.	2.	5.	7.	X	8.	
5.	SHIFFRIN M.	USA	400	1.	1.	X	X	X	X	X	1.	X	1.	
6.	VLHOVÁ P.	SVK	389	11.	7.	1.	3.	DNF	6.	3.	DNF	5.	9.	
7.	NOENS N.	FRA	382	6.	14.	9.	12.	10.	8.	4.	2.	5.	5.	
8.	LOESETH N.	NOR	373	17.	8.	3.	DNF	1.	5.	7.	DNF	4.	7.	
9.	PIETILAE-HOLMNER M.	SWE	252	5.	12.	10.	11.	8.	21.	20.	DNF	3.	12.	
10.	GAGNON M.-M.	CAN	245	8.	15.	DNF	10.	7.	DNF	13.	3.	9.	6.	
11.	KIRCHGASSER M.	AUT	235	DNF	6.	4.	DNF	4.	DNF	14.	19.	9.	4.	
12.	THALMANN C.	AUT	232	DNF	5.	12.	4.	12.	DNQ	9.	11.	5.	DNF	
13.	GISIN M.	SUI	165	13.	13.	15.	7.	DNF	10.	8.	DNF	9.	DNF	
14.	STIEGLER R.	USA	162	15.	10.	18.	15.	14.	15.	28.	8.	9.	24.	
15.	BARTHET A.-S.	FRA	125	DNQ	10.	DNF	16.	9.	12.	17.	21.	X	22.	
16.	CURTONI I.	ITA	122	18.	DNF	21.	8.	DNF	9.	18.	22.	X	15.	
17.	SWENN-LARSSON A.	SWE	121	21.	24.	DNF	20.	19.	7.	DNF	5.	X	DNF	
18.	SCHILD B.	AUT	120	DNF	DNF	DNQ	14.	21.	18.	22.	4.	X	13.	
19.	MIELZYNSKI E.	CAN	118	10.	4.	DNF	DNQ	13.	DNF	12.	DNF	X	DNQ	
50.	DUBOVSKÁ M.	CZE	10	DNQ	DNQ	X	DNQ	DNQ	DNQ	DNQ	26.	X	26.	

OBROVSKÝ SLALOM ŽENY 20.3. – ST. MORITZ (SUI)

OBROVSKÝ SLALOM ŽENY PORADIE SP			BODY CELKOM	SOELDEN (AUT) 24.10.	ASPEN (USA) 27.11.	ARE (SWE) 12.12.	COURCHEVEL (SUI) 20.12.	LIENZ AUT) 28.12.	FLACHAU (AUT) 17.1.	MARIBOR (SLO) 30.1.	JASNÁ (SVK) 7.3.	ST. MORITZ (SUI) 20.3.
1.	BREM E.-M.	AUT	542	8.	2.	2.	1.	4.	4.	4.	1.	
2.	REBENSBURG V.	GER	490	6.	7.	11.	4.	3.	1.	1.	2.	
3.	GUT L.	SUI	412	4.	1.	13.	2.	1.	19.	DNF	4.	
4.	BRIGNONE F.	ITA	385	1.	3.	3.	DNF	5.	3.	DNF	3.	
5.	WEIRATHER T.	LIE	301	3.	11.	17.	8.	2.	16.	3.	15.	
6.	LOESETH N.	NOR	268	18.	6.	5.	2.	12.	22.	5.	17.	
7.	DREV A.	SLO	251	DNF	22.	12.	7.	DNF	2.	2.	11.	
8.	WORLEY T.	FRA	188	5.	5.	4.	DNF	11.	21.	20.	28.	
9.	PIETILAE-HOLMNER M.	SWE	184	22.	19.	7.	5.	DNF	12.	6.	13.	
10.	HANSDOTTER F.	SWE	182	10.	9.	6.	9.	8.	DNQ	DNF	10.	
11.	MOELGG M.	ITA	170	12.	4.	14.	DNQ	DNF	7.	12.	12.	
12.	BASSINO M.	ITA	149	DNF	14.	9.	DNF	16.	18.	9.	5.	
13.	KIRCHGASSER M.	AUT	143	19.	DNF	16.	10.	6.	17.	7.	DNF	
14.	FANCHINI N.	ITA	131	11.	12.	DNF	DNF	18.	6.	8.	DNF	
15.	GAGNON M.-M.	CAN	129	25.	16.	DNF	14.	DNQ	10.	11.	6.	
16.	CURTONI I.	ITA	126	9.	DNF	23.	16.	9.	DNF	15.	9.	
17.	VONN L.	USA	120	X	DNF	1.	13.	DNF	DNF	DNF	X	
18.	BARIOZ T.	FRA	119	13.	DNF	10.	24.	16.	9.	21.	19.	
19.	BRUNNER S.	AUT	104	DNQ	20.	26.	20.	DNQ	5.	DNF	8.	
20.	SHIFFRIN M.	USA	98	2.	DNF	DNS	X	X	X	X	14.	

ZJAZD ŽENY 16.3. – ST. MORITZ (SUI)

ZJAZD ŽENY PORADIE SP			BODY CELKOM	LAKE LOUISE (CAN) 4.12.	LAKE LOUISE (CAN) 5.12.	VAL D'ISERE (FRA) 19.12.	ZAUCHENSEE (AUT) 9.1.	CORTINA D'AMPEZZO (ITA) 23.1.	GA-PA (GER) 6.2.	LA THUILE (ITA) 19.2.	LA THUILE (ITA) 20.2.	ST. MORITZ (SUI) 16.3.
1.	VONN L.	USA	580	1.	1.	DNF	1.	1.	1.	DNF	2.	
2.	YURKIW L.	CAN	407	12.	7.	3.	2.	2.	4.	9.	4.	
3.	HUETTER C.	AUT	387	2.	3.	4.	3.	12.	12.	2.	18.	
4.	SUTER F.	SUI	383	6.	2.	2.	X	18.	2.	4.	6.	
5.	GUT L.	SUI	374	6.	8.	1.	DNF	3.	14.	1.	11.	
6.	FANCHINI N.	ITA	300	8.	4.	X	14.	23.	8.	3.	1.	
7.	REBENSBURG V.	GER	264	11.	8.	14.	6.	8.	3.	8.	10.	
8.	ROSS L.	USA	208	19.	21.	10.	18.	19.	5.	5.	5.	
8.	SUTER C.	SUI	208	20.	6.	5.	12.	11.	10.	12.	14.	
8.	WEIRATHER T.	LIE	208	18.	13.	5.	DNF	4.	6.	6.	35.	
11.	KLING K.	SWE	189	13.	5.	18.	4.	7.	16.	DNF	21.	
11.	MIKLOS E.	HUN	189	22.	22.	9.	17.	6.	7.	13.	8.	
13.	COOK S.	USA	165	5.	11.	16.	8.	15.	17.	19.	24.	
14.	GOERGL E.	AUT	159	13.	27.	13.	9.	13.	13.	10.	13.	
15.	CURTONI E.	ITA	128	23.	12.	19.	20.	21.	DNF	7.	9.	
16.	SCHNARF J.	ITA	115	17.	DNF	34.	23.	5.	23.	11.	15.	
17.	SCHMIDHOFER N.	AUT	113	DNF	8.	7.	5.	X	X	X	X	
18.	PUCHNER M.	AUT	110	16.	14.	8.	DNF	9.	33.	15.	34.	
37.	LEDECKÁ E.	CZE	15	X	X	X	X	X	24.	36.	23.	
45.	KRÍŽOVÁ K.	CZE	7	31.	34.	36.	25.	38.	X	37.	30.	

SUPER-G ŽENY 12.3. – LENZERHEIDE (SUI)

SUPER-G ŽENY PORADIE SP			BODY CELKOM	LAKE LOUISE (CAN) 6.12.	ZAUCHENSEE (AUT) 10.1.	CORTINA D'AMPEZZO (ITA) 24.1.	GA-PA (GER) 7.2.	LA THUILE (ITA) 21.2.	SOLDEU-EL TARTER (AND) 27.2.	LENZERHEIDE (SUI) 12.3.
1.	VONN L.	USA	420	1.	1.	1.	3.	3.	DNF	X
2.	GUT L.	SUI	401	7.	2.	5.	1.	2.	16.	5.
3.	HUETTER C.	AUT	340	3.	3.	4.	5.	17.	20.	1.
4.	WEIRATHER T.	LIE	336	10.	21.	2.	4.	1.	13.	4.
5.	TIPPLER T.	AUT	254	2.	13.	DNF	21.	11.	3.	3.
6.	REBENSBURG V.	GER	253	6.	11.	3.	2.	DNF	7.	18.
7.	BRIGNONE F.	ITA	244	X	10.	9.	9.	6.	1.	13.
8.	ROSS L.	USA	205	12.	12.	14.	10.	9.	2.	23.
9.	SCHNARF J.	ITA	194	4.	9.	DNF	16.	13.	6.	6.
10.	KLING K.	SWE	165	DNF	8.	6.	6.	16.	9.	22.
11.	SUTER F.	SUI	159	20.	X	DNF	14.	4.	DNF	2.
12.	STUHEC I.	SLO	154	19.	13.	13.	13.	12.	11.	7.
13.	FANCHINI N.	ITA	153	9.	4.	15.	8.	DNF	19.	17.

14.	CURTONI E.	ITA	153	26.	17.	10.	11.	7.	10.	12.
15.	MARSAGLIA F.	ITA	145	11.	6.	DNF	18.	10.	15.	10.
16.	GOERGL E.	AUT	138	30.	5.	17.	7.	18.	31.	9.
17.	VENIER S.	AUT	132	23.	13.	10.	12.	21.	12.	11.
18.	MIRADOLI R.	FRA	116	32.	23.	25.	24.	5.	8.	14.
41.	LEDECKÁ E.	CZE	13	X	X	X	25.	24.	X	45.
52.	KRÍŽOVÁ K.	CZE	2	35.	43.	29.	X	38.	DNF	X

ŽENY PORADIE SP			
1.	GUT LARA	SUI	1362
2.	VONN LINDSEY	USA	1235
3.	REBENSBURG VIKTORIA	GER	1007
4.	WEIRATHER TINA	LIE	860
5.	HANSDOTTER FRIDA	SWE	833
6.	HOLDENER WENDY	SUI	767
7.	HUETTER CORNELIA	AUT	751
8.	BRIGNONE FEDERICA	ITA	715
9.	LOESETH NINA	NOR	641
10.	BREM EVA-MARIA	AUT	597
11.	FANCHINI NADIA	ITA	584
12.	SHIFFRIN MIKAELA	USA	548
13.	VELEZ ZUZULOVÁ VERONIKA	SVK	546
14.	SUTER FABIENNE	SUI	542
15.	KIRCHGASSER MICHAELA	AUT	535
19.	STRACHOVÁ ŠÁRKA	CZE	464
93.	LEDECKÁ ESTER	CZE	28
108.	DUBOVSKÁ MARTINA	CZE	10
109.	KŘÍŽOVÁ KLÁRA	CZE	9
125.	PAULATHOVÁ KATEŘINA	CZE	2